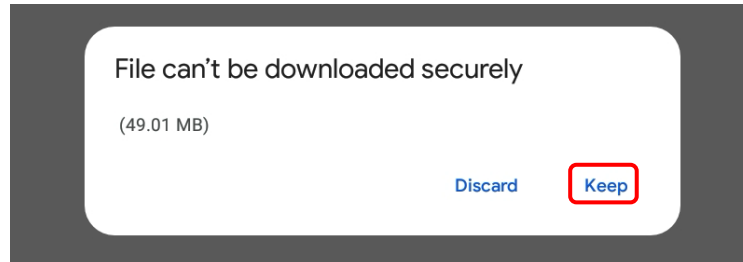
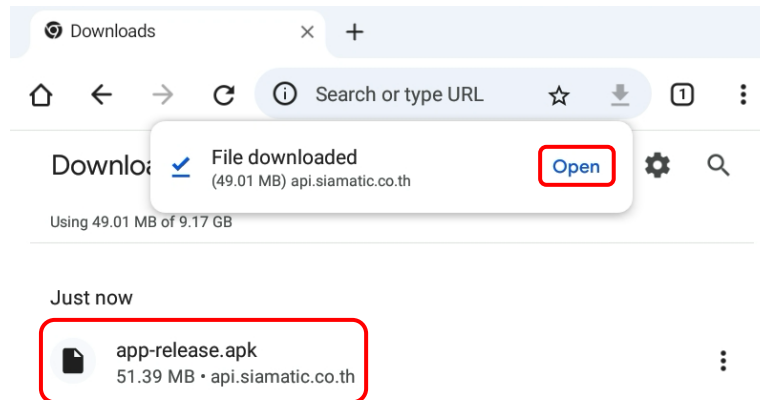


วิธีการโหลดไฟล์ APK

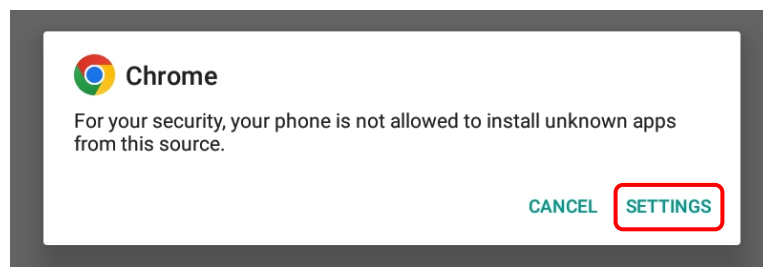
1. ทำการเข้า URL ด้านล่างผ่าน Web Browser ที่อุปกรณ์ Android ที่ต้องการลงโปรแกรม SMTrack+ <https://api.siamatic.co.th/etemp/media/app-release.apk>
2. เมื่อกดเข้า URL โปรแกรมจะแสดงหน้าต้องการดาวน์โหลดหรือไม่ ให้กด ตกลง



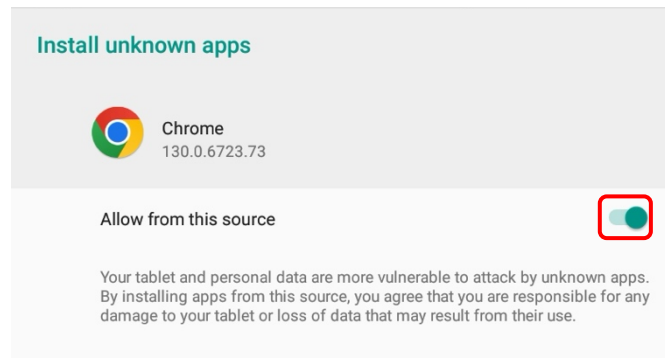
3. เมื่อทำการโหลดเสร็จสิ้นเป็นที่เรียบร้อยแล้ว ให้กดเปิดไฟล์ที่โหลดไว้ ด้วยการกดเลือก Open หรือ กด 2 ครั้งทีไฟล์ “app-release.apk”



4. เมื่อทำการเปิดไฟล์ ระบบจะแสดงหน้าดังนี้ ให้กดเข้าไปที่หน้า Setting เพื่อยืนยันการลงโปรแกรม APK ผ่าน Web Browser



5. ให้ทำการคลิก เพื่อให้อุปกรณ์ยอมรับในการลงโปรแกรม APK ผ่าน Web Browser



6. เริ่มทำการติดตั้งด้วยการ Click ที่ปุ่ม Install และ รอติดตั้ง ก่อนเข้าเปิดใช้โปรแกรม

