

Manual de Uso App Menjador

Indice

Indice	1
Desarrolladores	1
Nav-Bar	2
Buscador Avanzado	2
Plato	3
Visualizador de Ventas	4
Gráficas	4

Developers

.Alvaro Bernabey Izquierdo
.Carlos Sánchez
.Oscar Vilamitjana

Barra de navegación



Parte Derecha del Nav-Bar



Platos



Crear/Editar un Plato

Editar un plato:

Ingresa la URL de la imagen
Url Imagen

Ingresa el Nombre
Nombre del plato

El precio
Precio del plato

Selecciona el tipo de Plato

Selecciona los Alergenos

Realiza los cambios

Pre-Visualizador

Elimina el Producto

Visualizador de Ventas

Seleccione la Fecha para ver las Ordenes

12/03/2022  

Fecha: 12/3/2022
Hora: 14



Total: 14 €
Cliente: oscar

Fecha: 12/3/2022
Hora: 14



Total: 14 €
Cliente: oscar

Fecha: 12/3/2022
Hora: 14



Total: 14 €
Cliente: oscar

Fecha: 12/3/2022
Hora: 14



Total: 14 €
Cliente: oscar

Fecha: 12/3/2022
Hora: 14



Total: 14 €
Cliente: oscar

Fecha: 12/3/2022
Hora: 14




Total: 14 €
Cliente: oscar



Pedido


Arroz con Pollo: 10.5€ x 2 = 21
Patatas Bravas: 7.3€ x 2 = 14.6
Aceitunas: 2€ x 1 = 2





Pedido

Arroz con Pollo: 10.5€ x 2 = 21
Patatas Bravas: 7.3€ x 1 = 7.3 Pizza
Margarita: 11€ x 2 = 22 Pizza Sin
Gluten: 11€ x 1 = 11 Empanada JYQ:
2€ x 1 = 2 Pan con Alioli: 3€ x 2 = 6




Fecha: 12/3/2022
Hora: 14



Total: 14 €
Cliente: oscar

Cada card contiene las ventas de la fecha seleccionada, la hora individual de cada entrega, el total a pagar, un botón para ver el detalle de la venta y el nombre del usuario (es único para cada usuario).



Gráficas

Ventas




Por el momento solo tenemos 4 gráficas:
1 Todas las ventas y 3 que son las ventas pero separadas por categorías.