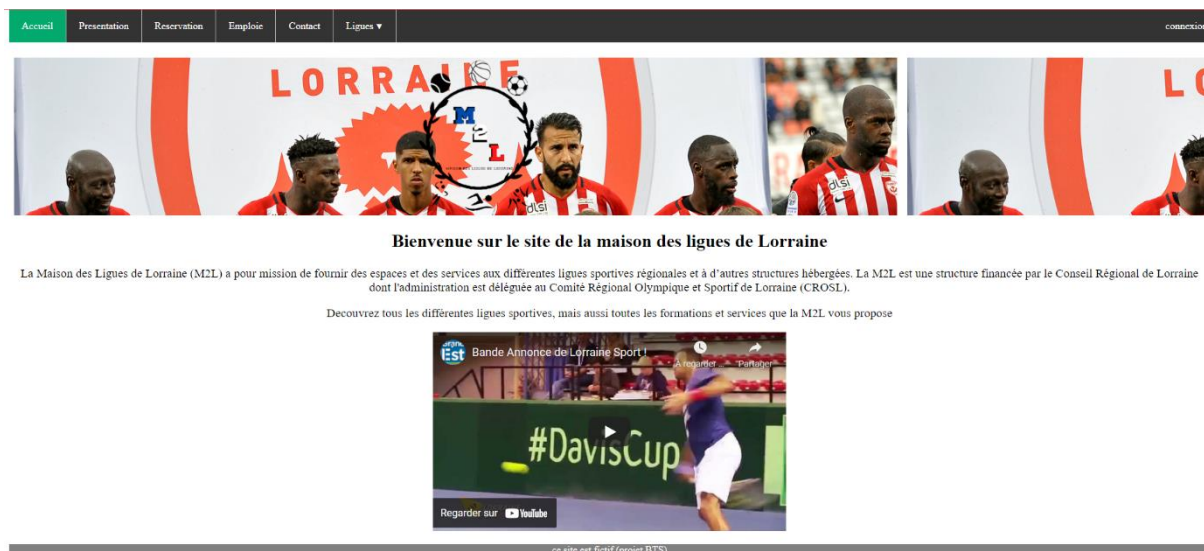


Notice d'utilisation du site web de la maison des ligues de Lorraine

- I- Navigation à l'intérieur du site**
- II- Accès à l'espace utilisateur**
 - a. Accès
 - b. Inscription
- III- Rubrique des offres d'emploi**
 - a. Accès à la rubrique emploi
- IV- Rubrique contact**
 - a. Accès à la rubrique
 - b. Formulaire à remplir

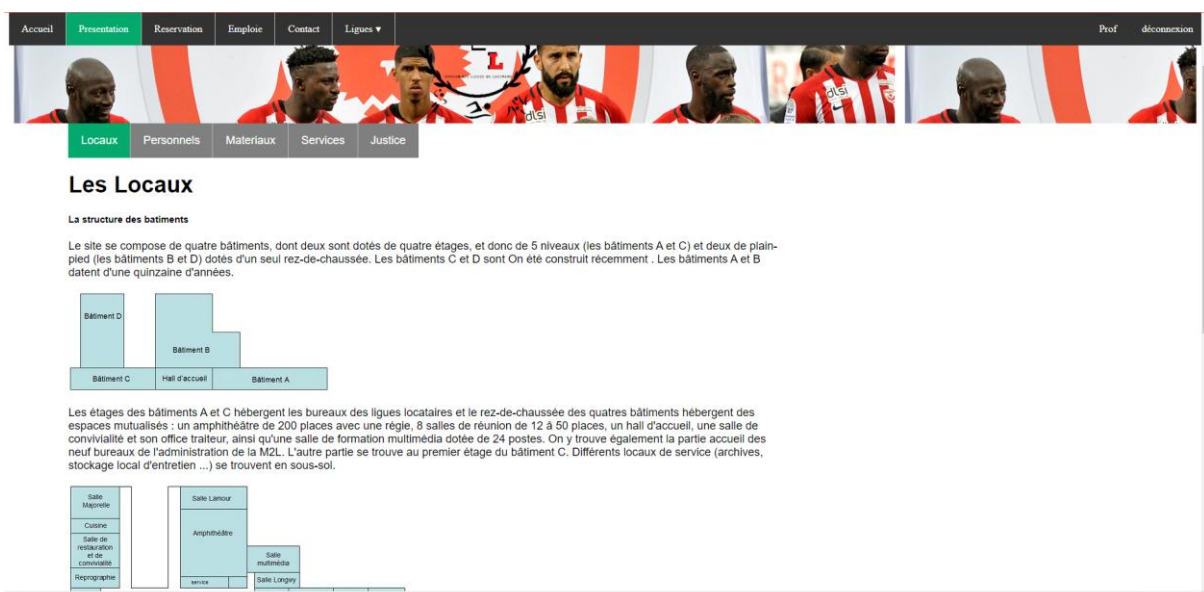
I- Navigation à l'intérieur du site

Le site s'ouvre sur la première page, l'**accueil**. Cette page contient une description rapide de la maison des ligues de Lorraine (M2L) ainsi que des bande annonces avec des liens externes YouTube.

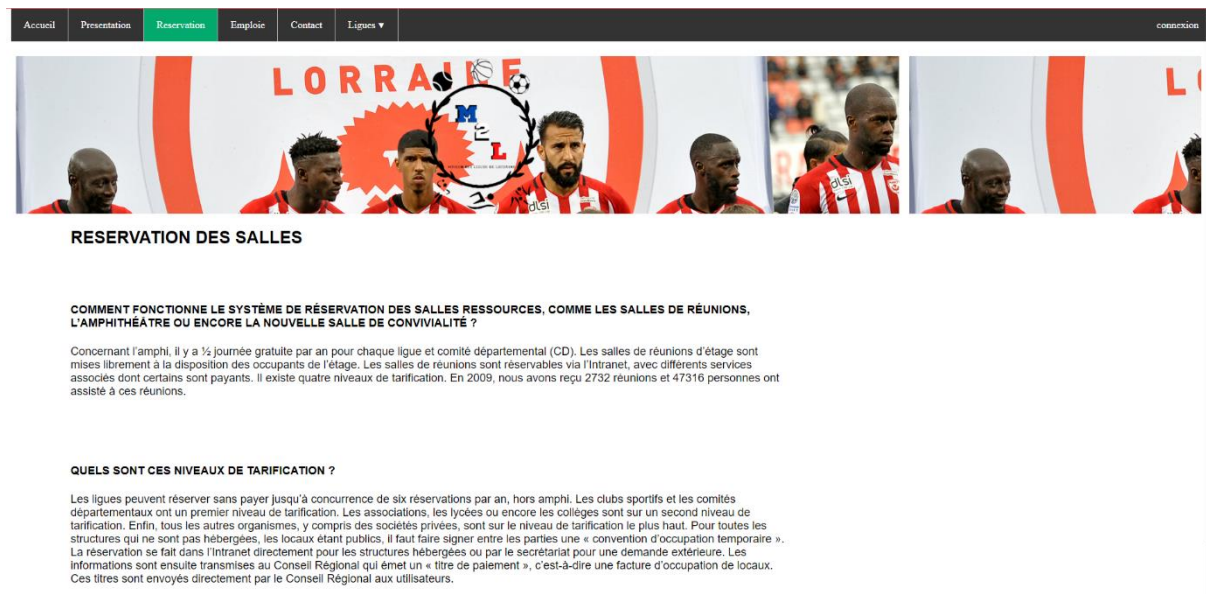


Les différentes rubriques du site sont la **présentation** de la Maison des Ligues de Lorraine, la réservation des structures, la rubrique **emploi**, l'espace **contact** et enfin les différentes **ligues** gérées par la M2L.

Une autre série de pages apportent des informations sur les **différents locaux** gérés par la M2L, le **personnel** employé au sein de la structure, le **matériel** disponible, les **services** proposés par la Ligue et enfin l'espace **juridique**.



La 3^e rubrique du site est la **réservation**. Cette rubrique permet d'obtenir toutes les informations nécessaires à la location des différentes salles de la M2L. Les utilisateurs pourront notamment obtenir la tarification, les conditions de location mais aussi une explication globale de la réservation des salles.



RESERVATION DES SALLES

COMMENT FONCTIONNE LE SYSTÈME DE RÉSERVATION DES SALLES RESSOURCES, COMME LES SALLES DE RÉUNIONS, L'AMPHITHÉÂTRE OU ENCORE LA NOUVELLE SALLE DE CONVIVIALITÉ ?

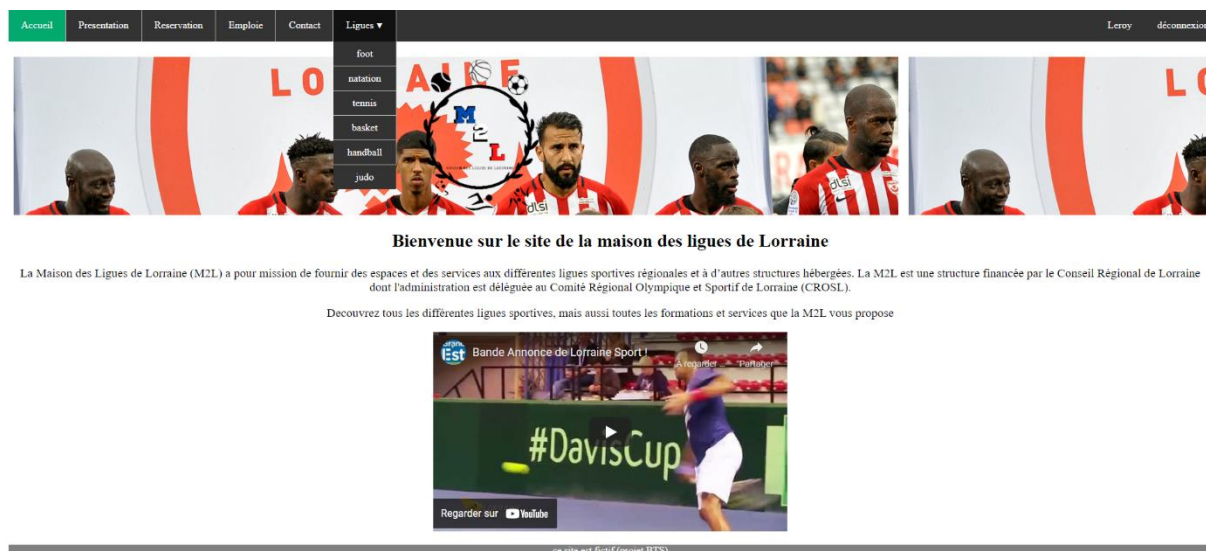
Concernant l'amphi, il y a 1/2 journée gratuite par an pour chaque ligue et comité départemental (CD). Les salles de réunions d'étage sont mises librement à la disposition des occupants de l'étage. Les salles de réunions sont réservables via l'intranet, avec différents services associés dont certains sont payants. Il existe quatre niveaux de tarification. En 2009, nous avons reçu 2732 réunions et 47316 personnes ont assisté à ces réunions.

QUELS SONT CES NIVEAUX DE TARIFICATION ?

Les ligues peuvent réserver sans payer jusqu'à concurrence de six réservations par an, hors amphi. Les clubs sportifs et les comités départementaux ont un premier niveau de tarification. Les associations, les lycées ou encore les collèges sont sur un second niveau de tarification. Enfin, tous les autres organismes, y compris des sociétés privées, sont sur le niveau de tarification le plus haut. Pour toutes les structures qui ne sont pas hébergées, les locaux étant publics, il faut faire signer entre les parties une « convention d'occupation temporaire ». La réservation se fait dans l'intranet directement pour les structures hébergées ou par le secrétariat pour une demande extérieure. Les informations sont ensuite transmises au Conseil Régional qui émet un « titre de paiement », c'est-à-dire une facture d'occupation de locaux. Ces titres sont envoyés directement par le Conseil Régional aux utilisateurs.

La 6^e rubrique concerne les différentes **ligues** gérées par la M2L.

Le menu déroulant expose les 6 ligues : le football, la natation, le tennis, le basket, le handball et le judo. Chaque rubrique de ce menu déroulant comporte un lien externe vers les sites des ligues.



Bienvenue sur le site de la maison des ligues de Lorraine

La Maison des Ligues de Lorraine (M2L) a pour mission de fournir des espaces et des services aux différentes ligues sportives régionales et à d'autres structures hébergées. La M2L est une structure financée par le Conseil Régional de Lorraine dont l'administration est déléguée au Comité Régional Olympique et Sportif de Lorraine (CROSL).

Decouvrez tous les différentes ligues sportives, mais aussi toutes les formations et services que la M2L vous propose

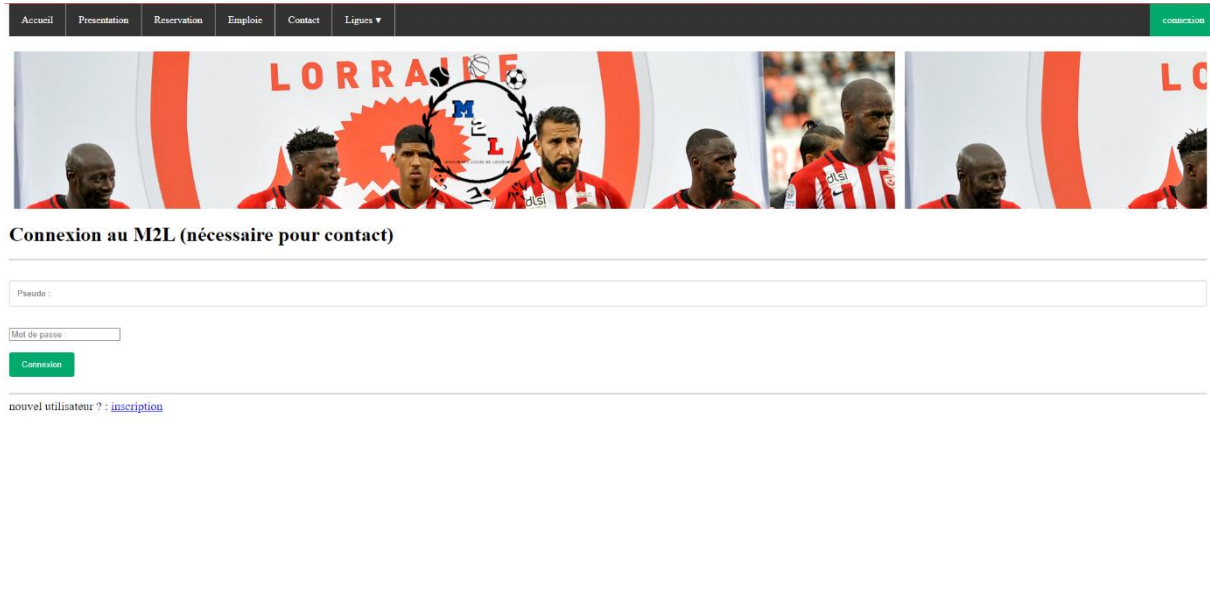
#DavisCup

Regarder sur [YouTube](#)

II- Accès à l'espace utilisateur

a. Accès

Pour accéder à l'espace utilisateur, l'utilisateur doit cliquer sur le lien situé en haut à droite de la page « connexion ».

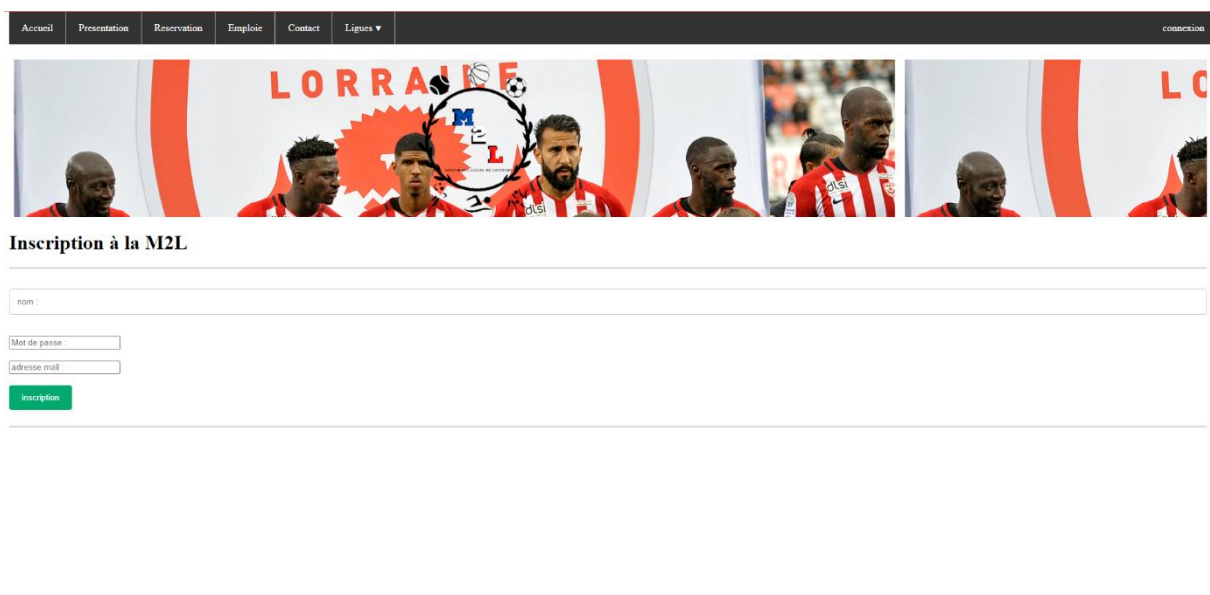


The screenshot shows the top navigation bar of the M2L website with links: Accueil, Présentation, Reservation, Emploi, Contact, and Ligues. A 'connexion' link is visible in the top right corner. Below the navigation bar is a banner image featuring several football players in red and white striped jerseys, with the word 'LORRAINE' and the M2L logo overlaid. The main heading reads 'Connexion au M2L (nécessaire pour contact)'. The login form includes a 'Pseudo' input field, a 'Mot de passe' input field, and a green 'Connexion' button. A link for 'nouvel utilisateur ? : [inscription](#)' is located below the password field.

b. Inscription

Pour sa première connexion, l'utilisateur doit se créer un profil contenant son nom, son mot de passe et son adresse électronique.

Après avoir renseigné le mot de passe attribué à son compte, l'espace utilisateur sera créé. Pour ses prochaines visites du site, l'utilisateur devra renseigner les coordonnées ainsi que le mot de passe choisi.



The screenshot shows the same top navigation bar as the login page. The main heading reads 'Inscription à la M2L'. The registration form includes a 'nom' input field, a 'Mot de passe' input field, an 'adresse mail' input field, and a green 'inscription' button.

III- Rubrique des offres d'emploi


a. Accès à la rubrique emploi

Pour accéder à la rubrique emploi, l'utilisateur doit cliquer sur la 4^e rubrique nommée « emploi ».

Afin d'accéder à la rubrique, l'utilisateur doit créer un compte et/ou se connecter sur son espace utilisateur.

À la suite de la connexion, un questionnaire s'affichera. L'utilisateur devra donc répondre à ce questionnaire pour obtenir les offres qui lui correspondent et surtout commencer cette première étape vers les offres.

[Accueil](#) [Presentation](#) [Reservation](#) **[Emploie](#)** [Contact](#) [Ligues ▼](#) [Prof](#) [déconnexion](#)




Veuillez remplir ce questionnaire d'aptitude afin de determiner votre niveau.

debutant ☒ expert ☐

Choisir

[Accueil](#) [Presentation](#) [Reservation](#) **[Emploie](#)** [Contact](#) [Ligues ▼](#) [Prof](#) [déconnexion](#)



Laquelle de ces consoles a ete le moins vendue ?
La playstation 4

Completez la phrase : Je suis un _____
chat

Qui vit dans un ananas dans la mer ?
Personne

Quel est le meilleur ami de l'homme ?
Le chat

Lequel de ces joueurs ne fait pas parti de l'equipe francaise d'Overwatch ?
BenBest

Qui est la personne derriere le jeu Death Stranding ?
Shigeru Mihamoto

vous avez 4/10

Pour postuler, veuillez-vous rediriger vers la page contact, choisir emploi dans le "à propos" et rentrer dans la premiere ligne du "sujet" la balise #2845

A la fin du questionnaire votre note sera attribuée et par la suite il faudra vous rediriger vers la page contact. Choisir emploi dans la catégorie « à propos » et renseigner au début de votre sujet le numéro de balise indiqué ci-dessous votre note.

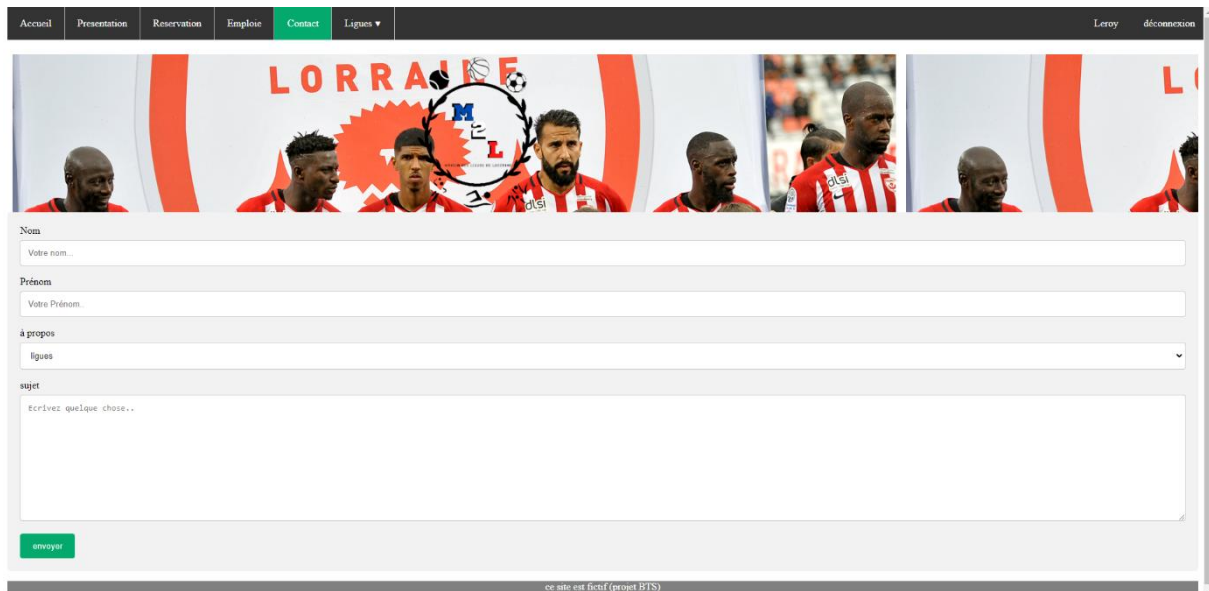
IV- Formulaire de contact

a. Accès au formulaire

Pour accéder au formulaire de contact, il suffit de cliquer sur la 5^e rubrique en haut du site.

b. Remplissage du formulaire

Afin de contacter la Maison des ligues de Lorraine, un questionnaire est mis à disposition. L'utilisateur doit remplir dans le premier champ son nom, puis dans le 2^e champ son prénom. Le champ suivant contient un menu déroulant avec différents sujets pour lesquels l'utilisateur essaie de contacter la M2L.



The screenshot shows the 'Contact' page of the M2L website. The navigation bar at the top includes 'Accueil', 'Présentation', 'Reservation', 'Emploi', 'Contact' (highlighted in green), and 'Ligues'. A user is logged in as 'Leroy' with a 'déconnexion' link. The main header features a banner with the word 'LORRAINE' and a logo. Below the banner is the contact form with the following fields: 'Nom' (with placeholder 'Votre nom...'), 'Prénom' (with placeholder 'Votre Prénom...'), 'à propos' (a dropdown menu currently showing 'ligues'), and 'sujet' (a large text area with placeholder 'écrivez quelque chose...'). A green 'envoyer' button is at the bottom left of the form. At the very bottom of the page, a small footer reads 'ce site est fictif (projet BTS)'.

Enfin, le dernier champ du questionnaire est une espace libre, dans lequel l'utilisateur y inscrit les raisons de son contact. A la fin de la rédaction du texte, il suffit de cliquer sur le bouton « envoyer » pour valider le questionnaire.