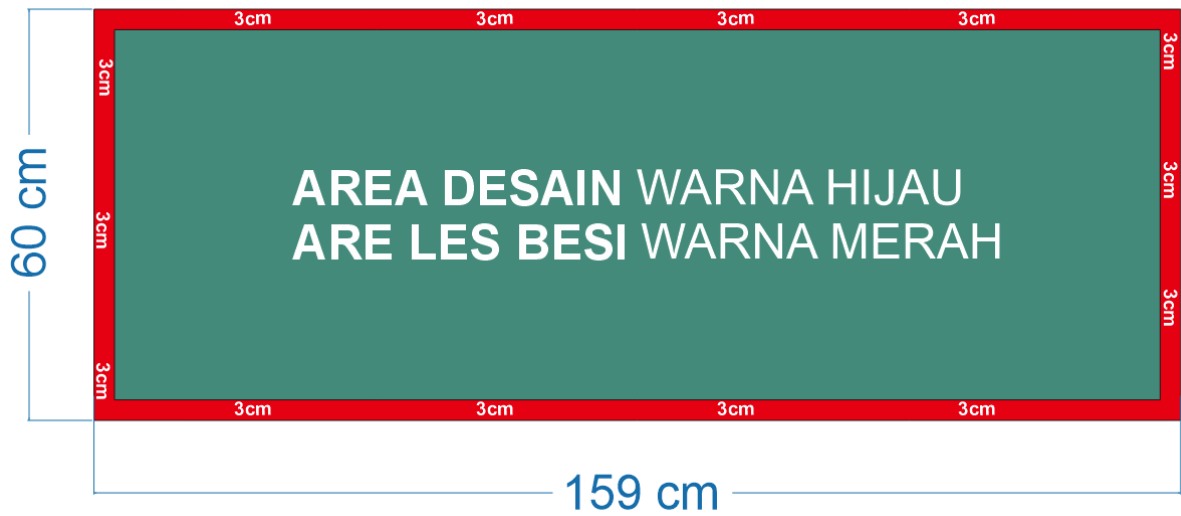


Plang dan Neonbox



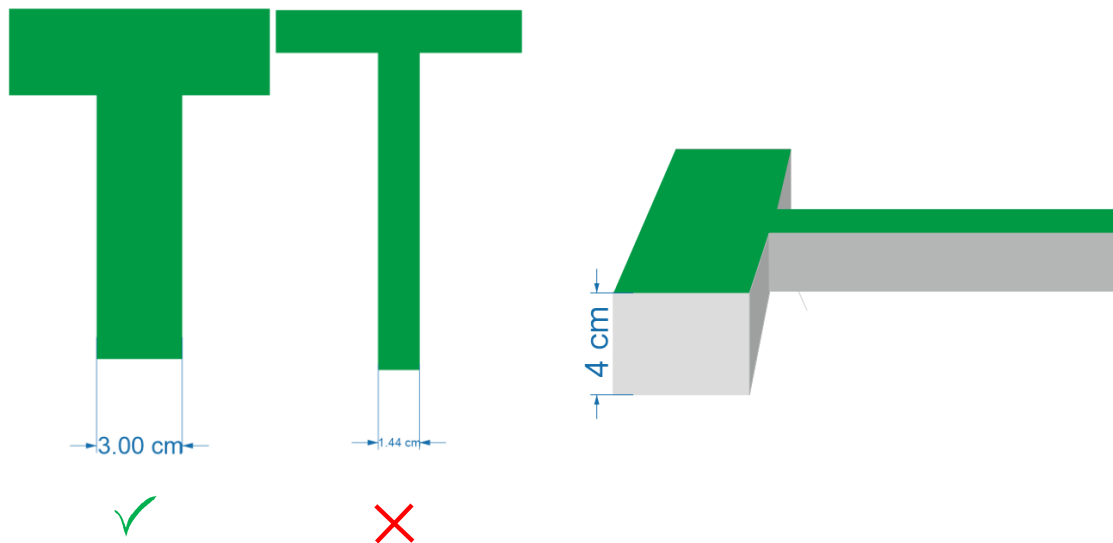
Contoh :



Ket :

Untuk setiap desain yang terdapat tulisan, tolong taro di area amannya **di contour kedalam** area maksimal 3cm dan minimal 2cm dari ukuran barang.

Huruf Timbul (Letter Sign)



Ket :

Untuk **Tinggi Huruf** minimal 10cm dengan **lebar** minimal 3cm dan **ketinggian** samping 4cm


Kalau ada request Font melengkung (latin) konfirmasi dulu, kirim desainnya.



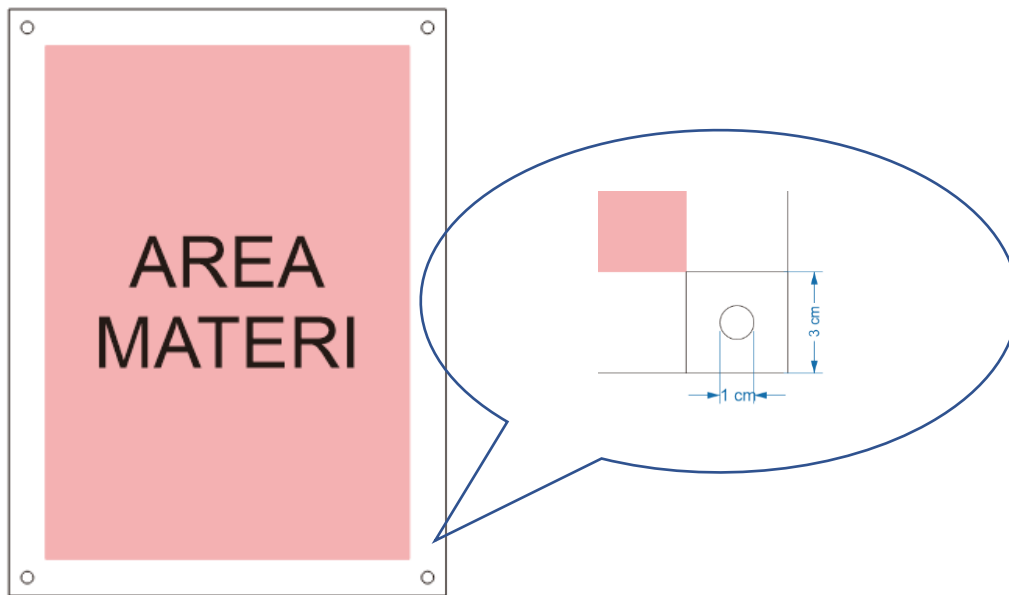
The word "Latin" is written in a red cursive script. A blue horizontal line spans the width of the word, and a vertical dimension line on the right indicates a height of 7 cm.

Ket :

1. Huruf terkecil **tingginya minimal 7cm**, di bawah 7 tolong konfirmasi dulu
2. Setelah fix ukuran huruf, desain di kontur keluar untuk buat Alas akriliknya, **untuk alas menyesuaikan, jangan lupa lubang monel/baut** (tergantung tempat pemasangan) sehingga jadi ;



AKRILIK DISPLAY



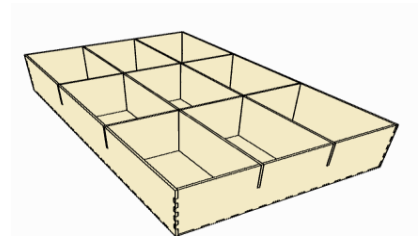
KET :

Area materi adalah area isi dari Display nya misal A3, maka ukuran akriliknya **di kontur keluar 3cm keliling** dan jangan lupa monel sesuai ukuran dan kebutuhannya, (buat kotak lalu lingkaran dan satukan supaya rata tengah kayak di gambar)

Note : untuk **ukuran monel kecil atau dibawah 1cm**, maka ukuran kontur bisa

BOX SLOT GENERATOR

<https://www.makercase.com>



Units

Width

Height

Depth

Are these inside or outside dimensions?

Material Thickness

Divider Rows

Divider Columns

Finger Size

Diseblah kiri halaman web :

1. Ubah unit menjadi **Millimeters**
2. Width adalah **lebar total box**
3. Height adalah **ketinggian Box**
4. Depth adalah **kedalaman box (tapi ini buat aja untuk panjang box)**
5. Pilih aja Outside
6. Material pilih sesuai bahan yang di order, aklau 2mm, pilih yg **custom thickness** hbis tuh ketik 2mm
7. Divider Row, ketik **jumlah baris** kotak di dalamnya
8. Divider columns, ketik **jumlah kolom** kotak di dalamnya
9. Finger Size, pilih yang paling sedikit jumlah potongannya
10. Kalau sudah beres, klik Download Box Plans

Labels and Spacing Line Formatting Kerf and Corner Compensation

Panel Labels

Panel Labels Color

Panel Layout

Scroll to Zoom

