

COSIN


Smart Kost



FUNGSI

Aplikasi COSIN ini digunakan untuk mencatat data keluar masuk penghuni kosan (Check In / Out)

Di pintu masuk/keluar, disediakan monitor layar sentuh 24inch untuk melakukan Checkin/out.



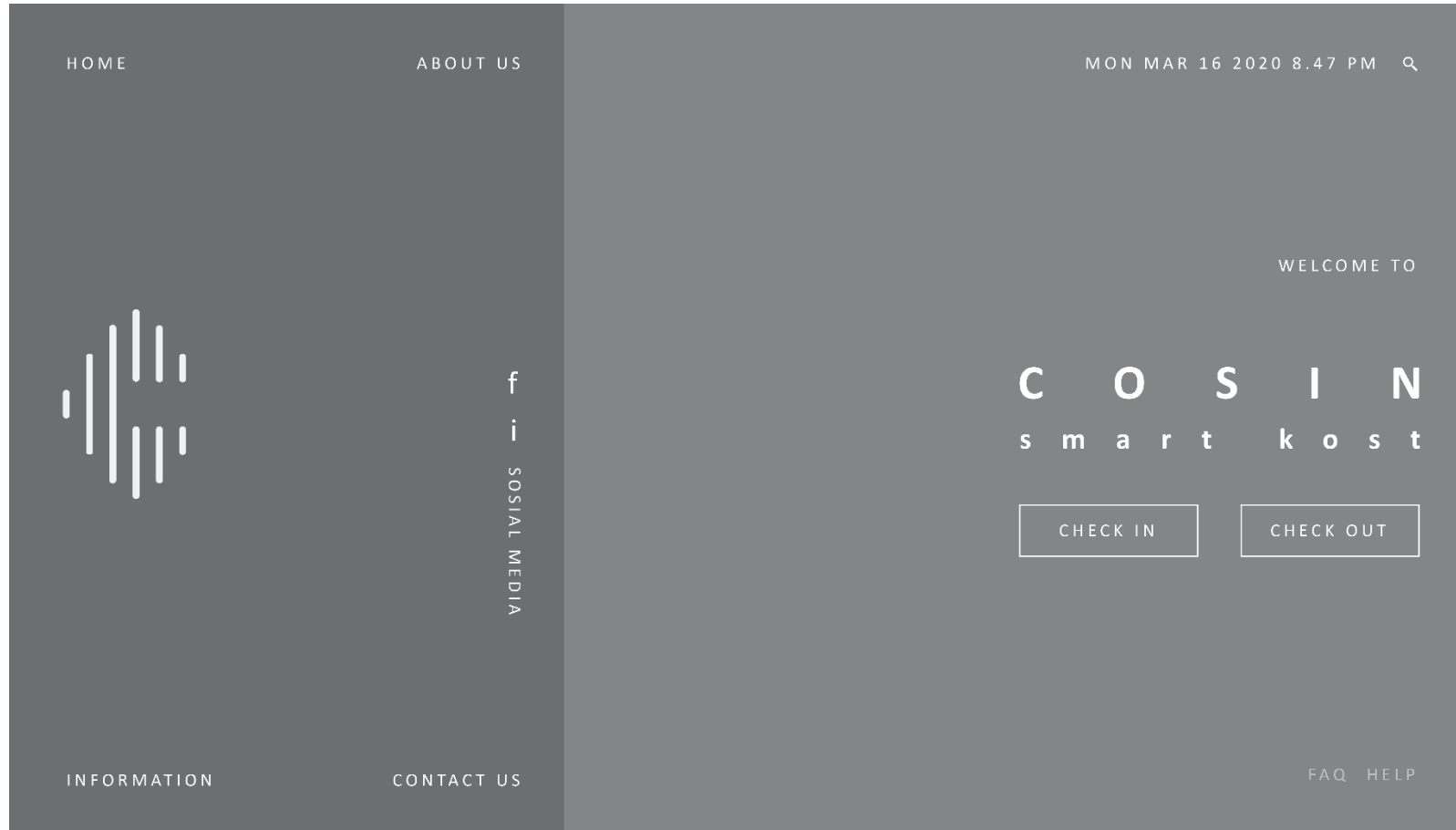
PAGE 1 – Home Screensaver

Tampilan awal aplikasi berupa gambar slide yg berganti2 secara otomatis.

Selain gambar bisa juga berupa video.

Ada backsoundnya.

Ketika layar disentuh, atau kursor digerakkan, langsung otomatis masuk ke page 2. Jadi page 1 ini fungsinya kaya screensaver di windows.



PAGE 2 – Home Checkin/Out

Tampilan selamat datang.

Navigasi utama untuk melakukan checkin & checkout.

Orang yg sdh pesen/booking kamar sebelumnya, dia tinggal klik tombol checkin.

Orang yg sdh checkin, mau pulang, tinggal klik tombol checkout.

HOME

ABOUT US

MON MAR 16 2020 8.47 PM

Q

CHECK IN

Please key in your BOOKING REFERENCE NUMBER

asdfasdf123

NEXT

FAQ

HELP

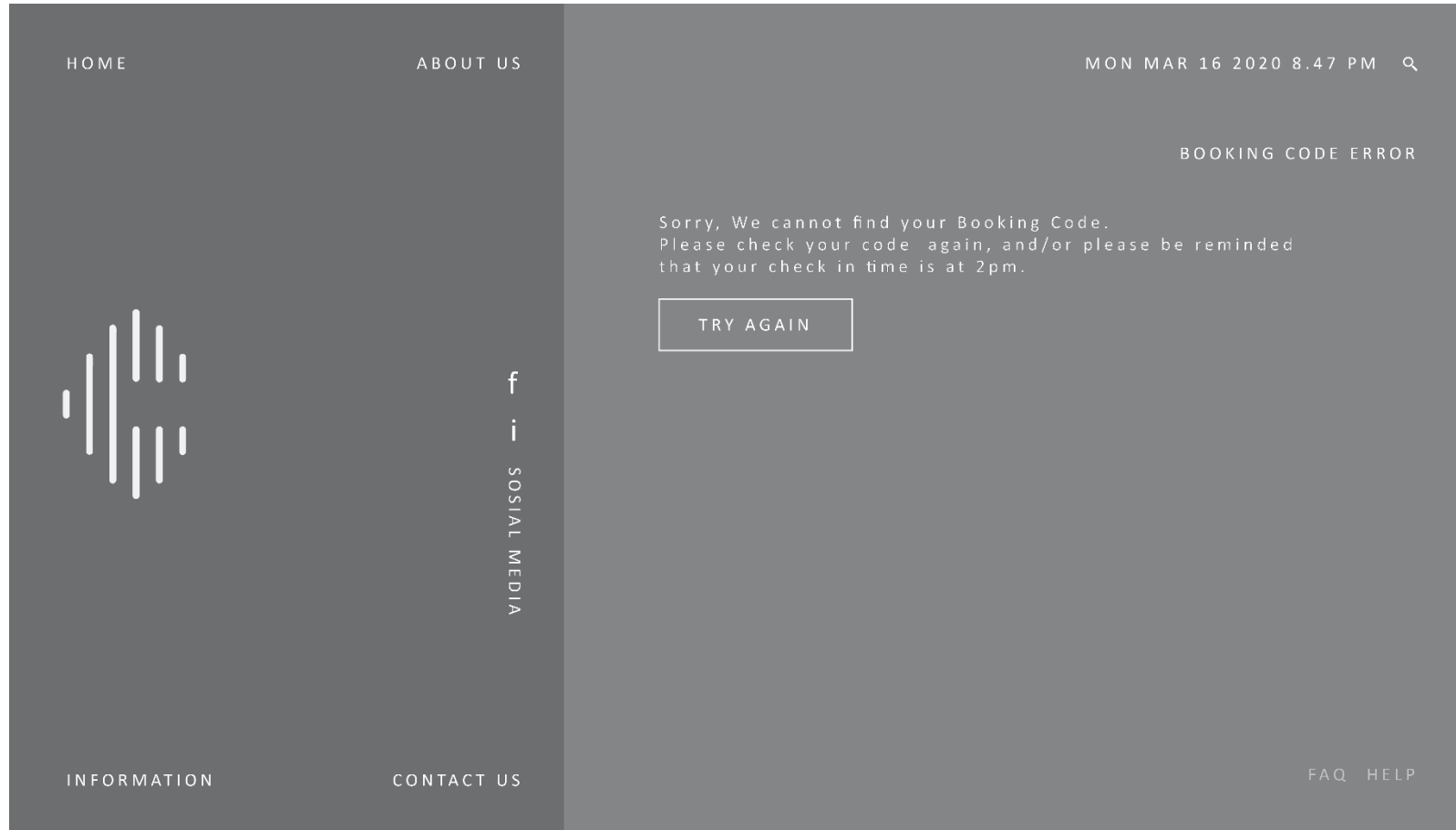
INFORMATION

CONTACT US

f i SOCIAL MEDIA

PAGE 3 – Checkin Booking Code

Ketika tombol checkin dklik, muncul kolom untuk input kode booking kamar yang bisa diliat di invoice/struk pemesanan kamar.



PAGE 4 – Checkin Code Error

Tampilan kalau kode booking kamar yang diinput penghuni salah atau tidak ditemukan di database.

HOME

ABOUT US

MON MAR 16 2020 8.47 PM

Q

WELCOME TO COSIN SMART KOST,

MR./MRS./MS.

Check In Date :
Check Out Date :

Please input your

Email :
Phone :
Instagram :

BACK

NEXT

FAQ

HELP



f
i
SOSIAL MEDIA


INFORMATION

CONTACT US

PAGE 5 – Checkin Email & WA

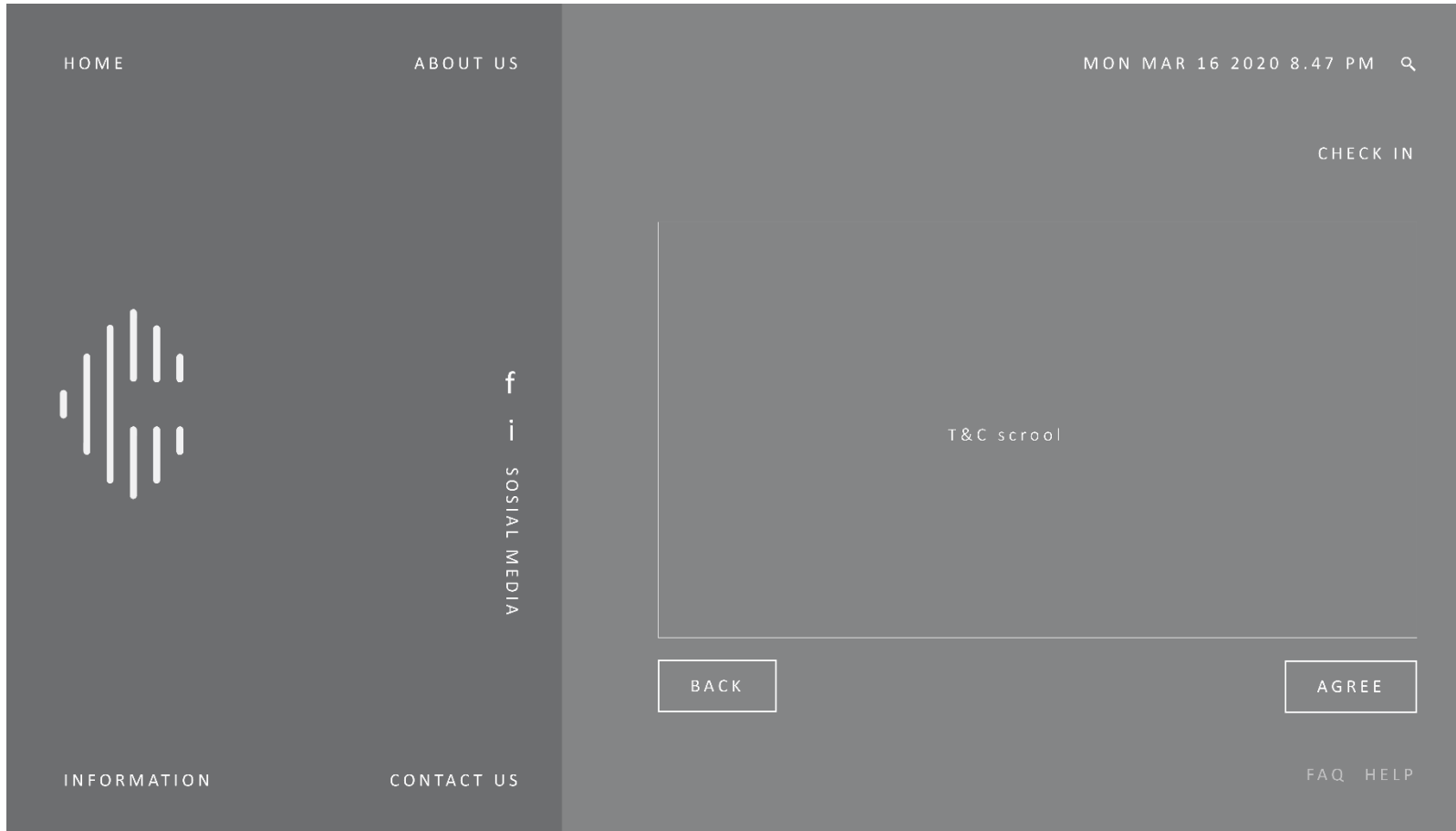
Kalau kode booking kamar yang diinput penghuni benar, data akan langsung ditampilkan di layar, namanya siapa, kapan tanggal checkin & checkoutnya.

Selanjutnya penghuni diminta untuk mengisi data email, whatsapp, dan akun IGnya.



PAGE 6 – Checkin Selfie

Penghuni diminta untuk melakukan swafoto (selfie) sambil memegang KTP atau identitas lainnya, melalui kamera webcam yg disediakan, dan ada live previewnya di layar.



PAGE 7 – Checkin T&C

Lembar persetujuan atas Term & Condition sebagai penghuni kos.

BACK

NEXT



— SOCIAL MEDIA

PAGE 8 – Checkin Sign


Jika Penghuni setuju dengan Syarat & ketentuannya, mereka diminta utk tandatangan digital di kolom yg disediakan.

HOME

ABOUT US

MON MAR 16 2020 8.47 PM

SEARCH



f i SOCIAL MEDIA

INFORMATION

CONTACT US

FAQ

HELP

CHECK IN

Enjoy your stay at COSIN SMART KOST,
Mr./Mrs./Ms.

Check In Time :
Check Out Time :
Room Type :
Room No :
Room Password :
Locker Password :
Wifi Password :

Remember to Keep your noise down and
no food and drinks allowed in your Rooms.

NO SMOKING ALLOWED inside any part of room areas.
(Only level 1 and level 5 allowed for smoking)
If you do all those, there will be charge of Rp 500 ribu.

PRINT

PAGE 9 – Checkin Info

Setelah penghuni tanda tangan, baru ditampilkan informasi kamar milik penghuni, yang bisa diprint & dikirim ke WA.

Check In Time: Jam masuk

Check Out Time: Jam keluar

Room Type: Tipe kamar

Room No: Nomor Kamar

Room Password: Kode kunci kamar

Locker Password: Kode kunci locker

Wifi Password: Kode kunci internet wifi

[HOME](#)[ABOUT US](#)

MON MAR 16 2020 8.47 PM

SEARCH

CHECK OUT

Please key in your

ROOM NUMBER :


PASSWORD :

Note: please be reminded once the room is checked out, the password cannot be used anymore.

Kindly recheck your personal belongings.

CHECK OUT

FAQHELP



f i S O C I A L M E D I A

INFORMATIONCONTACT US

PAGE 10 – Checkout Verification

Ketika penghuni pulang, dia klik tombol checkout, lalu muncul verifikasi, dengan mengisi nomor ruangan & passwordnya.

Sekali dia checkout, dia tdk akan bisa checkin lagi dengan password sebelumnya, alias hangus.



PAGE 11 – Checkout Goodbye

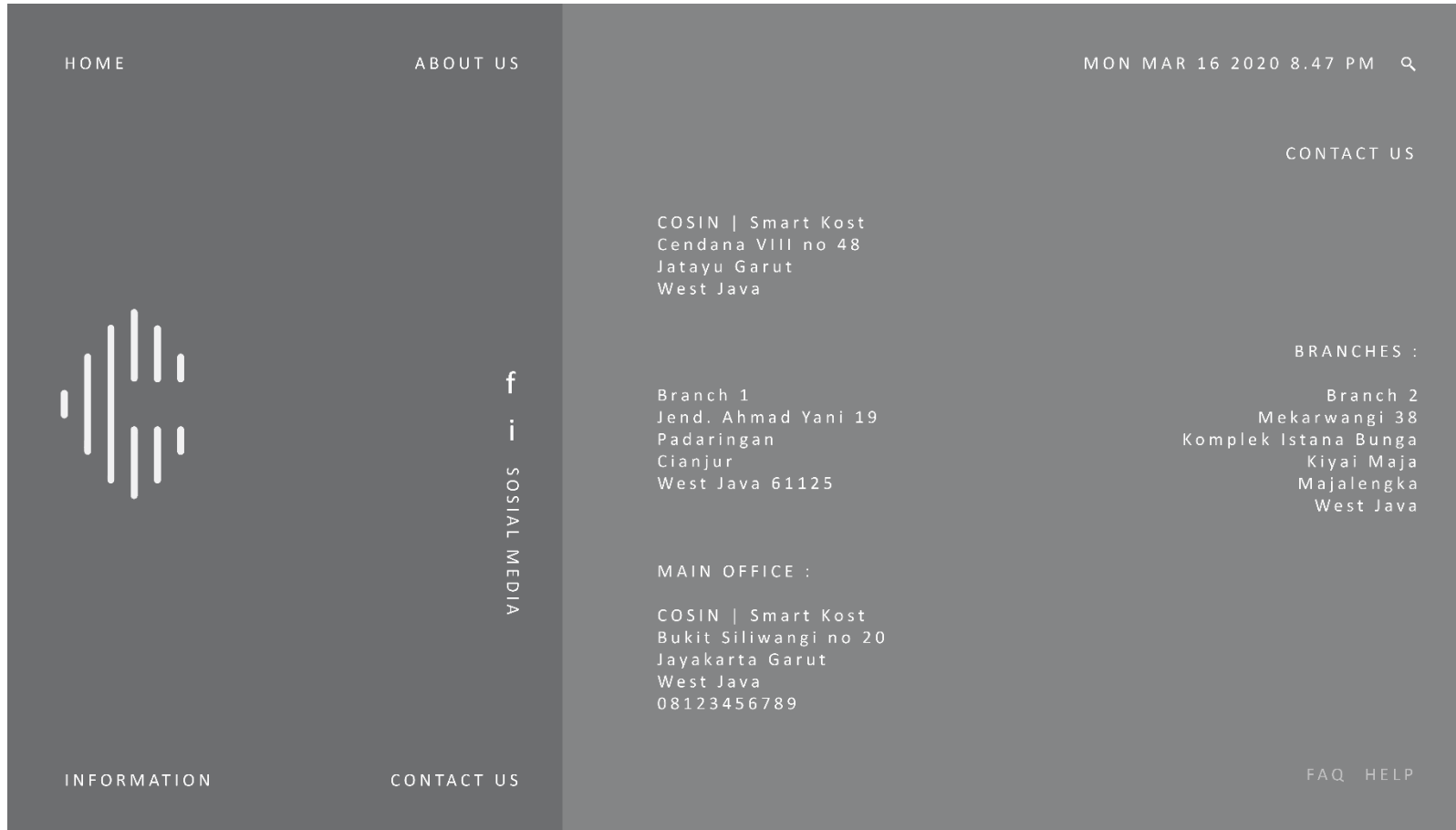
Halaman ucapan terima kasih kepada penghuni yang telah beres menginap.

Ucapan terima kasih otomatis terkirim ke WA penghuni.



PAGE 12 – About Us

Halaman profil tentang Cosin.



PAGE 13 – Contact Us

Halaman informasi kontak & alamat Cosin.



PAGE 14 – FAQ1

Halaman informasi pertanyaan yang sering ditanyakan terkait Cosin.



PAGE 15 – FAQ2

Halaman informasi pertanyaan yang sering ditanyakan terkait Cosin.



PAGE 16 – FAQ3

Halaman informasi pertanyaan yang sering ditanyakan terkait Cosin.



PAGE 17 – Help

Halaman bantuan bagi pengunjung yang ingin menghubungi langsung tim pengelola Cosin.

Layanan bantuan berupa Video Call.

Jadi ketika tombol video call diklik, langsung terhubung ke nomor video call resepsionis Cosin.