

Ver 1.0

Project: SSAFIT

UX/UI Wireframe

화면 설계 및 기능 정의서

Update : 2025. 11. 23


Team : 예헤라디아


The design features the SSAFIT logo on the left, followed by the tagline "Share Stories, Achieve Fitness, Inspire Together" and a subtext "서로의 이야기를 공유하고 동기부여를 얻으세요. SSAFIT에서 건강한 성취가 시작됩니다." Below this is a large blue button with the text "시작하기" and a red circle containing the number "1".

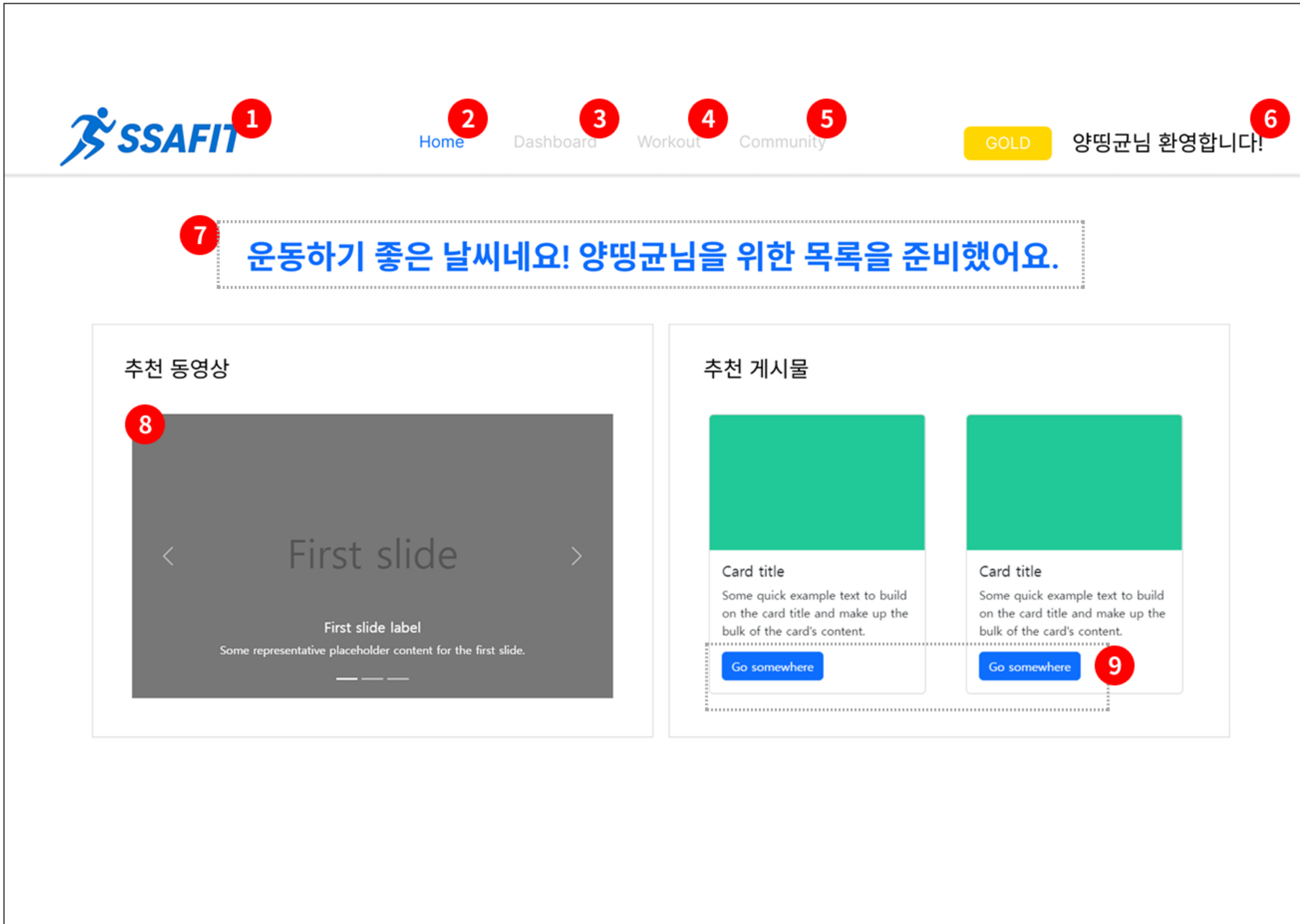
This design includes the SSAFIT logo and tagline at the top. Below the tagline is a blue button with "시작하기" and a red "1". A photo of three people in a gym performing a side plank exercise is shown. Below the photo is a caption: "Share Stories, Achieve Fitness, Inspire Together 서로의 이야기를 공유하고 동기부여를 얻으세요. SSAFIT에서 건강한 성취가 시작됩니다. ROBOTO". At the bottom, there is a section titled "오직 나만을 위한 달리기 전문 트레이너!" with a paragraph of text and four circular statistics: "누적운동시간 400만+", "MHI 37만", "신규유저참여율 15%", and "재참여유저비율 90%".

The header contains a red circle with the number "1", a button labeled "설명", and a list item "클릭 시 signin으로 이동".

버전(ver)	1.0	페이지코드	YEH-2	페이지명	signin	이용자	PC	Description	
작성자	한예성	작성일	2025.11.21	페이지 경로	/user/signin	페이지	2	1	■ 이미지: 로고 ▣ 설명 • 클릭 시 index로 이동
<div><div>1</div><div>SSAFIT</div></div> <div><div>2</div><div>ID</div><div></div><div>비밀번호</div><div></div></div> <div><div>3</div><div>로그인</div><div>4</div><div>처음으로</div><div>5</div><div>아직 회원이 아니라면? 회원가입하기</div></div>								2	■ 입력칸: ID, PW ▣ 설명 • ID는 text, PW는 password로 입력받음
								3	■ 버튼: 로그인 ▣ 설명 • 성공 시 main으로 이동 • 실패 시 signin으로 redirect
								4	■ 버튼: 처음으로 ▣ 설명 • 클릭 시 index로 이동
								5	■ 링크: 회원가입 ▣ 설명 • 클릭 시 signup으로 이동

버전(ver)	1.0	페이지코드	YEH-3-1	페이지명	signup(step1-info)	이용자	PC	Description	
작성자	한예성	작성일	2025.11.21	페이지 경로	/user/signup	페이지	3-1	1	<div>■ 이미지: 로고</div> <div>▣ 설명<ul style="list-style-type: none">클릭 시 index로 이동</div>
<div><div>1</div><div></div><div><div>2</div><div>1. 개인정보 입력</div><div><div>3</div><div><div>아이디<div>대 소문자, 숫자 포함 8-20자리</div></div><div>비밀번호<div>대 소문자, 숫자 포함 8-20자리</div></div><div><div>이름</div><div>닉네임</div></div><div><div>이메일<div>ex: hello@ssafit.com</div></div><div>생년월일<div>20000101</div></div><div><div>계정찾기<div>질문을 선택해주세요</div></div><div>답변 입력</div></div></div></div><div>다음4</div></div></div></div>								2	<div>■ 프로그래스: 프로그래스 바</div> <div>▣ 설명<ul style="list-style-type: none">총 3단계로 구성</div>
								3	<div>■ 입력칸: ID, PW, 이름, 닉네임, 이메일, 생년월일, 계정찾기 질문, 답변</div> <div>▣ 설명<ul style="list-style-type: none">ID: text, PW: password, 이름: text, 닉네임: text, 이메일: email, 생년월일: date, 계정찾기: dropdown, 답변입력: text</div>
								4	<div>■ 버튼: 다음</div> <div>▣ 설명<ul style="list-style-type: none">step2_check로 이동</div>

버전(ver)	1.0	페이지코드	YEH-3-3	페이지명	signup(step3-success)	이용자	PC	Description	
작성자	한예성	작성일	2025.11.21	페이지 경로	/user/signup	페이지	3-3	1	■ 이미지: 로고 ▣ 설명 • 클릭 시 index로 이동
<div><div><div>1</div><div><div>2<div>3. 가입완료</div></div></div><div>회원가입이 완료되었습니다.</div><div>3로그인 페이지로 이동</div></div></div>								2	■ 프로그래스: 프로그래스 바 ▣ 설명 • 총 3단계로 구성
								3	■ 버튼: 로그인 페이지로 이동 ▣ 설명 • 클릭 시 signin으로 이동

버전(ver)	1.0	페이지코드	YEH-4	페이지명	community_board	이용자	PC	Description	
작성자	김혜원	작성일	2025.11.21	페이지 경로	/board/community	페이지	4	1	■ 버튼 : 로고 ▣ 설명 • 클릭 시 main으로 이동
								2	■ 버튼 : Home ▣ 설명 • 클릭 시 main으로 이동
								3	■ 버튼 : DashBoard ▣ 설명 • 클릭 시 dashboard로 이동
								4	■ 버튼 : Workout ▣ 설명 • 클릭 시 video_board로 이동
								5	■ 버튼 : Community ▣ 설명 • 클릭 시 community_board로 이동
								6	■ 버튼 : 유저페이지 ▣ 설명 • 클릭 시 mypage로 이동
								7	■ 드롭다운 : 카테고리 ▣ 설명 • 클릭 시 카테고리 목록이 펼쳐지며 그 중 택1
								8	■ 버튼 : 글작성 ▣ 설명 • 클릭 시 community_write로 이동
9	■ 버튼 : 글 목록 ▣ 설명 • 카테고리, 제목, 작성자, 작성일자를 하나의 버튼으로 묶음 • 버튼 클릭 시 community_detail로 이동								

버전(ver)	1.0	페이지코드	YEH-5	페이지명	mypage	이용자	PC	Description	
작성자	김혜원	작성일	2025.11.21	페이지 경로	/user/mypage	페이지	5	1	■ 모달 : 유저 정보 ▣ 설명 <ul style="list-style-type: none"> 사용자 가입시 등록했던 정보를 표시
								2	■ 모달 : 유저 정보 ▣ 설명 <ul style="list-style-type: none"> 사용자 가입시 등록했던 정보를 표시

[Home](#)
[Dashboard](#)
[Workout](#)
[Community](#)

GOLD

양띵균님 환영합니다!

2

×

GOLD

이름

양띵균

닉네임

양키1호

생년월일

1989. 09. 29

가입일

2025. 10. 31

이메일

ymg1004@gmail.com

관심 항목

등

허벅지

1

버전(ver)	1.0	페이지코드	YEH-6	페이지명	communityWrite	이용자	PC
작성자	김혜원	작성일	2025.11.21	페이지 경로	/board/community-detail	페이지	6

Home

Dash**board**

Workout

Community

GOLD 양땡균님 환영합니다!

GOLD

업적

팔로워868

출석일수97 일

게시물 누적 조회수2048 회

팔로잉151

연속출석15 일

내가 댓글 단 횟수757 회

■ 버튼 : 로고
□ 설명

- 클릭 시 main으로 이동

■ 버튼 : Home
□ 설명

- 클릭 시 main으로 이동

■ 버튼 : DashBoard
□ 설명

- 클릭 시 dashboard로 이동

■ 버튼 : Workout
□ 설명

- 클릭 시 video_board로 이동

■ 버튼 : Community
□ 설명

- 클릭 시 community_board로 이동

■ 버튼 : 유저페이지
□ 설명

- 클릭 시 mypage로 이동

■ 이미지 : profile_pic
□ 설명

- 가입 시 기본사진과 기본 등급 표시
- 사진 클릭 시 파일업로드로 설정 가능

■ 콘텐츠 : 사용자 기록
□ 설명

- 팔로워/팔로잉 숫자 클릭 시 follow/following로 이동
- 그 외 숫자는 클릭이 불가하며 단순 표시

■ 버튼 : profile-pic
□ 설명

- 클릭 시 challenge로 이동

버전(ver)	1.0	페이지코드	YEH-6-1	페이지명	follower	이용자	PC	Description	
작성자	김혜원	작성일	2025.11.21	페이지 경로	/user/follower	페이지	6-1		
<div><div><div><div><div><div>SSAFIT</div><div>1</div></div><div><div>2</div><div>3</div><div>4</div><div>5</div><div>6</div></div><div>HomeDashboardWorkoutCommunity</div><div>GOLD</div><div>양땡균님 환영합니다!</div></div></div><div><div>나를 팔로우하는 사람들</div><div>7</div><div><div><div><div><div></div><div>김땡균 양키2호</div></div><div><div></div><div>한땡균 양키3호</div></div><div><div></div><div>오땡균 양키4호</div></div></div><div>8</div><div>확인</div></div></div></div></div></div>								1	<div>■ 버튼 : 로고</div> <div>▣ 설명</div> <div>• 클릭 시 main으로 이동</div>
								2	<div>■ 버튼 : Home</div> <div>▣ 설명</div> <div>• 클릭 시 main으로 이동</div>
								3	<div>■ 버튼 : DashBoard</div> <div>▣ 설명</div> <div>• 클릭 시 dashboard로 이동</div>
								4	<div>■ 버튼 : Workout</div> <div>▣ 설명</div> <div>• 클릭 시 video_board로 이동</div>
								5	<div>■ 버튼 : Community</div> <div>▣ 설명</div> <div>• 클릭 시 community_board로 이동</div>
								6	<div>■ 버튼 : 유저페이지</div> <div>▣ 설명</div> <div>• 클릭 시 mypage로 이동</div>
								7	<div>■ 콘텐츠 : 팔로워</div> <div>▣ 설명</div> <div>• 나를 팔로우 하는 사람들의 사진, 이름, 닉네임을 목록으로 표시</div> <div>• 팔로우한 날짜 기준 내림차순으로 나열</div>
								8	<div>■ 버튼 : 확인</div> <div>▣ 설명</div> <div>• 클릭 시 dashboard로 이동</div>

버전(ver)	1.0	페이지코드	YEH-6-3	페이지명	challenge	이용자	PC	Description	
작성자	김혜원	작성일	2025.11.21	페이지 경로	/user/challenge	페이지	6-3	1	■ 모달 : 도전과제 □ 설명 <ul style="list-style-type: none"> 도전과제 아이콘과 이름, 달성조건을 목록으로 표시 상단에는 사용자가 달성한 과제가 파란색으로 강조되어 나열, 하단에는 사용자가 달성해야 하는 과제를 표시
								2	■ 버튼 : 닫기 □ 설명 <ul style="list-style-type: none"> 클릭 시 모달 창이 닫히며 이전 화면으로 복귀

2

X

내가 달성한 과제

헬청년
출석일수 90일 달성

금메달리스트
골드 등급 달성

내가 도전중인 과제

정점에 선 자

1년 간 출석 및 게시글 종합 1위 달성

1

GOLD 양똥균님 환영합니다!

버전(ver)	1.0	페이지코드	YEH-7	페이지명	communityWrite	이용자	PC	Description	
작성자	김혜원	작성일	2025.11.21	페이지 경로	/board/community-detail	페이지	7	1	■ 버튼 : 로고 ▣ 설명 • 클릭 시 main으로 이동
<div><div><div>SSAFIT1</div><div>Home2Dashboard3Workout4Community5</div><div>GOLD6양띵균님 환영합니다!</div></div><div><div>[등] 키워드 추천 영상7</div><div><div><div><div>최강의 헬린이 '벌크업' 루틴?</div><div><div>42cm</div><div>▶</div><div>64cm</div></div><div>헬스초보자는 딱! '한달만' 따라하세요!!</div><div>10:52</div></div><div><div>최강의 헬린이 '벌크업' 루틴?</div><div><div>42cm</div><div>▶</div><div>64cm</div></div><div>헬스초보자는 딱! '한달만' 따라하세요!!</div><div>10:52</div></div></div><div><div>[허벅지] 키워드 추천 영상</div><div><div><div><div>최강의 헬린이 '벌크업' 루틴?</div><div><div>42cm</div><div>▶</div><div>64cm</div></div><div>헬스초보자는 딱! '한달만' 따라하세요!!</div><div>10:52</div></div><div><div>최강의 헬린이 '벌크업' 루틴?</div><div><div>42cm</div><div>▶</div><div>64cm</div></div><div>헬스초보자는 딱! '한달만' 따라하세요!!</div><div>10:52</div></div></div></div></div></div></div></div>								2	■ 버튼 : Home ▣ 설명 • 클릭 시 main으로 이동
								3	■ 버튼 : DashBoard ▣ 설명 • 클릭 시 dashboard로 이동
								4	■ 버튼 : Workout ▣ 설명 • 클릭 시 video_board로 이동
								5	■ 버튼 : Community ▣ 설명 • 클릭 시 community_board로 이동
								6	■ 버튼 : 유저페이지 ▣ 설명 • 클릭 시 mypage로 이동
								7	■ 콘텐츠 : 동영상 목록 ▣ 설명 • 동영상을 카테고리별로 분류하여 게시 • 클릭 시 해당 비디오의 video_detail로 이동

버전(ver)	1.0	페이지코드	YEH-8	페이지명	community_board	이용자	PC	Description		
작성자	김혜원	작성일	2025.11.21	페이지 경로	/board/community	페이지	8	1	■ 버튼 : 로고 ▣ 설명 • 클릭 시 main으로 이동	
									2	■ 버튼 : Home ▣ 설명 • 클릭 시 main으로 이동
									3	■ 버튼 : DashBoard ▣ 설명 • 클릭 시 dashboard로 이동
									4	■ 버튼 : Workout ▣ 설명 • 클릭 시 video_board로 이동
									5	■ 버튼 : Community ▣ 설명 • 클릭 시 community_board로 이동
									6	■ 버튼 : 유저페이지 ▣ 설명 • 클릭 시 mypage로 이동
									7	■ 드롭다운 : 카테고리 ▣ 설명 • 클릭 시 카테고리 목록이 펼쳐지며 단수 선택
									8	■ 버튼 : 글작성 ▣ 설명 • 클릭 시 community_write로 이동
									9	■ 버튼 : 글 목록 ▣ 설명 • 카테고리, 제목, 작성자, 작성일자를 하나의 버튼으로 묶음 • 버튼 클릭 시 community_detail로 이동
									10	■ 버튼: 페이지 목록 ▣ 설명 • 숫자 클릭시 각 숫자에 해당하는 페이지로 이동 • 화살표 클릭시 전후 5개 페이지로 이동

버전(ver)	1.0	페이지코드	YEH-8-1	페이지명	community_detail	이용자	PC	Description		
작성자	김혜원	작성일	2025.11.21	페이지 경로	/board/community-detail	페이지	8-1	1	■ 버튼 : 로고 ▣ 설명 • 클릭 시 main으로 이동	
									2	■ 버튼 : Home ▣ 설명 • 클릭 시 main으로 이동
									3	■ 버튼 : DashBoard ▣ 설명 • 클릭 시 dashboard로 이동
									4	■ 버튼 : Workout ▣ 설명 • 클릭 시 video_board로 이동
									5	■ 버튼 : Community ▣ 설명 • 클릭 시 community_board로 이동
									6	■ 버튼 : 유저페이지 ▣ 설명 • 클릭 시 mypage로 이동
									7	■ 버튼 : 좋아요 ▣ 설명 • 클릭 시 좋아요 선택 요청 전송
									8	■ 입력칸 : 댓글 등록 ▣ 설명 • 댓글 작성 후 우측 아이콘 클릭 시 댓글 등록 요청 전송
									9	■ 버튼 : profile-pic ▣ 설명 • 클릭 시 해당 유저의 userpage로 이동

[illegible]