

Členský systém Slavoj Litoměřice

Obsah

1. Popis aplikace 2
2. Požadavky na zařízení: 2
3. Vytvoření účtu: 3
4. Přihlášení a změna hesla: 5
5. Zápis kurzu 6
6. Časté problémy a otázky 8
7. Nástroje z pohledu vedoucího 9
 - 1) Registrace a přihlášení: 9
 - 2) Osobní Poznámky 9
 - 3) Úprava informací o hodině 9
 - 4) Kontrola docházky 9
8. Správa/Admin 11
 - 1) Přístup do Správy aplikace 11
 - 2) Přidání/odebrání aktivit a členů 11
 - 3) Analitická data 11

1. Popis aplikace

Tato webová aplikace má za úkol umožnit jednoduše a přehledně organizovat sportovní akce pro sportovní klub Slavoj. V Aplikaci je vedena databáze všech registrovaných členů a aktivit. K dispozici jsou také jednoduché nástroje pro organizaci jako kalendář aktivit, poznámky k hodinám a sledování docházky. Správce/klub má možnost přidávat a odebírat členy i aktivity. Také je možné vidět úspěšnost/popularitu jednotlivých aktivit. Aplikace má 2 náhledy.

První skupina jsou uživatelé ti vidí pouze svůj účet, přihlášené kurzy a týdenní rozvrh. Možné rozšíření je přidat přístup pro členy, aby viděli svůj makro plán a poznámky vedoucích

Druhá skupina jsou vedoucí aktivit, kteří mají možnost upravit konkrétní hodiny aktivit, ověřit přihlášené členy a vést si vlastní poznámky k hodinám.

2. Požadavky na zařízení:

Jakékoliv zařízení s přístupem k internetu a možností otevřít webovou aplikaci.

3. Vytvoření účtu:

Následujte prosím obrázkový návod krok po kroku.

1)

a) Otevřeme hlavní stránku aplikace pomocí následujícího odkazu <http://Slavoj-Ltm.cz> a klikneme na tlačítko „Registrovat“

Vítejte v aplikaci Slavoj Litoměřice

Přidej se k nám a zaregistruj se už dnes!

Nabízíme širokou nabídku sportovní a zážitkových aktivit

na našem seznamu najde věci jako fotbal, veslování, hokej, plavání, potápění, atletiku a spousty dalších. Více informací najdeš zde

[Přehled sportů Slavoj Litoměřice](#)



b) Ve formuláři vyplňte všechna pole

Zaregistruj se už dnes

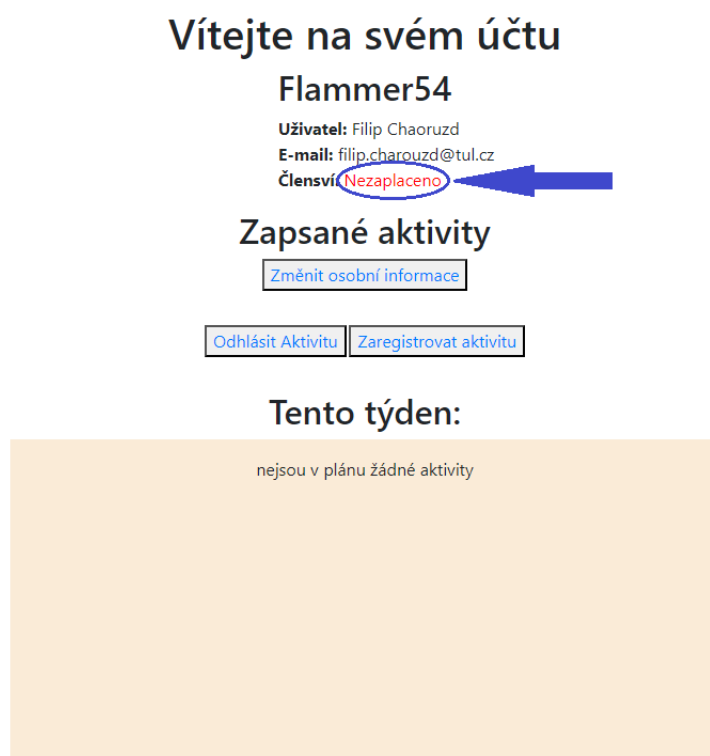
Prosím vyplňte všechna pole.

Krok 1

Přihlašovací jméno	<input type="text"/>	➡
Rodné jméno	<input type="text"/>	➡
Rodné příjmení	<input type="text"/>	➡
E-mail	<input type="text"/>	➡
Heslo	<input type="password"/>	➡
Potvrzení hesla	<input type="password"/>	➡

➡ **Krok 2**

- 2) Na váš email byl zaslán odkaz pro aktivaci. Po otevření odkazu se váš účet aktivuje a přihlásí.
- 3) Váš účet je nyní vytvořen, ale pokud neuhradíte členský příspěvek bude do 14 dní zrušen, zároveň se nemůžete zaregistrovat do kurzů. Platbu provedete kliknutím na stav členství. Poté se v novém okně otevře platební terminál banky pro uhrazení.



- 4) Zaplacením jste úspěšně dokončili registraci účtu

4. Přihlášení a změna hesla:

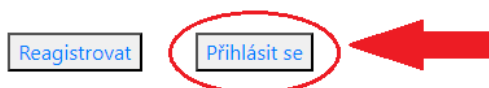
- 1) Otevřeme hlavní stránku aplikace pomocí následujícího odkazu <http://Slavoj-Ltm.cz> a klikneme na tlačítko „Přihlásit se“

Vítejte v aplikaci Slavoj Litoměřice

Přidej se k nám a zaregistruj se už dnes!

Nabízíme širokou nabídku sportovní a zážitkových aktivit

na našem seznamu najde věci jako fotbal, veslování, hokej, plavání, potápění, atletiku a spousty dalších. Více informací najdeš zde
[Přehled sportů Slavoj Litoměřice](#)



- 2) Do polí vepíšeme přihlašovací údaje. Jméno, heslo a kliknete na tlačítko „Přihlásit“ (Možnost 1). Pokud jste heslo zapomněli nebo bylo prozrazeno, zvolte možnost 2. Bude vám zaslán jednorázový odkaz na email pro změnu hesla.

Přihlaš se k účtu

A screenshot of a login form titled 'Přihlaš se k účtu'. It contains two input fields: 'Jméno: Enter your username' and 'Heslo : Enter your password'. Below the fields are two buttons: 'Přihlásit' and 'Zapomenuté heslo'. A red arrow labeled '1' points to the 'Přihlásit' button, and a blue arrow labeled '2' points to the 'Zapomenuté heslo' button.

5. Zápis kurzu

- 1) V přihlášeném profilu, kde jsme již **zaplatili** členský příspěvek klikneme na možnost „Zaregistrovat aktivitu“

Vítejte na svém účtu

Flammer54

Uživatel: Filip Chaoruzd

E-mail: filip.charouzdz@tul.cz

Člensví: Zapláceno !!

Zapsané aktivity

[Změnit osobní informace](#)

[Odhlásit Aktivitu](#)

[Zaregistrovat aktivitu](#)

Tento týden:

nejsou v plánu žádné aktivity

- 2) V nabídce zvolíme aktivitu s volnou kapacitou tzn. s ČERNÝM nápisem a v rozbalené nabídce klikneme na „Zapsat“. Šedé aktivity jsou již v plné.

Sports Classes

Plavání

Krok 1 →

[Detaily](#)

Roční cena: 5500 Kč (od září do června)

Čas konání:

PO 16:30 - 18:00

ÚT 17:00 - 19:00

[Zapsat se](#)

← **krok 2**

Football

[Detaily](#)

Volleyball

[Detaily](#)

Badminton

[Detaily](#)

- 3) Po zapsání kurzu vás aplikace přesměruje zpět na váš účet. V tuto chvíli jste zaregistrovaní a můžete začít navštěvovat hodiny.

Detaily jednotlivých hodin uvidíte ve vašem týdenním rozvrhu.

Nezapomeňte zaplatit školné, kliknutím na stav se otevře terminál banky, kde můžete školné uhradit! V moment, kdy platbu zaregistrujeme, se změní stav v aplikaci na „Zaplaceno“

Vítejte na svém účtu

Flammer54

Uživatel: Filip Chaouruzd

E-mail: filip.charouzdz@tul.cz

Člensví: **Zaplaceno**

Zapsané aktivity

Plavání pro dospělé : **Zaplaceno**

Po: 16:30 - 18:00

Út: 17:00 - 19:00

Badminton **Nezaplaceno**

ST: 16:30 - 18:00

Út: 17:00 - 19:00

[Změnit osobní informace](#)

**Kliknout pro
uhrazení**



[Odhlásit Aktivitu](#)

[Zaregistrovat aktivitu](#)

Tento týden:

Plavání

Téma: Vytrvalost a styl

Pondělí 16:30 - Litoměřický bazén

6. Časté problémy a otázky

1) Jak kontaktuji podporu?:

V zápatí stránky je odkaz na formulář. V případě nutnosti můžete vykoušet i telefoní číslo: +420 777 333 222

2) Nemohu se zaregistrovat do kurzu/aktivity:

To může mít několik důvodů, prosím pozorně zkontrolujte následující body:

- Mám uhrazený Členský poplatek – Nápis je zeleně
- V kurzu je kapacita pro nového účastníka – Jméno kurzu není šedé
- Vypršela mi čtrnácti denní lhůta pro zaplacení a byl jsem proto odepsán z kurzu a už se do něho nemohu přihlásit. – V takovém případě kontaktujte Slavoj. Po potvrzení vaší platby vás přidají.

3) Moje platba stále neproběhla

- Zkontrolujte, zda vaše platba odešla z vaší banky
- Propsání platby může trvat a 3 dny
- Pokud ani po 3 dnech nemáte uhrazeno kontaktujte podporu Slavoj

4) Změnil jsem si jméno

V případě změny osobních údajů využijte k tomu určené tlačítko hned pod osobními informacemi

5) Můžu chodit na více kroužků?

Ano, není zde žádné omezení do kolika kroužků můžete chodit. Dokonce i vedoucí může navštěvovat jiné aktivity jako účastník nebo být vedoucím na více hodinách.

6) Jak zruším svůj účet?

Pokud opravdu spěcháte na jeho zrušení je možností kontaktovat podporu Slavoj. Druhá varianta je počkat, až vám za rok vyprší členství a účet se smaže automaticky po 1 měsíci.

7) Jiné:

Nebojte se kontaktovat podporu Slavoj oni s vámi problém vyřeší.

7. Nástroje z pohledu vedoucího

1) Registrace a přihlášení:

I vedoucí musí být podle stanov klubu členem, proto je pro vytvoření vedoucího potřeba klasický členský účet, který následně admin/správce povýší na vedoucího. Přihlášení není oddělené, proto postupujte podle přechozích bodů
Vytvoření účtu: a Přihlášení a změna hesla:.

2) Osobní Poznámky

Trenéři si mohou vést poznámky. Po přihlášení, jako vedoucí, se vám kromě toho že jste vedoucí, také zobrazí nové tlačítko pod aktivitou, jež vyučujete „Osobní poznámky k výuce“.

Po kliknutí na tlačítko se vám otevře nové okno na poznámky, které se po uzavření samo uloží.

3) Úprava informací o hodině

Jako vedoucímu se vám také může stát, že budete potřebovat posunout hodinu, a tak je zde tlačítko upravit u každé hodiny. Zároveň můžete nastavit téma hodiny, aby ostatní věděli, na co se těšit.

4) Kontrola docházky

15 minut před začátkem hodiny se vám zobrazí u aktivity v rozvrhu tlačítko „Docházka“. V něm můžete zaškrtnout všechny přítomné.

Zapsané aktivity

Plavání pro dospělé : Vedoucí

Po: 16:30 - 18:00

Út: 17:00 - 19:00

[Osobní poznámky k výuce](#)

7.2 Poznámky

[Změnit osobní informace](#)

[Odhlásit Aktivitu](#)

[Zaregistrovat aktivitu](#)

Tento týden:

Plavání

Téma: Vytrvalost a styl

Pondělí 16:30 - Litoměřický bazén

[Upravit](#)

[Uložit](#)

[Docházka](#)

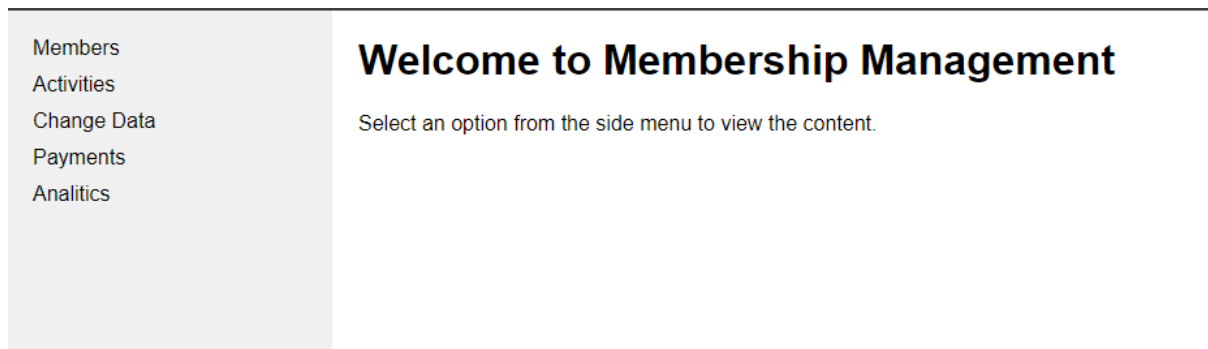
7.4 Docházka

7.3 Úprava hodiny

8. Správa Admin

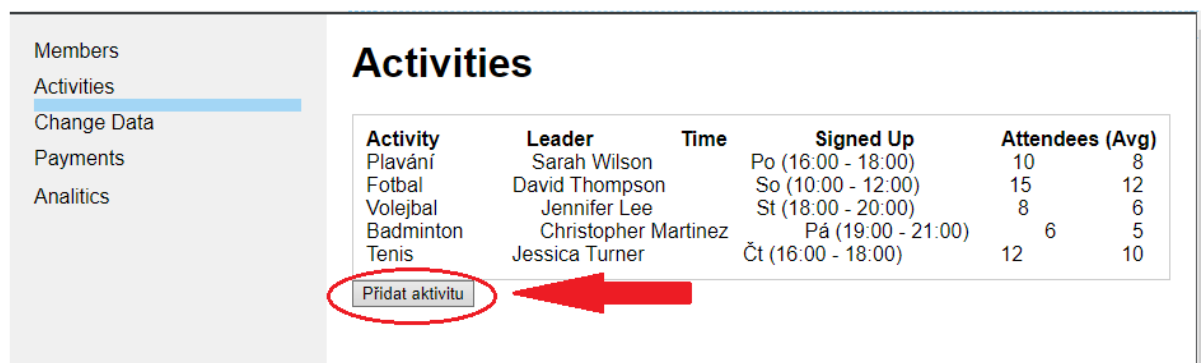
1) Přístup do Správy aplikace

Postup je jako u klasického přihlášení až na to, že po zadání přihlašovacích údajů správce bude odeslán ověřovací email, který musí správce potvrdit. Po přihlášení se správce připojí do admin UI.



2) Přidání/odebrání aktivit a členů

Kliknutím na tlačítko „Přidat člena“ se otevře nové okno s odkazem na registraci. Takto zaregistrovaný uživatel má automaticky zaplacený členský poplatek. Stejně je to v případě aktivit, kdy se admin musí pouze překliknout.



V případě potřeby měnit hodnoty záznamů v databázi může správce využít sekci „Change data“, kde může jednotlivé atributy.

3) Analitická data

Pokud by se chtěl správce podívat jak si vedou kroužky tak si může stáhnout celkovou analýzu služeb jedním kliknutím na tlačítko v postranní nabídce „Analytics“. To stáhne zip soubor s grafy a html tabulkami, kde se může podívat, jak i vedou jednotlivé sporty v účasti, četnosti, platbách atd.