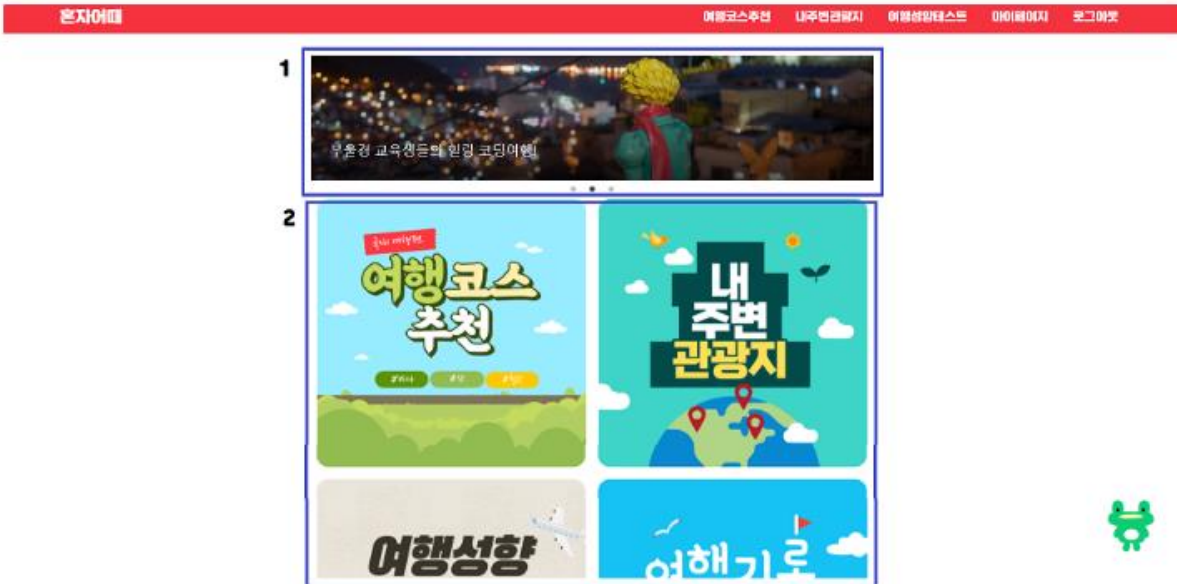


혼자어때 시연시나리오

시연 순서에 따른 site 화면별, 실행별(클릭 위치 등) 상세설명

메인페이지

상단



1. 배너 - 인기코스를 볼 수 있음
2. 페이지 이동 버튼 - 각 페이지로 이동

하단



1. 지도 - 지역 클릭 시 우측에 각 지역별 인기코스 TOP 5를 볼 수 있음
2. 마스코트(혼구리) 클릭 시 페이지별 사용 설명서 볼 수 있음

로그인

혼자어때.

Login

로그인

회원가입

1. 로그인 - 회원가입 후 로그인

여행성향테스트

메인

혼자어때

여행코스추천내주변관광지여행성향테스트



여행 성향 테스트

나와 가장 잘 맞는 여행지는 어디일까?

1

테스트 시작

1. 테스트버튼 - 테스트 시작

테스트 질문

여행 성향 테스트	여행 성향 테스트
<p>Q. 4박 5일의 휴가를 가지게된 나 어떤 여행을 계획할까?</p> <p>1. 계획대로 정해진 패키지 여행이 좋다</p>	<p>Q. 여행 코스를 찾아보고 있는 당신, 일정은 어떻게 잡을것인가?</p> <p>2. 여행은 실름이 있으면 안돼 이곳저곳 돌아다니자구!</p>

2. 질문 버튼 - 각 질문에 대한 답을 클릭 시 다음 질문으로 넘어감

테스트 결과

The screenshot displays the test results interface with the following components:

- 1. 여행 성향 테스트**: The test title.
- 2. Test Result Card**: A card showing the user's profile (honguri_ 윙포우) and a result image of a bear and a frog.
- 여행별 코스 추천**: Recommended travel courses, including Jeju World Natural Heritage and Gyeongju Historic Sites.
- 가장 많은 유형**: Top two types, ranked 1st and 2nd, with corresponding images.
- 3. 테스트 공유하기**: A button to share the test results.
- 4. 테스트 다시하기**: A button to retake the test.

1. 테스트 결과 - 6가지의 유형의 결과가 나옴
2. 유형별 이미지 - 각 유형에 맞는 이미지가 나옴
유형별 코스 추천 - 각 유형에 맞게 코스를 추천해줌
3. 테스트 공유하기 - 카카오톡 공유하기를 통해 링크 공유 가능
4. 메인페이지 이동

코스추천 페이지

메인

검색

코스 추가하기

1 혼자어때가 추천하는 여행 코스

아름다운 절경을 즐기다

부울경 국제생물의 집당 보양 여행!

부산 감천산책서 마음을 바꾸다

봄의 향기를 느껴보자

2 공원에서 산책하기 좋은 코스

빛 고을에 숨겨 피진 민주회의 광장

푸른 바다를 보살피 걷는 낭만 여행길, 울산

우주과학 체험여행

혼자만의 시간이 필요할 때 떠나는 도심 속 나홀로 여행



공원에서 산책하기 좋은 코스

빛 고을에 숨겨 피진 민주회의 광장

푸른 바다를 보살피 걷는 낭만 여행길, 울산

우주과학 체험여행

혼자만의 시간이 필요할 때 떠나는 도심 속 나홀로 여행

아름다운 호수를 볼수있는 코스

화려하게 빛나는 천천의 낮과 밤

하프러가 종과 노래에 반하고, 호수 물레전에 매료되다

청동영월의 풍경 속으로 걸음!

생태환경과 과학으로 꿈꾸는 멋진 도시

다양한 체험을 할수있는 코스

원고 해운단 원적의 바다를 즐기다

도심 속 지진 체험원의 여유 공간 코스 [월촌]

푸른 하늘 아래서 즐기는 천연 경색체험

마성지 사과화원을 맛보고 풍동 유적지 탐방



1. 사용자 맞춤 코스 - 사용자 맞춤 코스 추천
2. 키워드별 코스 - 직접 선택한 키워드 별 코스를 랜덤하게 추천

코스 검색

온자어때

코스추천

여행코스추천

내주변관광지

여행성향테스트

마이페이지

로그아웃

1

검색

코스 추가하기

2

서울 관련 코스 추천

서울의 거처와 온 세계의 명화 한 시대를 담았다

자율시티투어 버스를 이용하면 서울여행이 쉬워진다

명동에서 이태원까지 서울의 남한강...

서울 앞강구 서서울포수공원 코스

컴퓨터버닝 맛을 추천 코스

서산막대밭을 볼부터 개성까지 아래에 길을 걷다

영화놀러갈 따라 걷는 숲길을 따라 걷다

카카이 발인 세월의 아름다움을 찾아서

신성한 박물관을 찾아오는 만수 사찰 여행

1. 코스 검색 - 검색어를 입력하면 검색어와 관련된 코스를 보여줌
2. 검색 결과 - 검색어와 관련된 코스를 보여줌
3. 코스추가 버튼 - 코스추가 페이지 이동

코스 상세보기

상단

온자어때

여행코스추천

내주변관광지

여행성향테스트

로그인

< 부울경 교육생들의 힐링 코딩여행!

1

2

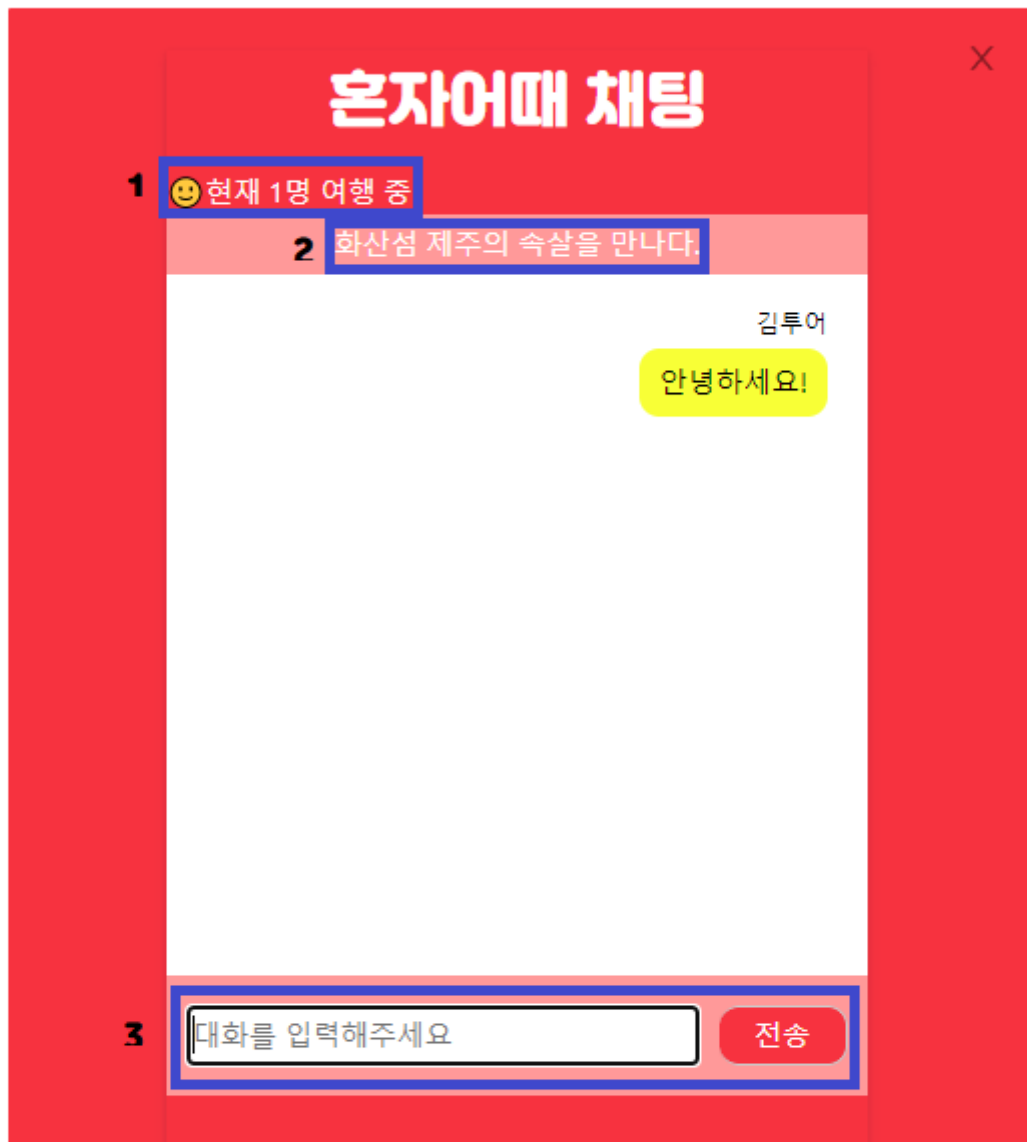
3

코스 설명

SSAFY 특화 프로그램에 지원 부울경 교육생들을 위한 힐링 코딩 코스! 위의 관광지에서 코딩을 하면 개발은 물론 힐링까지 할 수 있다! 강연문화마루부터 송도해수욕장까지 이어지는 코스로 1박2일동안 알차게 들을 수 있다. 그 중 강연문화마루는 한국의 마추픽추 혹은 산토리니라는 별명이 있다. 물문대는 꼭 한번 들러서 산책도 하고 힐링하고 가선오면 하는 곳이다. 30-40분정도 산책하면서 바다 전망도 즐길 수 있는 곳이다. 여원공원은 분래 '정신대'라는 역사지표, 다대도의 풍운대와 함께 정신대 중의 하나로 꼽히는 곳이다. 8-15광복 후 가장 소중한 곳을 1955년 부산중앙교회 장로였던 박준호가 사들여 공원을 조성하였다. 여원공원의 이름은 아원과 학과가 살면 예원동산에 비유하여 지어졌다. 처음에는 예원동산이라고 불리던 것이, 그 뒤 자연스럽게 예원공원으로 변화해 현재에 이르고 있다.

1. 지도 - 관광지 위치를 표시해 여행 경로를 미리 볼 수 있음
2. 관광지 이미지 - 코스 안의 각 관광지 이미지를 볼 수 있음
3. 코스 설명 - 코스에 대한 설명

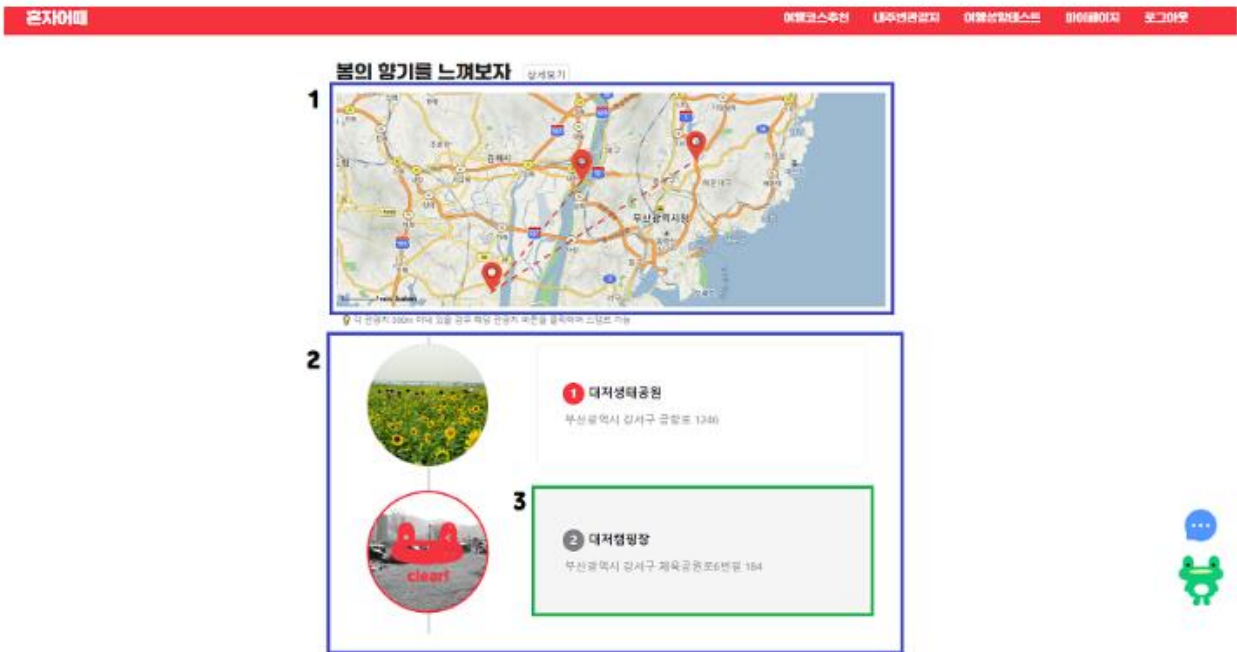
채팅기능



1. 여행중인 사람 수 - 현재 이 코스를 몇명이 여행중인지 보여줌
2. 코스 이름 - 현재 여행중인 코스 이름을 보여줌
3. 채팅 - 채팅입력 및 전송

나의 여행 레코드

지도 및 스탬프



1. 지도 - 관광지 위치를 표시해 여행 경로를 미리 볼 수 있음
2. 스탬프 - 내 위치와 관광지와의 거리가 500m 이내이면 스탬프를 찍을 수 있음
3. 스탬프 버튼 - 해당 버튼을 클릭하면 방문 인증 스탬프를 찍을 수 있음

여행후기



1. 키워드 - 코스에 맞는 키워드를 선택할 수 있음
2. 일기 작성 - 이미지와 추억을 남길 수 있음
3. 여행종료 버튼 - 여행종료 버튼을 클릭하면 일기가 등록이 됨

내 주변 관광지

상단

혼자어때

여행코스추천

내주변관광지

여행성향테스트

마이페이지

로그아웃

내 위치 주변 관광지

관광지 목록

1



2



관음사



1. 지도 - 내 위치 주변 2km 이내 관광지를 보여줌
2. 관광지 리스트 - 최대 5개를 보여줌, 클릭 시 지도와 이미지 내용이 변경됨

하단

혼자어때

여행코스추천

내주변관광지

여행성향테스트

마이페이지

로그아웃



부산 여원공원

부산광역시립 사립도서관

1

관음사



2

부산 안의 지리 깊은 관음사는 미륵불로 모셔온 송학사와 부인 불원이다. 약을 타고 있는 산이라는 뜻의 송학산에 1942년 5월 송이 들은 이 관음사라는 조그만 주춧돌 위에 수행하고 유교학으로서 건설되었다. 이후 유사재를 건설하고 범종과 범종루를 짓고 유왕을 세워 1984년 송운사 부속 본원으로 통합하였다. 또한 관음사는 부산광역시 문화재 자료 제88호로 지정된 『무량수토화상』을 소장하고 있다. 조선 전기인 재흥 대에 건립된 것으로 조선 전기 불장 및 세지부 연구에 중요한 자료를 제공하는 불교사적·사지학적 가치가 뛰어난 문화재로 불교의 의의적 대승정원으로 널리 알려져 있다. (여원비 재조사단 발족)



Copyright © HONGA Corp. All rights reserved.
주소: 부산광역시 구 북산성길 333
email: honga@naver.com

1. 이미지 - 선택 관광지에 대한 이미지를 보여줌
2. 관광지 설명 - 선택 관광지에 대한 설명을 보여줌

1. 여행기록 지도 - 내가 여행한 코스들을 마커를 통해 지도에서 볼 수 있음
2. 여행기록 일기 - 해당 코스에서 작성한 일기를 볼 수 있음

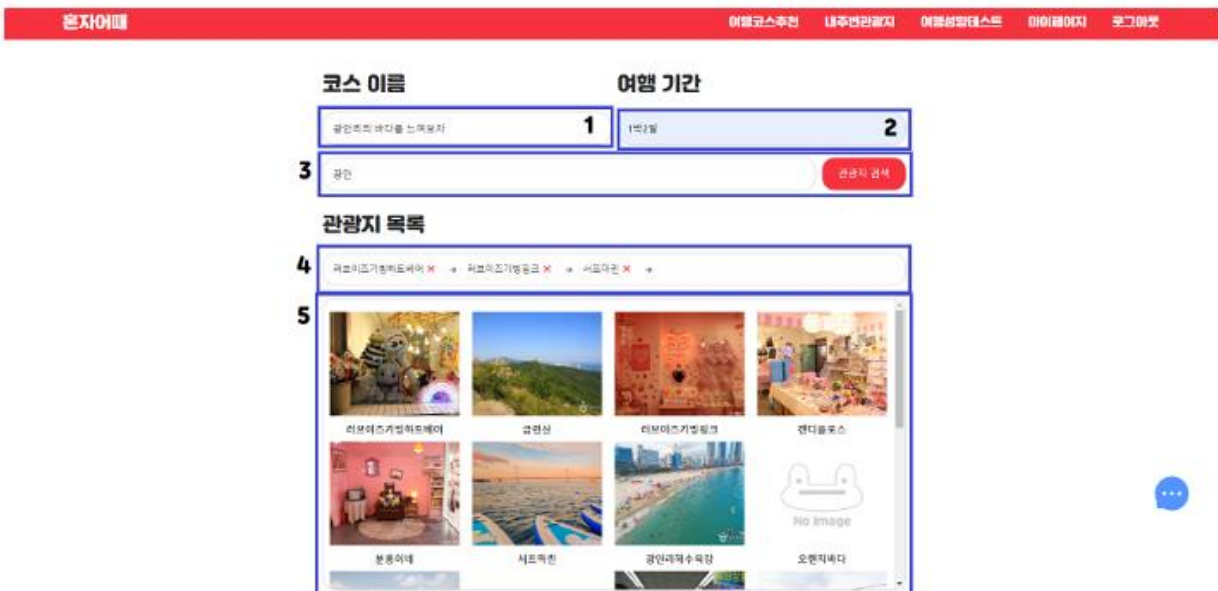
사용자 생성 코스 및 좋아요 한 코스



1. 내가 만든 여행 코스 - 내가 생성한 여행 코스를 볼 수 있음
2. 좋아요 한 코스 - 내가 좋아요 한 코스를 볼 수 있음

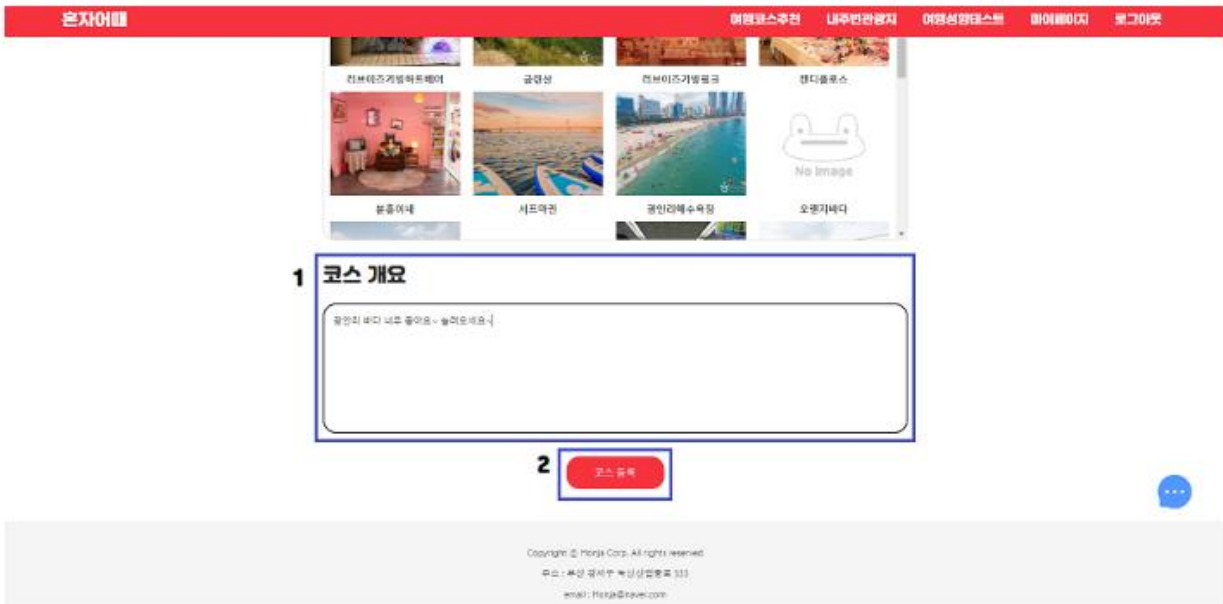
코스추가

상단



1. 코스이름 - 코스 이름 작성
2. 여행기간 - 여행 기간 작성
3. 관광지 검색 - 등록할 관광지를 검색 할 수 있음
4. 관광지 리스트 - 내가 선택한 관광지의 리스트를 볼 수 있음
5. 관광지 목록 - 내가 검색한 검색어와 관련된 관광지를 볼 수 있음

하단



1. 코스개요 - 코스 개요 작성

2. 코스등록 - 코스 등록 시 여행코스에 등록되며, 마이페이지(내가만든코스), 코스검색 에서 볼 수 있음