

**Воронежский институт высоких технологий – автономная  
некоммерческая образовательная организация высшего образования  
(ВИВТ – АНОО ВО)**

**ИТОГОВАЯ АТТЕСТАЦИОННАЯ (ПРОЕКТНАЯ) РАБОТА**

**ТЕСТОВАЯ ДОКУМЕНТАЦИЯ И ТЕСТИРОВАНИЕ ФУНКЦИОНАЛА РЕГИСТРАЦИИ  
САЙТА 4PDA**

по программе профессиональной переподготовки:  
«Тестирование программного обеспечения»

Направление 02.03.02 Фундаментальная информатика и информационные технологии

Выполнил(а):  
Чеботарь Е.Б.

Подпись  \_\_\_\_\_

«\_\_\_» \_\_\_\_\_ 20\_\_\_ г.

## СОДЕРЖАНИЕ

Введение.....	3
Тест-кейсы.....	5
Цели написания тест-кейсов.....	5
Атрибуты тест-кейса.....	6
Баг-репорт .....	7
Цели баг-репорта.....	7
Атрибуты баг-репорта .....	7
Тест-репорт .....	9
Заключение .....	11
Список литературы .....	12

## **Введение**

Жестокая конкуренция на современном динамически развивающемся рынке программного обеспечения вынуждает максимально быстро создавать и продвигать программные продукты на рынок. В связи с непрерывным поддержанием должного уровня качества продуктов возникает потребность как в создании новых стратегий тестирования, неразрывно связанных с процессом разработки, так и в обучении специалистов, отвечающих за качество программного обеспечения на всех этапах процесса. Тестирование ставит своей целью выявление ошибок, требуя тесной интеграции планирования, прогона тестов и документирования результатов на протяжении всего жизненного цикла программного обеспечения.

Целью данной работы является рассмотрение современных аспектов тестирования и демонстрация их практического применения. В данной работе наглядно показано, каким критериям должна отвечать документация для проведения тестирования, а также документация, предоставляющая результаты проведенных исследований в соответствии с требованиями актуальной на момент написания методологии тестирования.

Предметом исследования была форма регистрации сайта 4PDA.to. В процессе работы использовался метод чёрного ящика.

Были проведены такие типы тестирования:

1. Smoke-тестирование, проводилось, чтобы убедиться, что основные функции формы регистрации работают нормально;
2. Позитивное тестирование проводилось, чтобы убедиться, что форма регистрации работает корректно при выполнении действий строго по инструкции без каких бы то ни было ошибок, отклонений, ввода неверных данных и т.д.;

3. Негативное тестирование проводилось, чтобы убедиться, что форма регистрации работает корректно при выполнении (некорректных) операций и/или использовании данных, потенциально приводящих к ошибкам;

4. Тестирование пользовательского интерфейса проводилось, чтобы убедиться удобно ли пользователям работать с формой регистрации;

5. Тестирование адаптивности сайта на мобильном устройстве проводилось для проверки гибкости вёрстки, что позволяет удобно просматривать сайт на сотовом телефоне.

Основные задачи данной работы:

- создание тест-кейсов, которые будут описывать тестовые случаи, определяющие качество продукта на уровне пользовательского интерфейса;
- проведение проверок качества части функциональности сайта на основании составленных тест-кейсов;
- составление баг-репортов по зафиксированным ошибкам;
- написание тест-репорта, как подведение итога проведенной исследовательской деятельности.

## **Тест-кейсы**

Тест-кейс – набор входных данных, условий выполнения и ожидаемых результатов, разработанный с целью проверки того или иного свойства или поведения программного средства. Под тест-кейсом также может пониматься соответствующий документ, представляющий формальную запись тест-кейса. Иными словами, тест-кейс – вид тестовой документации с описанием тестовых случаев, в которой последовательность действий направлена на проверку какого-либо функционала, описывающая как придти к фактическому результату.

### **Цели написания тест-кейсов**

1. Структурировать и систематизировать подход к тестированию;
2. Вычислять метрики тестового покрытия и принимать меры по его увеличению;
3. Отслеживать соответствие текущей ситуации плану;
4. Уточнить взаимопонимание между заказчиком, разработчиками и тестировщиками;
5. Хранить информацию для длительного использования и обмена опытом между сотрудниками и командами;
6. Проводить регрессионное тестирование и повторное тестирование;
7. Повышать качество требований;
8. Быстро вводить в курс дела нового сотрудника, недавно подключившегося к проекту.

## Атрибуты тест-кейса

Главными атрибутами тест-кейса принято считать:

1. ID — уникальный идентификатор, необходим для удобной организации хранения и навигации;
2. Title – основная тема, или идея тест-кейса. Краткое описание его сути;
3. Device/Browser – тестовое окружение (аппаратное и программное обеспечение и другие средства, необходимые для выполнения тестов);
4. Module/ Sub-Module – здесь указывается связанный с тест-кейсом модуль/подмодуль;
5. Precondition – описание условий, которые не имеют прямого отношения к проверяемому функционалу, но должны быть выполнены;
6. Steps – шаги - описание последовательности действий, которая должна привести к ожидаемому результату;
7. Expected result – данный атрибут отражает ожидаемый результат;
8. Status – сюда заносятся данные о результате пройденного теста (pass/fail и др.)
9. Comment – примечания к тесту (вопросы заказчику, какие-либо наблюдения или детали).

Тест-кейсы могут быть объединены в тест-наборы или тест-комплекты. Как правило, их объединяют в рамках тестирования одного модуля, функциональности, по приоритету или по одному типу тестирования. Каждый комплект состоит из более, чем одного тест-кейса и выполняется комплексно в процессе реализации процесса тестирования.

В ходе работы мною были составлены тест-кейсы по форме регистрации сайта 4PDA.to. Результаты представлены в Приложении 1.

## **Баг-репорт**

Баг-репорт - это документ, содержащий отчет о любом недостатке в компоненте или системе, который может привести компонент или систему к невозможности выполнить требуемую функцию.

### **Цели баг-репорта**

- Предоставить информацию о проблеме, её свойствах и последствиях;
- Приоритизировать проблему по важности и скорости устранения;
- Помочь разработчикам обнаружить и устранить источник проблемы.

Баг-репорт – один из основных результатов работы тестировщиков. И, к слову, именно этот результат работы видят коллеги (другие тестировщики и люди, не входящие в команду тестировщиков), при этом заказчики видят работающий продукт.

### **Атрибуты баг-репорта**

Обязательными атрибутами баг-репорта считаются:

- заголовок – описание найденной ошибки, оформленное в соответствии с формулой «Что? Где? Когда?». Иными словами, в заголовке указывается какой дефект в какой части функциональности и при каких условиях воспроизводится;
- шаги воспроизведения – последовательное описание действий, приводящих к ошибке;
- фактический результат – результат, который получается при выполнении последовательности шагов;
- ожидаемый результат – ожидаемое поведение программного обеспечения;
- вложения – изображения или видеофайлы. Позволяющие визуализировать ошибку;

– приоритет – информация о срочности исправления (как правило, используется три уровня: высокий(high), средний(medium), низкий(low) или P1, P2, P3 соответственно));

– серьезность – степень серьезности влияния на систему. Имеет следующие уровни:

– Блокирующий (Blocker) - дефект полностью блокирует выполнение функционала;

– Критический (Critical) - дефект блокирует часть функциональности, но есть альтернативный путь для его обхода;

– Значительный (Major) - дефект, указывающий на некорректную работу части функциональности;

– Незначительный (Minor) - дефект, не относящийся к функциональности системы. Обычно проставляется для тех дефектов, которые относятся к удобству использования или интерфейсу;

– Тривиальный (Trivial) - дефект, не затрагивающий функциональность системы, а также оказывающий минимальное влияние на общее качество системы. Обычно это грамматические дефекты в сопроводительной документации к системе;

– статус - в этом поле находится актуальная информация о том, в каком состоянии текущая задача.

И если подводить черту под смыслом написания баг-репорта, то основная цель написания отчёта об ошибке – это устранение ошибки.

Во время прогона тест-кейсов были обнаружены баги. Они представлены в Приложении 2.



## Тест-репорт

Во время составления тест-репорта были поставлены следующие цели:

- Описать объем проведенного тестирования;
- Выделить список обнаруженных багов;
- Проанализировать полученные результаты.

В результате проведенной работы было запланировано и выполнено 54 тест-кейса, по 27 на каждое устройство (ПК/Мобильное устройство). Часть из данных тестовых случаев закончилась неудачным результатом. Всего было провалено 14 тест-кейсов. Анализ полученных данных представлен в виде диаграммы на Рисунке 1 и на Рисунке 2.

Всего тест-кейсов 54

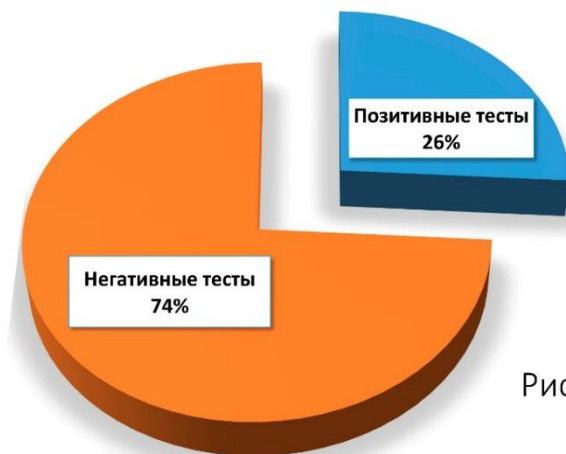


Рисунок 1

Процентное соотношение пройденных и проваленных тест-кейсов



Рисунок 2

Стоит отметить, что часть функциональности формы регистрации вызвала вопросы, требующие уточнения, но не относящиеся напрямую к дефектам.

В качестве примера можно привести тест-кейсы (010, 010-MV, 012, 012-MV, 013, 013-MV, 014, 014-MV), где в рамках проверки в поле «Логин» вводились невалидные данные – только цифры/спецсимволы/одинаковая буква на латинице или кириллице. В этих случаях форма регистрации сработала корректно, сообщив об ошибке, но описание ошибки было некорректное и не было истинной причиной. С точки зрения пользователя это может быть неудобно, ведь, допустив ошибку при вводе, сложно понять, в чем она состоит.

Нельзя не отметить так же простоту требований при заполнении поля «Пароль» (017, 017-MV, 019, 019-MV). Можно предположить, что это актуальные требования к данному полю, прописанные в спецификации, но они достаточно просты (пароль не менее 3 символов), что влияет на безопасность и надёжность. Столь формальный подход к созданию пароля может привести к тому, что пароль будет использован злоумышленниками в своих целях при покупке и продаже товаров в разделе «Базахолка».

Большинство найденных ошибок имеют низкую серьёзность и оказывают минимальное влияние на работу сайта. Исходя из этого, можно сделать вывод, что при устранении блокирующих багов функционал регистрации сайта 4PDA.to в целом готов к релизу.

## **Заключение**

Подводя итог проведенной работы, можно отметить, что тестирование играет жизненно важную роль в разработке программного обеспечения и является неотъемлемой частью жизненного цикла на всех этапах его разработки.

В данной работе освещено не только рассмотрение современных аспектов тестирования и их практическое применение. Но также наглядная демонстрация, каким критериям должна отвечать, как документация для проведения тестирования, так и спецификация требований, в которой должны быть описаны не только функциональности проекта, пользовательский и программный интерфейсы, но и критерии безопасности и корректности системы.

В процессе ознакомления с практическим применением данных методик использовались разные виды тестирования и техники тест-дизайна.

Применение этих знаний позволили мне структурировать работу по написанию документации, обеспечить необходимое качество проверок, не прибегая к избыточности.

## Список литературы

Куликов, С. Тестирование программного обеспечения. Базовый курс. - ЕРАМ Systems, 2015–2017. – 296 с.

Савин Р. Тестирование Дот Ком, или Пособие по жестокому обращению с багами в интернет-стартапах – М.: Дело, 2007 – 296 с.

Бейзер, Б. Тестирование черного ящика. – Питер, 2004. – 321 с.

Калбертсон Р., Браун К., Кобб Г. Быстрое тестирование. – М.: Вильямс, 2002. – 384 с.

Форум тестировщиков. Как локализовать ошибку?

[Электронный документ]

<https://software-testing.ru/forum/index.php?/topic/6268-kak-lokalizovat-oshibku/> Проверено 25.11.2021

Киселева Ольга. Что такое тест-кейс и как его писать.

[Электронный документ] <https://software-testing.ru/library/testing/testing-for-beginners/1991-test-case-writing> Проверено 26.11.2021

ISTQB – глоссарий. Сертифицированный тестировщик. Программа обучения базового уровня под ред. Александрова А., версия RSTQB 2018, 2019 – 96 с.

ТЕСТ-КЕЙСЫ НА ПРОВЕРКУ СОГЛАСИЯ/НЕСОГЛАСИЯ С ПРАВИЛАМИ И УСЛОВИЯМИ РЕСУРСА				
ID 001		Assigne/ Назначено		Чеботарь Елена
Title (Заголовок)/ Description (Описание)	Проверка кликабельности кнопки "ПРАВИЛА РЕСУРСА 4PDA"			
Device/Browser/ Окружение	ПК-Window/ Google Chrome			
Precondition/ Предусловие:	<a href="https://4pda.to/forum/index.php?act=auth&amp;action=registration#reg1">https://4pda.to/forum/index.php?act=auth&amp;action=registration#reg1</a>	Module/Submodule/ Модуль/Подмодуль	Регистрация/Согласия с правилами и условиями предоставления информации	
Steps/Шаги		Expected Result/ Ожидаемый результат	Status/ Статус	Comments/Комментарии
1. Навести курсор на кнопку "ПРАВИЛА РЕСУРСА 4PDA"		Открывается страница с правилами ресурса	Pass	
2. Нажать на кнопку "ПРАВИЛА РЕСУРСА 4PDA"				

ID 001-MV		Assigne/ Назначено		Чеботарь Елена	
Title (Заголовок)/ Description (Описание)	Проверка кликабельности кнопки "ПРАВИЛА РЕСУРСА 4PDA"				
Device/Browser/ Окружение	Honor20Pro-Android 10/ Google Chrome				
Precondition/ Предусловие:	<a href="https://4pda.to/forum/index.php?act=auth&amp;action=registration#reg1">https://4pda.to/forum/index.php?act=auth&amp;action=registration#reg1</a>	Module/Submodule/ Модуль/Подмодуль		Регистрация/Согласия с правилами и условиями предоставления информации	
<u>Steps/Шаги</u>		<u>Expected Result/ Ожидаемый результат</u>		<u>Status/ Статус</u>	<u>Comments/Комментарии</u>
1. Навести курсор на кнопку "ПРАВИЛА РЕСУРСА 4PDA"		Открывается страница с правилами ресурса		Pass	
2. Нажать на кнопку "ПРАВИЛА РЕСУРСА 4PDA"					

ID 002		Assigne/ Назначено		Чеботарь Елена	
Title (Заголовок)/ Description (Описание)	Проверка кликабельности кнопки "УСЛОВИЯ ПРЕДОСТАВЛЕНИЯ ИНФОРМАЦИИ"				
Device/Browser/ Окружение	ПК-Window/ Google Chrome				
Precondition/ Предусловие:	<a href="https://4pda.to/forum/index.php?act=auth&amp;action=registration#reg1">https://4pda.to/forum/index.php?act=auth&amp;action=registration#reg1</a>	Module/Submodule/ Модуль/Подмодуль	Регистрация/Согласия с правилами и условиями предоставления информации		
Steps/Шаги		Expected Result/ Ожидаемый результат	Status/ Статус	Comments/Комментарии	
1. Навести курсор на кнопку "УСЛОВИЯ ПРЕДОСТАВЛЕНИЯ ИНФОРМАЦИИ"		Открывается страница с условиями	Pass		
2. Нажать на кнопку "УСЛОВИЯ ПРЕДОСТАВЛЕНИЯ ИНФОРМАЦИИ"					

ID 002-MV		Assigne/ Назначено	Чеботарь Елена	
Title (Заголовок)/ Description (Описание)	Проверка кликабельности кнопки "УСЛОВИЯ ПРЕДОСТАВЛЕНИЯ ИНФОРМАЦИИ"			
Device/Browser/ Окружение	Honor20Pro-Android 10/ Google Chrome			
Precondition/ Предусловие:	<a href="https://4pda.to/forum/index.php?act=auth&amp;action=registration#reg1">https://4pda.to/forum/index.php?act=auth&amp;action=registration#reg1</a>	Module/Submodule/ Модуль/Подмодуль	Регистрация/Согласия с правилами и условиями предоставления информации	
Steps/Шаги		Expected Result/ Ожидаемый результат	Status/ Статус	Comments/Комментарии
1. Навести курсор на кнопку "УСЛОВИЯ ПРЕДОСТАВЛЕНИЯ ИНФОРМАЦИИ"		Открывается страница с условиями	Pass	
2. Нажать на кнопку "УСЛОВИЯ ПРЕДОСТАВЛЕНИЯ ИНФОРМАЦИИ"				

ID 003		Assigne/ Назначено	Чеботарь Елена	
Title (Заголовок)/ Description (Описание)	Попытка продолжить регистрацию со всеми нажатыми чек боксами			
Device/Browser/ Окружение	ПК-Window/ Google Chrome			
Precondition/ Предусловие:	<a href="https://4pda.to/forum/index.php?act=auth&amp;action=registration#reg1">https://4pda.to/forum/index.php?act=auth&amp;action=registration#reg1</a>	Module/Submodule/ Модуль/Подмодуль	Регистрация/Согласия с правилами и условиями предоставления информации	
Steps/Шаги		Expected Result/ Ожидаемый результат	Status/ Статус	Comments/Комментарии
1. Нажать на чек бокс "Согласен с Правилами ресурса 4PDA"		Ставится галочка, открывается форма регистрации	Pass	
2. Нажать на чек бокс "Согласен с Условиями пр. информации"				
3. Нажать на кнопку "Далее"				

ID 003-MV		Assigne/ Назначено		Чеботарь Елена	
Title (Заголовок)/ Description (Описание)	Попытка продолжить регистрацию со всеми нажатыми чек боксами				
Device/Browser/ Окружение	Honor20Pro-Android 10/ Google Chrome				
Precondition/ Предусловие:	<a href="https://4pda.to/forum/index.php?act=auth&amp;action=registration#reg1">https://4pda.to/forum/index.php?act=auth&amp;action=registration#reg1</a>	Module/Submodule/ Модуль/Подмодуль	Регистрация/Согласия с правилами и условиями предоставления информации		
Steps/Шаги		Expected Result/ Ожидаемый результат	Status/ Статус	Comments/Комментарии	
1. Нажать на чек бокс "Согласен с Правилами ресурса 4PDA"		Ставится галочка, открывается форма регистрации	Pass		
2. Нажать на чек бокс "Согласен с Условиями пр. информации"					
3. Нажать на кнопку "Далее"					

ID 004		Assigne/ Назначено	Чеботарь Елена	
Title (Заголовок)/ Description (Описание)	Попытка продолжить регистрацию со всеми ненажатыми чек боксами			
Device/Browser/ Окружение	ПК-Window/ Google Chrome			
Precondition/ Предусловие:	<a href="https://4pda.to/forum/index.php?act=auth&amp;action=registration#reg1">https://4pda.to/forum/index.php?act=auth&amp;action=registration#reg1</a>	Module/Submodule/ Модуль/Подмодуль	Регистрация/Согласия с правилами и условиями предоставления информации	
<u>Steps/Шаги</u>		<u>Expected Result/ Ожидаемый результат</u>	<u>Status/ Статус</u>	<u>Comments/Комментарии</u>
1. Нажать на кнопку "Далее"		Появляется сообщение об ошибке для каждого чек бокса "Чтобы продолжить установите этот флажок"	Pass	

ID 004-MV		Assigne/ Назначено	Чеботарь Елена	
Title (Заголовок)/ Description (Описание)	Попытка продолжить регистрацию со всеми ненажатыми чек боксами			
Device/Browser/ Окружение	Honor20Pro-Android 10/ Google Chrome			
Precondition/ Предусловие:	<a href="https://4pda.to/forum/index.php?act=auth&amp;action=registration#reg1">https://4pda.to/forum/index.php?act=auth&amp;action=registration#reg1</a>	Module/Submodule/ Модуль/Подмодуль	Регистрация/Согласия с правилами и условиями предоставления информации	
Steps/Шаги		Expected Result/ Ожидаемый результат	Status/ Статус	Comments/Комментарии
1. Нажать на кнопку "Далее"		Появляется сообщение об ошибке для каждого чек бокса "Чтобы продолжить установите этот флажок"	Pass	

ID 005		Assigne/ Назначено		Чеботарь Елена	
Title (Заголовок)/ Description (Описание)	Попытка продолжить регистрацию с нажатым чек боксом "Согласен с Правилами ресурса 4PDA"				
Device/Browser/ Окружение	ПК-Window/ Google Chrome				
Precondition/ Предусловие:	<a href="https://4pda.to/forum/index.php?act=auth&amp;action=registration#reg1">https://4pda.to/forum/index.php?act=auth&amp;action=registration#reg1</a>	Module/Submodule/ Модуль/Подмодуль		Регистрация/Согласия с правилами и условиями предоставления информации	
Steps/Шаги		Expected Result/ Ожидаемый результат		Status/ Статус	Comments/Комментарии
1. Нажать на чек бокс "Согласен с Правилами ресурса 4PDA"		Ставится галочка. Появляется сообщение об ошибке для чек бокса "Согласен с Условиями пр. информации" - "Чтобы продолжить установите этот флажок"		Pass	
2. Нажать на кнопку "Далее"					

ID 005-MV		Assigne/ Назначено	Чеботарь Елена	
Title (Заголовков)/ Description (Описание)	Попытка продолжить регистрацию с нажатым чек боксом "Согласен с Правилами ресурса 4PDA"			
Device/Browser/ Окружение	Honor20Pro-Android 10/ Google Chrome			
Precondition/ Предусловие:	<a href="https://4pda.to/forum/index.php?act=auth&amp;action=registration#reg1">https://4pda.to/forum/index.php?act=auth&amp;action=registration#reg1</a>	Module/Submodule/ Модуль/Подмодуль	Регистрация/Согласия с правилами и условиями предоставления информации	
Steps/Шаги		Expected Result/ Ожидаемый результат	Status/ Статус	Comments/Комментарии
1. Нажать на чек бокс "Согласен с Правилами ресурса 4PDA"		Ставится галочка. Появляется сообщение об ошибке для чек бокса "Согласен с Условиями пр. информации" - "Чтобы продолжить установите этот флажок"	Pass	
2. Нажать на кнопку "Далее"				

ТЕСТ-КЕЙСЫ НА ПРОВЕРКУ ФОРМЫ РЕГИСТРАЦИИ				
ID 006		Assigne/ Назначено	Чеботарь Елена	
Title (Заголовок)/ Description (Описание)	Регистрация с вводом валидных данных (поле логин - 3-26 символов, поле пароль - не менее 3 символов)			
Device/Browser/ Окружение	ПК-Window/ Google Chrome			
Precondition/ Предусловие:	<a href="https://4pda.to/forum/index.php?act=auth&amp;action=registration#reg1">https://4pda.to/forum/index.php?act=auth&amp;action=registration#reg1</a>	Module/Submodule/ Модуль/Подмодуль	Регистрация/Форма регистрации	
Steps/Шаги		Expected Result/ Ожидаемый результат	Status/ Статус	Comments/Комментарии
1. Ввести валидные данные в поле "Логин" - 3 символа, "Пароль" - 3 символа, "Повторить пароль", "E-mail".		Пользователь перенаправлен на соответствующую форму с указанием о подтверждении E-mail и возможностью войти в систему	Pass	
2. Ввести валидные данные капчи в поле "Введите число цифрами"				
3. Нажать на кнопку "Зарегистрироваться"				
4. Зайти в уведомление, пришедшее на указанный при регистрации почтовый ящик				
5. Перейти по предоставленной ссылке для подтверждения регистрации и входа в систему				

ID 006-MV		Assigne/ Назначено	Чеботарь Елена	
Title (Заголовок)/ Description (Описание)	Регистрация с вводом валидных данных (поле логин - 3-26 символов, поле пароль - не менее 3 симоволов)			
Device/Browser/ Окружение	Honor20Pro-Android 10/ Google Chrome			
Precondition/ Предусловие:	<a href="https://4pda.to/forum/index.php?act=auth&amp;action=registration#reg1">https://4pda.to/forum/index.php?act=auth&amp;action=registration#reg1</a>	Module/Submodule/ Модуль/Подмодуль	Регистрация/Форма регистрации	
<u>Steps/Шаги</u>		<u>Expected Result/ Ожидаемый результат</u>	<u>Status/ Статус</u>	<u>Comments/Комментарии</u>
1. Ввести валидные данные в поле "Логин" - 3 симовла, "Пароль" - 3 символа, "Повторить пароль", "E-mail".		Пользователь перенаправлен на соответствующую форму с указанием о подтверждении E-mail и возможностью войти в систему	Pass	
2. Ввести валидные данные капчи в поле "Введите число цифрами"				
3. Нажать на кнопку "Зарегистрироваться"				
4. Зайти в уведомление, пришедшее на указанный при регистрации почтовый ящик				
5. Перейти по предоставленной ссылки для подтверждения регистрации и входа в систему				



ID 007		Assigne/ Назначено	Чеботарь Елена	
Title (Заголовок)/ Description (Описание)	Регистрация со всеми пустыми полями			
Device/Browser/ Окружение	ПК-Window/ Google Chrome			
Precondition/ Предусловие:	<a href="https://4pda.to/forum/index.php?action=auth&amp;action=registration#reg1">https://4pda.to/forum/index.php?action=auth&amp;action=registration#reg1</a>	Module/Submodule/ Модуль/Подмодуль	Регистрация/Форма регистрации	
<u>Steps/Шаги</u>		<u>Expected Result/ Ожидаемый результат</u>	<u>Status/ Статус</u>	<u>Comments/Комментарии</u>
1. Не вводить данные в поле "Логин", "Пароль", "Повторить пароль", "E-mail"		Появляется сообщение об ошибке "Заполните поле" поочередно около каждого поля	Pass	
2. Не вводить капчу в поле "Введите число цифрами"				
3. Нажать на кнопку "Зарегистрироваться"				

ID 007-MV		Assigne/ Назначено	Чеботарь Елена	
Title (Заголовок)/ Description (Описание)	Регистрация со всеми пустыми полями			
Device/Browser/ Окружение	Honor20Pro-Android 10/ Google Chrome			
Precondition/ Предусловие:	<a href="https://4pda.to/forum/index.php?action=auth&amp;action=registration#reg1">https://4pda.to/forum/index.php?action=auth&amp;action=registration#reg1</a>	Module/Submodule/ Модуль/Подмодуль	Регистрация/Форма регистрации	
Steps/Шаги		Expected Result/ Ожидаемый результат	Status/ Статус	Comments/Комментарии
1. Не вводить данные в поле "Логин", "Пароль", "Повторить пароль", "E-mail"		Появляется сообщение об ошибке "Заполните поле" поочередно около каждого поля	Pass	
2. Не вводить капчу в поле "Введите число цифрами"				
3. Нажать на кнопку "Зарегистрироваться"				

ID 008		Assigne/ Назначено	Чеботарь Елена	
Title (Заголовок)/ Description (Описание)	Проверка кнопки Лого при регистрации (поле логин - 3-26 символов, поле пароль - не менее 3 символов)			
Device/Browser/ Окружение	ПК-Window/ Google Chrome			
Precondition/ Предусловие:	<a href="https://4pda.to/forum/index.php?ac&lt;br/&gt;t=auth&amp;action=registration#reg1">https://4pda.to/forum/index.php?ac t=auth&amp;action=registration#reg1</a>	Module/Submodule/ Модуль/Подмодуль	Регистрация/Форма регистрации	
Steps/Шаги		Expected Result/ Ожидаемый результат	Status/ Статус	Comments/Комментарии
1. Ввести валидные данные в поле "Логин", "Пароль", "Повторить пароль", "E-mail".		Осуществляется переход на новостную страницу сайта	Pass	
2. Ввести валидные данные капчи в поле "Введите число цифрами"				
3. Нажать на Лого 4PDA				

**ТЕСТ-КЕЙСЫ НА ПРОВЕРКУ ПОЛЯ "ЛОГИН"**

ID 009		Assigne/ Назначено	Чеботарь Елена	
Title (Заголовок)/ Description (Описание)	Проверка поля "Логин" - ввод данных на кириллице разными буквами (3-26 символов)			
Device/Browser/ Окружение	ПК-Window/ Google Chrome			
Precondition/ Предусловие:	<a href="https://4pda.to/forum/index.php?act=auth&amp;action=registration#reg1">https://4pda.to/forum/index.php?act=auth&amp;action=registration#reg1</a>	Module/Submodule/ Модуль/Подмодуль	Регистрация/Форма регистрации	
<u>Steps/Шаги</u>		<u>Expected Result/ Ожидаемый результат</u>	<u>Status/ Статус</u>	<u>Comments/Комментарии</u>
1. Ввести данные в поле "Логин" на кириллице разными буквами		Появляется сообщение с указанием дальнейших действий (укажите основное устройство, укажите пол, укажите дату рождения). Пользователь получает соответствующее уведомление на почтовый ящик с указанием дальнейших действий.	Pass	
2. Ввести валидные данные в поля "Пароль", "Повторить пароль", "E-mail", капча "Введите число цифрами"				
3. Нажать на кнопку "Зарегистрироваться"				

ID 009-MV		Assigne/ Назначено	Чеботарь Елена	
Title (Заголовок)/ Description (Описание)	Проверка поля "Логин" - ввод данных на кириллице разными буквами (3-26 символов)			
Device/Browser/ Окружение	Honor20Pro-Android 10/ Google Chrome			
Precondition/ Предусловие:	<a href="https://4pda.to/forum/index.php?act=auth&amp;action=registration#reg1">https://4pda.to/forum/index.php?act=auth&amp;action=registration#reg1</a>	Module/Submodule/ Модуль/Подмодуль	Регистрация/Форма регистрации	
<u>Steps/Шаги</u>		<u>Expected Result/ Ожидаемый результат</u>	<u>Status/ Статус</u>	<u>Comments/Комментарии</u>
1. Ввести данные в поле "Логин" на кириллице разными буквами		Появляется сообщение с указанием дальнейших действий (укажите основное устройство, укажите пол, укажите дату рождения). Пользователь получает соответствующее уведомление на почтовый ящик с указанием дальнейших действий.	Pass	
2. Ввести валидные данные в поля "Пароль", "Повторить пароль", "E-mail", капча "Введите число цифрами"				
3. Нажать на кнопку "Зарегистрироваться"				

ID 010		Assigne/ Назначено	Чеботарь Елена	
Title (Заголовок)/ Description (Описание)	Проверка поля "Логин" - ввод данных на кириллице одинаковой буквой (3-26 символов)			
Device/Browser/ Окружение	ПК-Window/ Google Chrome			
Precondition/ Предусловие:	<a href="https://4pda.to/forum/index.php?act=auth&amp;action=registration#reg1">https://4pda.to/forum/index.php?act=auth&amp;action=registration#reg1</a>	Module/Submodule/ Модуль/Подмодуль	Регистрация/Форма регистрации	
<u>Steps/Шаги</u>		<u>Expected Result/ Ожидаемый результат</u>	<u>Status/ Статус</u>	<u>Comments/Комментарии</u>
1. Ввести данные в поле "Логин" на кириллице одинаковой буквой		Появляется сообщение об ошибке "Неправильный формат ввода Логина"	Fail	Появляется сообщение об ошибке "Пользователь с таким Логинном уже существует"
2. Ввести валидные данные в поля "Пароль", "Повторить пароль", "E-mail", капча "Введите число цифрами"				
3. Нажать на кнопку "Зарегистрироваться"				

ID 010-MV		Assigne/ Назначено	Чеботарь Елена	
Title (Заголовок)/ Description (Описание)	Проверка поля "Логин" - ввод данных на кириллице одинаковой буквой (3-26 символов)			
Device/Browser/ Окружение	Honor20Pro-Android 10/ Google Chrome			
Precondition/ Предусловие:	<a href="https://4pda.to/forum/index.php?act=auth&amp;action=registration#reg1">https://4pda.to/forum/index.php?act=auth&amp;action=registration#reg1</a>	Module/Submodule/ Модуль/Подмодуль	Регистрация/Форма регистрации	
<u>Steps/Шаги</u>		<u>Expected Result/ Ожидаемый результат</u>	<u>Status/ Статус</u>	<u>Comments/Комментарии</u>
1. Ввести данные в поле "Логин" на кириллице одинаковой буквой		Появляется сообщение об ошибке "Неправильный формат ввода Логина"	Fail	Появляется сообщение об ошибке "Пользователь с таким Логинном уже существует"
2. Ввести валидные данные в поля "Пароль", "Повторить пароль", "E-mail", капча "Введите число цифрами"				
3. Нажать на кнопку "Зарегистрироваться"				

ID 011		Assigne/ Назначено	Чеботарь Елена	
Title (Заголовок)/ Description (Описание)	Проверка поля "Логин" - ввод данных на латинице разными буквами (3-26 символов)			
Device/Browser/ Окружение	ПК-Windows/ Google Chrome			
Precondition/ Предусловие:	<a href="https://4pda.to/forum/index.php?act=auth&amp;action=registration#reg1">https://4pda.to/forum/index.php?act=auth&amp;action=registration#reg1</a>	Module/Submodule/ Модуль/Подмодуль	Регистрация/Форма регистрации	
<u>Steps/Шаги</u>		<u>Expected Result/ Ожидаемый результат</u>	<u>Status/ Статус</u>	<u>Comments/Комментарии</u>
1. Ввести данные в поле "Логин" на латинице разными буквами		Появляется сообщение с указанием дальнейших действий (укажите основное устройство, укажите пол, укажите дату рождения). Пользователь получает соответствующее уведомление на почтовый ящик с указанием дальнейших действий.	Pass	
2. Ввести валидные данные в поля "Пароль", "Повторить пароль", "E-mail", капча "Введите число цифрами"				
3. Нажать на кнопку "Зарегистрироваться"				

ID 011-MV		Assigne/ Назначено		Чеботарь Елена	
Title (Заголовок)/ Description (Описание)	Проверка поля "Логин" - ввод данных на латинице разными буквами (3-26 символов)				
Device/Browser/ Окружение	Honor20Pro-Android 10/ Google Chrome				
Precondition/ Предусловие:	<a href="https://4pda.to/forum/index.php?act=auth&amp;action=registration#reg1">https://4pda.to/forum/index.php?act=auth&amp;action=registration#reg1</a>	Module/Submodule/ Модуль/Подмодуль	Регистрация/Форма регистрации		
<u>Steps/Шаги</u>		<u>Expected Result/ Ожидаемый результат</u>	<u>Status/ Статус</u>	<u>Comments/Комментарии</u>	
1. Ввести данные в поле "Логин" на латинице разными буквами		Появляется сообщение с указанием дальнейших действий (укажите основное устройство, укажите пол, укажите дату рождения). Пользователь получает соответствующее уведомление на почтовый ящик с указанием дальнейших действий.	Pass		
2. Ввести валидные данные в поля "Пароль", "Повторить пароль", "Е-mail", капча "Введите число цифрами"					
3. Нажать на кнопку "Зарегистрироваться"					

ID 012		Assigne/ Назначено	Чеботарь Елена	
Title (Заголовок)/ Description (Описание)	Проверка поля "Логин" - ввод данных на латинице одинаковой буквой (3-26 символов)			
Device/Browser/ Окружение	ПК-Window/ Google Chrome			
Precondition/ Предусловие:	<a href="https://4pda.to/forum/index.php?act=auth&amp;action=registration#reg1">https://4pda.to/forum/index.php?act=auth&amp;action=registration#reg1</a>	Module/Submodule/ Модуль/Подмодуль	Регистрация/Форма регистрации	
<u>Steps/Шаги</u>		<u>Expected Result/ Ожидаемый результат</u>	<u>Status/ Статус</u>	<u>Comments/Комментарии</u>
1. Ввести данные в поле "Логин" на латинице одинаковой буквой		Появляется сообщение об ошибке "Неправильный формат ввода Логина"	Fail	Появляется сообщение об ошибке "Пользователь с таким Логинном уже существует"
2. Ввести валидные данные в поля "Пароль", "Повторить пароль", "E-mail", капча "Введите число цифрами"				
3. Нажать на кнопку "Зарегистрироваться"				

ID 012-MV		Assigne/ Назначено	Чеботарь Елена	
Title (Заголовок)/ Description (Описание)	Проверка поля "Логин" - ввод данных на латинице одинаковой буквой (3-26 символов)			
Device/Browser/ Окружение	Honor20Pro-Android 10/ Google Chrome			
Precondition/ Предусловие:	<a href="https://4pda.to/forum/index.php?act=auth&amp;action=registration#reg1">https://4pda.to/forum/index.php?act=auth&amp;action=registration#reg1</a>	Module/Submodule/ Модуль/Подмодуль	Регистрация/Форма регистрации	
<u>Steps/Шаги</u>		<u>Expected Result/ Ожидаемый результат</u>	<u>Status/ Статус</u>	<u>Comments/Комментарии</u>
1. Ввести данные в поле "Логин" на латинице одинаковой буквой		Появляется сообщение об ошибке "Неправильный формат ввода Логина"	Fail	Появляется сообщение об ошибке "Пользователь с таким Логинном уже существует"
2. Ввести валидные данные в поля "Пароль", "Повторить пароль", "E-mail", капча "Введите число цифрами"				
3. Нажать на кнопку "Зарегистрироваться"				

ID 013		Assigne/ Назначено	Чеботарь Елена	
Title (Заголовок)/ Description (Описание)	Проверка поля "Логин" - ввод данных цифрами (3-26 символов)			
Device/Browser/ Окружение	ПК-Window/ Google Chrome			
Precondition/ Предусловие:	<a href="https://4pda.to/forum/index.php?act=auth&amp;action=registration#reg1">https://4pda.to/forum/index.php?act=auth&amp;action=registration#reg1</a>	Module/Submodule/ Модуль/Подмодуль	Регистрация/Форма регистрации	
<u>Steps/Шаги</u>		<u>Expected Result/ Ожидаемый результат</u>	<u>Status/ Статус</u>	<u>Comments/Комментарии</u>
1. Ввести данные в поле "Логин" цифрами		Появляется сообщение об ошибке "Неправильный формат ввода Логина"	Fail	Появляется сообщение об ошибке "Пользователь с таким Логинном уже существует"
2. Ввести валидные данные в поля "Пароль", "Повторить пароль", "E-mail", капча "Введите число цифрами"				
3. Нажать на кнопку "Зарегистрироваться"				

ID 013-MV		Assigne/ Назначено	Чеботарь Елена	
Title (Заголовок)/ Description (Описание)	Проверка поля "Логин" - ввод данных цифрами (3-26 символов)			
Device/Browser/ Окружение	Honor20Pro-Android 10/ Google Chrome			
Precondition/ Предусловие:	<a href="https://4pda.to/forum/index.php?act=auth&amp;action=registration#reg1">https://4pda.to/forum/index.php?act=auth&amp;action=registration#reg1</a>	Module/Submodule/ Модуль/Подмодуль	Регистрация/Форма регистрации	
<u>Steps/Шаги</u>		<u>Expected Result/ Ожидаемый результат</u>	<u>Status/ Статус</u>	<u>Comments/Комментарии</u>
1. Ввести данные в поле "Логин" цифрами		Появляется сообщение об ошибке "Неправильный формат ввода Логина"	Fail	Появляется сообщение об ошибке "Пользователь с таким Логинном уже существует"
2. Ввести валидные данные в поля "Пароль", "Повторить пароль", "Е-mail", капча "Введите число цифрами"				
3. Нажать на кнопку "Зарегистрироваться"				

ID 014		Assigne/ Назначено	Чеботарь Елена	
Title (Заголовок)/ Description (Описание)	Проверка поля "Логин" - ввод данных спецсимволами (3-26 символов)			
Device/Browser/ Окружение	ПК-Window/ Google Chrome			
Precondition/ Предусловие:	<a href="https://4pda.to/forum/index.php?act=auth&amp;action=registration#reg1">https://4pda.to/forum/index.php?act=auth&amp;action=registration#reg1</a>	Module/Submodule/ Модуль/Подмодуль	Регистрация/Форма регистрации	
<u>Steps/Шаги</u>		<u>Expected Result/ Ожидаемый результат</u>	<u>Status/ Статус</u>	<u>Comments/Комментарии</u>
1. Ввести данные в поле "Логин" спецсимволами		Появляется сообщение об ошибке "Неправильный формат ввода Логина"	Fail	Появляется сообщение об ошибке "Максимальная длина Логина - 26 символов", либо система принимает данные, проходит регистрация.
2. Ввести валидные данные в поля "Пароль", "Повторить пароль", "E-mail", капча "Введите число цифрами"				
3. Нажать на кнопку "Зарегистрироваться"				

ID 014-MV		Assigne/ Назначено	Чеботарь Елена	
Title (Заголовок)/ Description (Описание)	Проверка поля "Логин" - ввод данных спецсимволами (3-26 символов)			
Device/Browser/ Окружение	Honor20Pro-Android 10/ Google Chrome			
Precondition/ Предусловие:	<a href="https://4pda.to/forum/index.php?act=auth&amp;action=registration#reg1">https://4pda.to/forum/index.php?act=auth&amp;action=registration#reg1</a>	Module/Submodule/ Модуль/Подмодуль	Регистрация/Форма регистрации	
<u>Steps/Шаги</u>		<u>Expected Result/ Ожидаемый результат</u>	<u>Status/ Статус</u>	<u>Comments/Комментарии</u>
1. Ввести данные в поле "Логин" спецсимволами		Появляется сообщение об ошибке "Неправильный формат ввода Логина"	Fail	Система принимает логин, предлагает пользователю подтвердить регистрацию
2. Ввести валидные данные в поля "Пароль", "Повторить пароль", "Е-mail", капча "Введите число цифрами"				
3. Нажать на кнопку "Зарегистрироваться"				

ID 015		Assigne/ Назначено	Чеботарь Елена	
Title (Заголовок)/ Description (Описание)	Проверка поля "Логин" - ввод менее 3 символов			
Device/Browser/ Окружение	ПК-Window/ Google Chrome			
Precondition/ Предусловие:	<a href="https://4pda.to/forum/index.php?act=auth&amp;action=registration#reg1">https://4pda.to/forum/index.php?act=auth&amp;action=registration#reg1</a>	Module/Submodule/ Модуль/Подмодуль	Регистрация/Форма регистрации	
<u>Steps/Шаги</u>		<u>Expected Result/ Ожидаемый результат</u>	<u>Status/ Статус</u>	<u>Comments/Комментарии</u>
1. Ввести данные в поле "Логин" в количестве 2 символов		Появляется сообщение об ошибке "Введите данные в указанном формате. Длина логина минимум 3 символа, максимум 26 символов"	Pass	
2. Ввести валидные данные в поля "Пароль", "Повторить пароль", "Е-mail", капча "Введите число цифрами"				
3. Нажать на кнопку "Зарегистрироваться"				

ID 015-MV		Assigne/ Назначено	Чеботарь Елена	
Title (Заголовок)/ Description (Описание)	Проверка поля "Логин" - ввод менее 3 символов			
Device/Browser/ Окружение	Honor20Pro-Android 10/ Google Chrome			
Precondition/ Предусловие:	<a href="https://4pda.to/forum/index.php?act=auth&amp;action=registration#reg1">https://4pda.to/forum/index.php?act=auth&amp;action=registration#reg1</a>	Module/Submodule/ Модуль/Подмодуль	Регистрация/Форма регистрации	
<u>Steps/Шаги</u>		<u>Expected Result/ Ожидаемый результат</u>	<u>Status/ Статус</u>	<u>Comments/Комментарии</u>
1. Ввести данные в поле "Логин" в количестве 2 символов		Появляется сообщение об ошибке "Введите данные в указанном формате. Длина логина минимум 3 символа, максимум 26 символов"	Pass	
2. Ввести валидные данные в поля "Пароль", "Повторить пароль", "E-mail", капча "Введите число цифрами"				
3. Нажать на кнопку "Зарегистрироваться"				

ID 016		Assigne/ Назначено	Чеботарь Елена	
Title (Заголовок)/ Description (Описание)	Проверка поля "Логин" - ввод 27 символа			
Device/Browser/ Окружение	ПК-Window/ Google Chrome			
Precondition/ Предусловие:	<a href="https://4pda.to/forum/index.php?act=auth&amp;action=registration#reg1">https://4pda.to/forum/index.php?act=auth&amp;action=registration#reg1</a>	Module/Submodule/ Модуль/Подмодуль	Регистрация/Форма регистрации	
<u>Steps/Шаги</u>		<u>Expected Result/ Ожидаемый результат</u>	<u>Status/ Статус</u>	<u>Comments/Комментарии</u>
1. Ввести данные в поле "Логин" в количестве 27 символов		Система не позволяет ввести данные	Pass	

ID 016-MV		Assigne/ Назначено	Чеботарь Елена	
Title (Заголовок)/ Description (Описание)	Проверка поля "Логин" - ввод 27 символа			
Device/Browser/ Окружение	Honor20Pro-Android 10/ Google Chrome			
Precondition/ Предусловие:	<a href="https://4pda.to/forum/index.php?act=auth&amp;action=registration#reg1">https://4pda.to/forum/index.php?act=auth&amp;action=registration#reg1</a>	Module/Submodule/ Модуль/Подмодуль	Регистрация/Форма регистрации	
<u>Steps/Шаги</u>		<u>Expected Result/ Ожидаемый результат</u>	<u>Status/ Статус</u>	<u>Comments/Комментарии</u>
1. Ввести данные в поле "Логин" в количестве 27 символов		Система не позволяет ввести данные	Pass	

**ТЕСТ-КЕЙСЫ НА ПРОВЕРКУ ПОЛЯ "ПАРОЛЬ"/"ПОВТОРИТЕ ПАРОЛЬ"**

ID 017		Assigne/ Назначено	Чеботарь Елена	
Title (Заголовок)/ Description (Описание)	Проверка поля "Пароль" - ввод данных цифрами (не менее 3 символов)			
Device/Browser/ Окружение	ПК-Window/ Google Chrome			
Precondition/ Предусловие:	<a href="https://4pda.to/forum/index.php?act=auth&amp;action=registration#reg1">https://4pda.to/forum/index.php?act=auth&amp;action=registration#reg1</a>	Module/Submodule/ Модуль/Подмодуль	Регистрация/Форма регистрации	
Steps/Шаги		Expected Result/ Ожидаемый результат	Status/ Статус	Comments/Комментарии
1. Ввести валидные данные в поля "Логин", "Повторить пароль", "E-mail", капча "Введите число цифрами"		Появляется сообщение об ошибке "Пароль должен быть не менее 6 символов и должен содержать хотя бы одну прописную и одну строчную букву, а также цифру"	Fail	Система принимает пароль, предлагает пользователю подтвердить регистрацию
2. Ввести данные в поле "Пароль" цифрами 3 символа				
3. Нажать на кнопку "Зарегистрироваться"				

ID 017-MV		Assigne/ Назначено	Чеботарь Елена	
Title (Заголовок)/ Description (Описание)	Проверка поля "Пароль" - ввод данных цифрами (не менее 3 символов)			
Device/Browser/ Окружение	Honor20Pro-Android 10/ Google Chrome			
Precondition/ Предусловие:	<a href="https://4pda.to/forum/index.php?act=auth&amp;action=registration#reg1">https://4pda.to/forum/index.php?act=auth&amp;action=registration#reg1</a>	Module/Submodule/ Модуль/Подмодуль	Регистрация/Форма регистрации	
<u>Steps/Шаги</u>		<u>Expected Result/ Ожидаемый результат</u>	<u>Status/ Статус</u>	<u>Comments/Комментарии</u>
1. Ввести валидные данные в поля "Логин", "Повторить пароль", "E-mail", капча "Введите число цифрами"		Появляется сообщение об ошибке "Пароль должен быть не менее 6 символов и должен содержать хотя бы одну прописную и одну строчную букву, а также цифру"	Fail	Система принимает пароль, предлагает пользователю подтвердить регистрацию
2. Ввести данные в поле "Пароль" цифрами 3 символа				
3. Нажать на кнопку "Зарегистрироваться"				

ID 018		Assigne/ Назначено	Чеботарь Елена	
Title (Заголовок)/ Description (Описание)	Проверка поля "Пароль" - ввод данных цифрами (недопустимое значение 1-2 символа)			
Device/Browser/ Окружение	ПК-Window/ Google Chrome			
Precondition/ Предусловие:	<a href="https://4pda.to/forum/index.php?act=auth&amp;action=registration#reg1">https://4pda.to/forum/index.php?act=auth&amp;action=registration#reg1</a>	Module/Submodule/ Модуль/Подмодуль	Регистрация/Форма регистрации	
<u>Steps/Шаги</u>		<u>Expected Result/ Ожидаемый результат</u>	<u>Status/ Статус</u>	<u>Comments/Комментарии</u>
1. Ввести валидные данные в поля "Логин", "Повторить пароль", "E-mail", капча "Введите число цифрами"		Появляется сообщение об ошибке "Пароль должен быть не менее 6 символов и должен содержать хотя бы одну прописную и одну строчную букву, а также цифру"	Fail	Система предлагает ввести пароль не менее 3 символов, для большей безопасности пароль должен состоять не менее 6 символов
2. Ввести данные в поле "Пароль" цифрами 2 символа				
3. Нажать на кнопку "Зарегистрироваться"				



ID 018-MV		Assigne/ Назначено	Чеботарь Елена	
Title (Заголовок)/ Description (Описание)	Проверка поля "Пароль" - ввод данных цифрами (недопустимое значение 1-2 символа)			
Device/Browser/ Окружение	Honor20Pro-Android 10/ Google Chrome			
Precondition/ Предусловие:	<a href="https://4pda.to/forum/index.php?act=auth&amp;action=registration#reg1">https://4pda.to/forum/index.php?act=auth&amp;action=registration#reg1</a>	Module/Submodule/ Модуль/Подмодуль	Регистрация/Форма регистрации	
<u>Steps/Шаги</u>		<u>Expected Result/ Ожидаемый результат</u>	<u>Status/ Статус</u>	<u>Comments/Комментарии</u>
1. Ввести валидные данные в поля "Логин", "Повторить пароль", "E-mail", капча "Введите число цифрами"		Появляется сообщение об ошибке "Пароль должен быть не менее 6 символов и должен содержать хотя бы одну прописную и одну строчную букву, а также цифру"	Fail	Система предлагает ввести пароль не менее 3 символов, для большей безопасности пароль должен состоять не менее 6 символов
2. Ввести данные в поле "Пароль" цифрами 2 символа				
3. Нажать на кнопку "Зарегистрироваться"				

ID 019		Assigne/ Назначено	Чеботарь Елена	
Title (Заголовок)/ Description (Описание)	Проверка поля "Пароль" - ввод на латинице прописными буквами (не менее 3 символов)			
Device/Browser/ Окружение	ПК-Windows/ Google Chrome			
Precondition/ Предусловие:	<a href="https://4pda.to/forum/index.php?act=auth&amp;action=registration#reg1">https://4pda.to/forum/index.php?act=auth&amp;action=registration#reg1</a>	Module/Submodule/ Модуль/Подмодуль	Регистрация/Форма регистрации	
Steps/Шаги		Expected Result/ Ожидаемый результат	Status/ Статус	Comments/Комментарии
1. Ввести валидные данные в поля "Логин", "Повторить пароль", "E-mail", капча "Введите число цифрами"		Появляется сообщение об ошибке "Пароль должен быть не менее 6 символов и должен содержать хотя бы одну прописную и одну строчную букву, а также цифру"	Fail	Система принимает пароль, предлагает пользователю подтвердить регистрацию
2. Ввести данные в поле "Пароль" латинскими прописными буквами				
3. Нажать на кнопку "Зарегистрироваться"				

ID 019-MV		Assigne/ Назначено	Чеботарь Елена	
Title (Заголовок)/ Description (Описание)	Проверка поля "Пароль" - ввод на латинице прописными буквами (не менее 3 символов)			
Device/Browser/ Окружение	Honor20Pro-Android 10/ Google Chrome			
Precondition/ Предусловие:	<a href="https://4pda.to/forum/index.php?act=auth&amp;action=registration#reg1">https://4pda.to/forum/index.php?act=auth&amp;action=registration#reg1</a>	Module/Submodule/ Модуль/Подмодуль	Регистрация/Форма регистрации	
Steps/Шаги		Expected Result/ Ожидаемый результат	Status/ Статус	Comments/Комментарии
1. Ввести валидные данные в поля "Логин", "Повторить пароль", "E-mail", капча "Введите число цифрами"		Появляется сообщение об ошибке "Пароль должен быть не менее 6 символов и должен содержать хотя бы одну прописную и одну строчную букву, а также цифру"	Fail	Система принимает пароль, предлагает пользователю подтвердить регистрацию
2. Ввести данные в поле "Пароль" латинскими прописными буквами				
3. Нажать на кнопку "Зарегистрироваться"				

ID 020		Assigne/ Назначено		Чеботарь Елена	
Title (Заголовок)/ Description (Описание)		Проверка поля "Повторите пароль" - оставить поле пустым			
Device/Browser/ Окружение		ПК-Window/ Google Chrome			
Precondition/ Предусловие:		<a href="https://4pda.to/forum/index.php?act=auth&amp;action=registration#reg1">https://4pda.to/forum/index.php?act=auth&amp;action=registration#reg1</a>	Module/Submodule/ Модуль/Подмодуль		Регистрация/Форма регистрации
Steps/Шаги		Expected Result/ Ожидаемый результат		Status/ Статус	Comments/Комментарии
1. Ввести валидные данные в поля "Логин", Пароль", "E-mail", капча "Введите число цифрами"		Появляется сообщение об ошибке "Заполните поле "Повторите пароль"		Pass	
2. Оставить поле "Повторите пароль" пустым					
3. Нажать на кнопку "Зарегистрироваться"					

ID 020-MV		Assigne/ Назначено	Чеботарь Елена	
Title (Заголовок)/ Description (Описание)	Проверка поля "Повторите пароль" - оставить поле пустым			
Device/Browser/ Окружение	Honor20Pro-Android 10/ Google Chrome			
Precondition/ Предусловие:	<a href="https://4pda.to/forum/index.php?act=auth&amp;action=registration#reg1">https://4pda.to/forum/index.php?act=auth&amp;action=registration#reg1</a>	Module/Submodule/ Модуль/Подмодуль	Регистрация/Форма регистрации	
<u>Steps/Шаги</u>		<u>Expected Result/ Ожидаемый результат</u>	<u>Status/ Статус</u>	<u>Comments/Комментарии</u>
1. Ввести валидные данные в поля "Логин", Пароль", "E-mail", капча "Введите число цифрами"		Появляется сообщение об ошибке "Заполните поле "Повторите пароль"	Pass	
2. Оставить поле "Повторите пароль" пустым				
3. Нажать на кнопку "Зарегистрироваться"				

ID 021		Assigne/ Назначено		Чеботарь Елена	
Title (Заголовок)/ Description (Описание)		Проверка поля "Повторите пароль" - ввод невалидных данных			
Device/Browser/ Окружение		ПК-Window/ Google Chrome			
Precondition/ Предусловие:		<a href="https://4pda.to/forum/index.php?act=auth&amp;action=registration#reg1">https://4pda.to/forum/index.php?act=auth&amp;action=registration#reg1</a>	Module/Submodule/ Модуль/Подмодуль		Регистрация/Форма регистрации
<u>Steps/Шаги</u>		<u>Expected Result/ Ожидаемый результат</u>		<u>Status/ Статус</u>	<u>Comments/Комментарии</u>
1. Ввести валидные данные в поля "Логин", "Пароль", "E-mail", капча "Введите число цифрами"		Появляется сообщение об ошибке "Вводимые пароли не совпадают"		Pass	
2. Ввести невалидные данные в поле "Повторите пароль"					
3. Нажать на кнопку "Зарегистрироваться"					

ID 021-MV		Assigne/ Назначено	Чеботарь Елена	
Title (Заголовок)/ Description (Описание)	Проверка поля "Повторите пароль" - ввод невалидных данных			
Device/Browser/ Окружение	Honor20Pro-Android 10/ Google Chrome			
Precondition/ Предусловие:	<a href="https://4pda.to/forum/index.php?act=auth&amp;action=registration#reg1">https://4pda.to/forum/index.php?act=auth&amp;action=registration#reg1</a>	Module/Submodule/ Модуль/Подмодуль	Регистрация/Форма регистрации	
<u>Steps/Шаги</u>		<u>Expected Result/ Ожидаемый результат</u>	<u>Status/ Статус</u>	<u>Comments/Комментарии</u>
1. Ввести валидные данные в поля "Логин", Пароль", "E-mail", капча "Введите число цифрами"		Появляется сообщение об ошибке "Вводимые пароли не совпадают"	Pass	
2. Ввести невалидные данные в поле "Повторите пароль"				
3. Нажать на кнопку "Зарегистрироваться"				

**ТЕСТ-КЕЙСЫ НА ПРОВЕРКУ ПОЛЯ "Е-mail"**

ID 022		Assigne/ Назначено	Чеботарь Елена	
Title (Заголовок)/ Description (Описание)	Проверка поля "E-mail" - ввод e-mail без @			
Device/Browser/ Окружение	ПК-Window/ Google Chrome			
Precondition/ Предусловие:	<a href="https://4pda.to/forum/index.php?act=auth&amp;action=registration#reg1">https://4pda.to/forum/index.php?act=auth&amp;action=registration#reg1</a>	Module/Submodule/ Модуль/Подмодуль	Регистрация/Форма регистрации	
Steps/Шаги		Expected Result/ Ожидаемый результат	Status/ Статус	Comments/Комментарии
1. Ввести валидные данные в поля "Логин", Пароль", "Повторите пароль", капча "Введите число цифрами"		Появляется сообщение об ошибке "Адрес эл.п. должен содержать символ @. В адресе отсутствует символ @"	Pass	
2. Ввести в поле "E-mail" эл.п. без @				
2. Нажать на кнопку "Зарегистрироваться"				

ID 022-MV		Assigne/ Назначено	Чеботарь Елена	
Title (Заголовок)/ Description (Описание)	Проверка поля "E-mail" - ввод e-mail без @			
Device/Browser/ Окружение	Honor20Pro-Android 10/ Google Chrome			
Precondition/ Предусловие:	<a href="https://4pda.to/forum/index.php?act=auth&amp;action=registration#reg1">https://4pda.to/forum/index.php?act=auth&amp;action=registration#reg1</a>	Module/Submodule/ Модуль/Подмодуль	Регистрация/Форма регистрации	
Steps/Шаги		Expected Result/ Ожидаемый результат	Status/ Статус	Comments/Комментарии
1. Ввести валидные данные в поля "Логин", Пароль", "Повторите пароль", капча "Введите число цифрами"		Появляется сообщение об ошибке "Адрес эл.п. должен содержать символ @. В адресе отсутствует символ @"	Pass	
2. Ввести в поле "E-mail" эл.п. без @				
2. Нажать на кнопку "Зарегистрироваться"				

ID 023		Assigne/ Назначено	Чеботарь Елена	
Title (Заголовок)/ Description (Описание)	Проверка поля "E-mail" - оставить поле пустым			
Device/Browser/ Окружение	ПК-Window/ Google Chrome			
Precondition/ Предусловие:	<a href="https://4pda.to/forum/index.php?act=auth&amp;action=registration#reg1">https://4pda.to/forum/index.php?act=auth&amp;action=registration#reg1</a>	Module/Submodule/ Модуль/Подмодуль	Регистрация/Форма регистрации	
<u>Steps/Шаги</u>		<u>Expected Result/ Ожидаемый результат</u>	<u>Status/ Статус</u>	<u>Comments/Комментарии</u>
1. Ввести валидные данные в поля "Логин", Пароль", "Повторите пароль", капча "Введите число цифрами"		Появляется сообщение об ошибке "Заполните поле "E-mail"	Pass	
2. Оставить поле "E-mail" пустым				
2. Нажать на кнопку "Зарегистрироваться"				

ID 023-MV		Assigne/ Назначено	Чеботарь Елена	
Title (Заголовок)/ Description (Описание)	Проверка поля "E-mail" - оставить поле пустым			
Device/Browser/ Окружение	Honor20Pro-Android 10/ Google Chrome			
Precondition/ Предусловие:	<a href="https://4pda.to/forum/index.php?act=auth&amp;action=registration#reg1">https://4pda.to/forum/index.php?act=auth&amp;action=registration#reg1</a>	Module/Submodule/ Модуль/Подмодуль	Регистрация/Форма регистрации	
<u>Steps/Шаги</u>		<u>Expected Result/ Ожидаемый результат</u>	<u>Status/ Статус</u>	<u>Comments/Комментарии</u>
1. Ввести валидные данные в поля "Логин", Пароль", "Повторите пароль", капча "Введите число цифрами"		Появляется сообщение об ошибке "Заполните поле "E-mail"	Pass	
2. Оставить поле "E-mail" пустым				
2. Нажать на кнопку "Зарегистрироваться"				

ID 024		Assigne/ Назначено	Чеботарь Елена	
Title (Заголовок)/ Description (Описание)	Проверка поля "E-mail" - ввод e-mail без домена			
Device/Browser/ Окружение	ПК-Window/ Google Chrome			
Precondition/ Предусловие:	<a href="https://4pda.to/forum/index.php?act=auth&amp;action=registration#reg1">https://4pda.to/forum/index.php?act=auth&amp;action=registration#reg1</a>	Module/Submodule/ Модуль/Подмодуль	Регистрация/Форма регистрации	
Steps/Шаги		Expected Result/ Ожидаемый результат	Status/ Статус	Comments/Комментарии
1. Ввести валидные данные в поля "Логин", Пароль", "Повторите пароль", капча "Введите число цифрами"		Появляется сообщение об ошибке "Введите часть адреса после символа @"	Pass	
2. Ввести в поле "E-mail" эл.п. без домена				
2. Нажать на кнопку "Зарегистрироваться"				

ID 024-MV		Assigne/ Назначено	Чеботарь Елена	
Title (Заголовок)/ Description (Описание)	Проверка поля "E-mail" - ввод e-mail без домена			
Device/Browser/ Окружение	Honor20Pro-Android 10/ Google Chrome			
Precondition/ Предусловие:	<a href="https://4pda.to/forum/index.php?act=auth&amp;action=registration#reg1">https://4pda.to/forum/index.php?act=auth&amp;action=registration#reg1</a>	Module/Submodule/ Модуль/Подмодуль	Регистрация/Форма регистрации	
Steps/Шаги		Expected Result/ Ожидаемый результат	Status/ Статус	Comments/Комментарии
1. Ввести валидные данные в поля "Логин", Пароль", "Повторите пароль", капча "Введите число цифрами"		Появляется сообщение об ошибке "Введите часть адреса после символа @"	Pass	
2. Ввести в поле "E-mail" эл.п. без домена				
2. Нажать на кнопку "Зарегистрироваться"				

**ТЕСТ-КЕЙСЫ НА ПРОВЕРКУ КАПЧИ, ПОЛЕ "ВВЕДИТЕ ЧИСЛО ЦИФРАМИ"**

ID 025		Assigne/ Назначено	Чеботарь Елена	
Title (Заголовок)/ Description (Описание)	Проверка капчи, поле "Введите число цифрами" - оставить поле пустым			
Device/Browser/ Окружение	ПК-Window/ Google Chrome			
Precondition/ Предусловие:	<a href="https://4pda.to/forum/index.php?act=auth&amp;action=registration#reg1">https://4pda.to/forum/index.php?act=auth&amp;action=registration#reg1</a>	Module/Submodule/ Модуль/Подмодуль	Регистрация/Форма регистрации	
<u>Steps/Шаги</u>		<u>Expected Result/ Ожидаемый результат</u>	<u>Status/ Статус</u>	<u>Comments/Комментарии</u>
1. Ввести валидные данные в поля "Логин", Пароль", "Повторите пароль", "E-mail"		Появляется сообщение об ошибке "Заполните поле капчи "Введите число цифрами"	Pass	
2. Оставить поле "Введите число цифрами" пустым				
2. Нажать на кнопку "Зарегистрироваться"				

ID 025-MV		Assigne/ Назначено	Чеботарь Елена	
Title (Заголовок)/ Description (Описание)	Проверка капчи, поле "Введите число цифрами" - оставить поле пустым			
Device/Browser/ Окружение	Honor20Pro-Android 10/ Google Chrome			
Precondition/ Предусловие:	<a href="https://4pda.to/forum/index.php?act=auth&amp;action=registration#reg1">https://4pda.to/forum/index.php?act=auth&amp;action=registration#reg1</a>	Module/Submodule/ Модуль/Подмодуль	Регистрация/Форма регистрации	
<u>Steps/Шаги</u>		<u>Expected Result/ Ожидаемый результат</u>	<u>Status/ Статус</u>	<u>Comments/Комментарии</u>
1. Ввести валидные данные в поля "Логин", Пароль", "Повторите пароль", "E-mail"		Появляется сообщение об ошибке "Заполните поле капчи "Введите число цифрами"	Pass	
2. Оставить поле "Введите число цифрами" пустым				
2. Нажать на кнопку "Зарегистрироваться"				

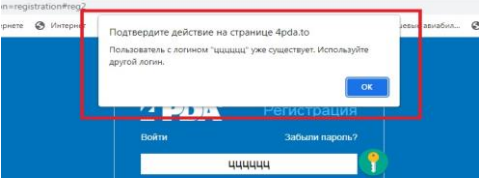
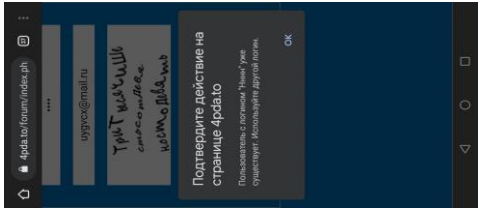
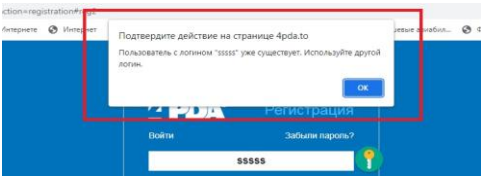
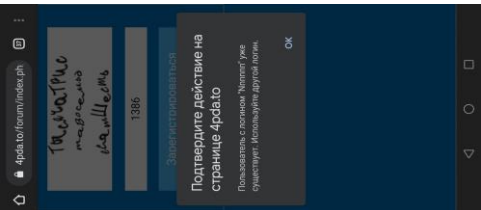
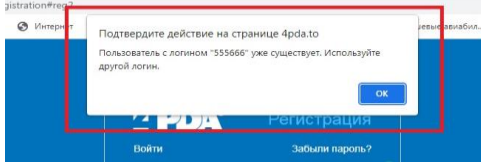
ID 026		Assigne/ Назначено	Чеботарь Елена	
Title (Заголовок)/ Description (Описание)	Проверка капчи, поле "Введите число цифрами" - ввод невалидных цифр			
Device/Browser/ Окружение	ПК-Window/ Google Chrome			
Precondition/ Предусловие:	<a href="https://4pda.to/forum/index.php?act=auth&amp;action=registration#reg1">https://4pda.to/forum/index.php?act=auth&amp;action=registration#reg1</a>	Module/Submodule/ Модуль/Подмодуль	Регистрация/Форма регистрации	
<u>Steps/Шаги</u>		<u>Expected Result/ Ожидаемый результат</u>	<u>Status/ Статус</u>	<u>Comments/Комментарии</u>
1. Ввести валидные данные в поля "Логин", Пароль", "Повторите пароль", "E-mail"		Появляется сообщение об ошибке "Введено неверное число с картинки, попробуйте ещё раз"	Pass	
2.Ввести в поле капчи "Введите число цифрами" невалидные цифры				
2. Нажать на кнопку "Зарегистрироваться"				

ID 026-MV		Assigne/ Назначено	Чеботарь Елена	
Title (Заголовок)/ Description (Описание)	Проверка капчи, поле "Введите число цифрами" - ввод невалидных цифр			
Device/Browser/ Окружение	Honor20Pro-Android 10/ Google Chrome			
Precondition/ Предусловие:	<a href="https://4pda.to/forum/index.php?act=auth&amp;action=registration#reg1">https://4pda.to/forum/index.php?act=auth&amp;action=registration#reg1</a>	Module/Submodule/ Модуль/Подмодуль	Регистрация/Форма регистрации	
<u>Steps/Шаги</u>		<u>Expected Result/ Ожидаемый результат</u>	<u>Status/ Статус</u>	<u>Comments/Комментарии</u>
1. Ввести валидные данные в поля "Логин", Пароль", "Повторите пароль", "E-mail"		Появляется сообщение об ошибке "Введено неверное число с картинки, попробуйте ещё раз"	Pass	
2.Ввести в поле капчи "Введите число цифрами" невалидные цифры				
2. Нажать на кнопку "Зарегистрироваться"				

ID 027		Assigne/ Назначено	Чеботарь Елена	
Title (Заголовок)/ Description (Описание)	Проверка капчи, поле "Введите число цифрами" - ввод букв латинских/кириллицы			
Device/Browser/ Окружение	ПК-Window/ Google Chrome			
Precondition/ Предусловие:	<a href="https://4pda.to/forum/index.php?act=auth&amp;action=registration#reg1">https://4pda.to/forum/index.php?act=auth&amp;action=registration#reg1</a>	Module/Submodule/ Модуль/Подмодуль	Регистрация/Форма регистрации	
<u>Steps/Шаги</u>		<u>Expected Result/ Ожидаемый результат</u>	<u>Status/ Статус</u>	<u>Comments/Комментарии</u>
1. Ввести валидные данные в поля "Логин", Пароль", "Повторите пароль", "E-mail"		Появляется сообщение об ошибке "Введите данные в указанном формате"	Pass	
2.Ввести в поле капчи "Введите число цифрами" букв				
2. Нажать на кнопку "Зарегистрироваться"				

ID 027-MV		Assigne/ Назначено	Чеботарь Елена	
Title (Заголовок)/ Description (Описание)	Проверка капчи, поле "Введите число цифрами" - ввод букв латинских/кириллицы			
Device/Browser/ Окружение	Honor20Pro-Android 10/ Google Chrome			
Precondition/ Предусловие:	<a href="https://4pda.to/forum/index.php?act=auth&amp;action=registration#reg1">https://4pda.to/forum/index.php?act=auth&amp;action=registration#reg1</a>	Module/Submodule/ Модуль/Подмодуль	Регистрация/Форма регистрации	
<u>Steps/Шаги</u>		<u>Expected Result/ Ожидаемый результат</u>	<u>Status/ Статус</u>	<u>Comments/Комментарии</u>
1. Ввести валидные данные в поля "Логин", Пароль", "Повторите пароль", "E-mail"		Появляется сообщение об ошибке "Введите данные в указанном формате"	Pass	
2.Ввести в поле капчи "Введите число цифрами" букв				
2. Нажать на кнопку "Зарегистрироваться"				



ID	Description/Описание	Severity/Серьезность	Priority/Приоритетность	Device/Browser/Окружение	Precondition/Предусловие	Steps/Шаги	Expected Result/Ожидаемый результат	Observed result/Фактический результат	Comments/Комментарии
010	Некорректная ошибка при вводе в поле "Логин" данных на кириллице одинаковой буквой (3-26 символов)	S1/ Блокирующая (Blocker)	P1/ Высокий (High)	ПК-Windows/Google Chrome	Открыть <a href="https://4pda.to/forum/index.php?act=auth&amp;action=registration#reg1">https://4pda.to/forum/index.php?act=auth&amp;action=registration#reg1</a>	1. Ввести данные в поле "Логин" на кириллице одинаковой буквой. 2. Ввести валидные данные в поля "Пароль", "Повторить пароль", "E-mail", капча "Введите число цифрами" 3. Нажать на кнопку "Зарегистрироваться"	Появляется сообщение об ошибке "Неправильный формат ввода Логина"	Появляется сообщение об ошибке "Пользователь с таким Логинном уже существует, либо система принимает данные, проходит регистрация"	
010-MV	Некорректная ошибка при вводе в поле "Логин" данных на кириллице одинаковой буквой (3-26 символов)	S1/ Блокирующая (Blocker)	P1/ Высокий (High)	Honor20Pro-Android 10/Google Chrome	Открыть <a href="https://4pda.to/forum/index.php?act=auth&amp;action=registration#reg2">https://4pda.to/forum/index.php?act=auth&amp;action=registration#reg2</a>	1. Ввести данные в поле "Логин" на кириллице одинаковой буквой. 2. Ввести валидные данные в поля "Пароль", "Повторить пароль", "E-mail", капча "Введите число цифрами" 3. Нажать на кнопку "Зарегистрироваться"	Появляется сообщение об ошибке "Неправильный формат ввода Логина"	Появляется сообщение об ошибке "Пользователь с таким Логинном уже существует, либо система принимает данные, проходит регистрация"	
012	Некорректная ошибка при вводе в поле "Логин" данных на латинице одинаковой буквой (3-26 символов)	S3/ Значительная (Major)	P2/ Средний (Medium)	ПК-Windows/Google Chrome	Открыть <a href="https://4pda.to/forum/index.php?act=auth&amp;action=registration#reg2">https://4pda.to/forum/index.php?act=auth&amp;action=registration#reg2</a>	1. Ввести данные в поле "Логин" на латинице одинаковой буквой. 2. Ввести валидные данные в поля "Пароль", "Повторить пароль", "E-mail", капча "Введите число цифрами" 3. Нажать на кнопку "Зарегистрироваться"	Появляется сообщение об ошибке "Неправильный формат ввода Логина"	Появляется сообщение об ошибке "Пользователь с таким Логинном уже существует"	
012-MV	Некорректная ошибка при вводе в поле "Логин" данных на латинице одинаковой буквой (3-26 символов)	S3/ Значительная (Major)	P2/ Средний (Medium)	Honor20Pro-Android 10/Google Chrome	Открыть <a href="https://4pda.to/forum/index.php?act=auth&amp;action=registration#reg3">https://4pda.to/forum/index.php?act=auth&amp;action=registration#reg3</a>	1. Ввести данные в поле "Логин" на латинице одинаковой буквой. 2. Ввести валидные данные в поля "Пароль", "Повторить пароль", "E-mail", капча "Введите число цифрами" 3. Нажать на кнопку "Зарегистрироваться"	Появляется сообщение об ошибке "Неправильный формат ввода Логина"	Появляется сообщение об ошибке "Пользователь с таким Логинном уже существует"	
013	Некорректная ошибка при вводе в поле "Логин" данных цифрами (3-26 символов)	S3/ Значительная (Major)	P2/ Средний (Medium)	ПК-Windows/Google Chrome	Открыть <a href="https://4pda.to/forum/index.php?act=auth&amp;action=registration#reg3">https://4pda.to/forum/index.php?act=auth&amp;action=registration#reg3</a>	1. Ввести данные в поле "Логин" цифрами 2. Ввести валидные данные в поля "Пароль", "Повторить пароль", "E-mail", капча "Введите число цифрами" 3. Нажать на кнопку "Зарегистрироваться"	Появляется сообщение об ошибке "Неправильный формат ввода Логина"	Появляется сообщение об ошибке "Пользователь с таким Логинном уже существует"	

013-MV	Некорректная ошибка при вводе в поле "Логин" данных цифрами (3-26 символов)	S3/ Значительная (Major)	P2/ Средний (Medium)	Honor20Pro-Android 10/ Google Chrome	Открыть <a href="https://4pda.to/forum/index.php?act=auth&amp;action=registration#reg4">https://4pda.to/forum/index.php?act=auth&amp;action=registration#reg4</a>	1. Ввести данные в поле "Логин" цифрами 2. Ввести валидные данные в поля "Пароль", "Повторить пароль", "E-mail", капча "Введите число цифрами" 3. Нажать на кнопку "Зарегистрироваться"	Появляется сообщение об ошибке "Неправильный формат ввода Логина"	Появляется сообщение об ошибке "Пользователь с таким Логинем уже существует"	
014	Некорректная ошибка/регистрация при вводе в поле "Логин" данных спецсимволами (3-26 символов)	S1/ Блокирующая (Blocker)	P1/ Высокий (High)	ПК-Windows/ Google Chrome	Открыть <a href="https://4pda.to/forum/index.php?act=auth&amp;action=registration#reg4">https://4pda.to/forum/index.php?act=auth&amp;action=registration#reg4</a>	1. Ввести данные в поле "Логин" спецсимволами (3-26 символов) 2. Ввести валидные данные в поля "Пароль", "Повторить пароль", "E-mail", капча "Введите число цифрами" 3. Нажать на кнопку "Зарегистрироваться"	Появляется сообщение об ошибке "Неправильный формат ввода Логина"	Появляется сообщение об ошибке "Максимальная длина Логина - 26 символов", либо система принимает данные, проходит регистрацию.	
014-MV	Некорректная ошибка/регистрация при вводе в поле "Логин" данных спецсимволами (3-26 символов)	S1/ Блокирующая (Blocker)	P1/ Высокий (High)	Honor20Pro-Android 10/ Google Chrome	Открыть <a href="https://4pda.to/forum/index.php?act=auth&amp;action=registration#reg5">https://4pda.to/forum/index.php?act=auth&amp;action=registration#reg5</a>	1. Ввести данные в поле "Логин" спецсимволами (3-26 символов) 2. Ввести валидные данные в поля "Пароль", "Повторить пароль", "E-mail", капча "Введите число цифрами" 3. Нажать на кнопку "Зарегистрироваться"	Появляется сообщение об ошибке "Неправильный формат ввода Логина"	Система принимает логин, предлагает пользователю подтвердить регистрацию	
017	Регистрация при вводе в поле "Пароль" 3 цифр	S1/ Блокирующая (Blocker)	P1/ Высокий (High)	ПК-Windows/ Google Chrome	Открыть <a href="https://4pda.to/forum/index.php?act=auth&amp;action=registration#reg4">https://4pda.to/forum/index.php?act=auth&amp;action=registration#reg4</a>	1. Ввести валидные данные в поля "Логин", "Повторить пароль", "E-mail", капча "Введите число цифрами" 2. Ввести данные в поле "Пароль" цифрами 3 символа 3. Нажать на кнопку "Зарегистрироваться"	Система не даёт зарегистрировать пользователя с таким паролем. Появляется сообщение об ошибке "Пароль должен быть не менее 6 символов и должен содержать хотя бы одну прописную и одну строчную букву, а также цифру"	Система принимает пароль, предлагает пользователю подтвердить регистрацию	
017-MV	Регистрация при вводе в поле "Пароль" 3 цифр	S1/ Блокирующая (Blocker)	P1/ Высокий (High)	Honor20Pro-Android 10/ Google Chrome	Открыть <a href="https://4pda.to/forum/index.php?act=auth&amp;action=registration#reg5">https://4pda.to/forum/index.php?act=auth&amp;action=registration#reg5</a>	1. Ввести валидные данные в поля "Логин", "Повторить пароль", "E-mail", капча "Введите число цифрами" 2. Ввести данные в поле "Пароль" цифрами 3 символа 3. Нажать на кнопку "Зарегистрироваться"	Система не даёт зарегистрировать пользователя с таким паролем. Появляется сообщение об ошибке "Пароль должен быть не менее 6 символов и должен содержать хотя бы одну прописную и одну строчную букву, а также цифру"	Система принимает пароль, предлагает пользователю подтвердить регистрацию	

018	Некорректная ошибка при вводе в поле "Пароль" недопустимого значения 1-2 цифр	S1/ Блокирующая (Blocker)	P1/ Высокий (High)	ПК-Windows/ Google Chrome	Открыть <a href="https://4pda.to/forum/index.php?act=auth&amp;action=registration#reg5">https://4pda.to/forum/index.php?act=auth&amp;action=registration#reg5</a>	1. Ввести валидные данные в поля "Логин", "Повторить пароль", "E-mail", капча "Введите число цифрами" 2. Ввести данные в поле "Пароль" цифрами 2 символа 3. Нажать на кнопку "Зарегистрироваться"	Появляется сообщение об ошибке "Пароль должен быть не менее 6 символов и должен содержать хотя бы одну прописную и одну строчную букву, а также цифру"	Система предлагает ввести пароль не менее 3 символов, для большей безопасности пароль должен состоять не менее 6 символов	
018-MV	Некорректная ошибка при вводе в поле "Пароль" недопустимого значения 1-2 цифр	S1/ Блокирующая (Blocker)	P1/ Высокий (High)	Honor20Pro/ Android 10/ Google Chrome	Открыть <a href="https://4pda.to/forum/index.php?act=auth&amp;action=registration#reg6">https://4pda.to/forum/index.php?act=auth&amp;action=registration#reg6</a>	1. Ввести валидные данные в поля "Логин", "Повторить пароль", "E-mail", капча "Введите число цифрами" 2. Ввести данные в поле "Пароль" цифрами 2 символа 3. Нажать на кнопку "Зарегистрироваться"	Появляется сообщение об ошибке "Пароль должен быть не менее 6 символов и должен содержать хотя бы одну прописную и одну строчную букву, а также цифру"	Система предлагает ввести пароль не менее 3 символов, для большей безопасности пароль должен состоять не менее 6 символов	
019	Регистрация при вводе в поле "Пароль" прописных строчных букв	S1/ Блокирующая (Blocker)	P1/ Высокий (High)	ПК-Windows/ Google Chrome	Открыть <a href="https://4pda.to/forum/index.php?act=auth&amp;action=registration#reg6">https://4pda.to/forum/index.php?act=auth&amp;action=registration#reg6</a>	1. Ввести валидные данные в поля "Логин", "Повторить пароль", "E-mail", капча "Введите число цифрами" 2. Ввести данные в поле "Пароль" прописными латинскими буквами 3. Нажать на кнопку "Зарегистрироваться"	Появляется сообщение об ошибке "Пароль должен быть не менее 6 символов и должен содержать хотя бы одну прописную и одну строчную букву, а также цифру"	Система принимает пароль, предлагает пользователю подтвердить регистрацию	
019-MV	Регистрация при вводе в поле "Пароль" прописных строчных букв	S1/ Блокирующая (Blocker)	P1/ Высокий (High)	Honor20Pro/ Android 10/ Google Chrome	Открыть <a href="https://4pda.to/forum/index.php?act=auth&amp;action=registration#reg6">https://4pda.to/forum/index.php?act=auth&amp;action=registration#reg6</a>	1. Ввести валидные данные в поля "Логин", "Повторить пароль", "E-mail", капча "Введите число цифрами" 2. Ввести данные в поле "Пароль" прописными латинскими буквами 3. Нажать на кнопку "Зарегистрироваться"	Появляется сообщение об ошибке "Пароль должен быть не менее 6 символов и должен содержать хотя бы одну прописную и одну строчную букву, а также цифру"	Система принимает пароль, предлагает пользователю подтвердить регистрацию	