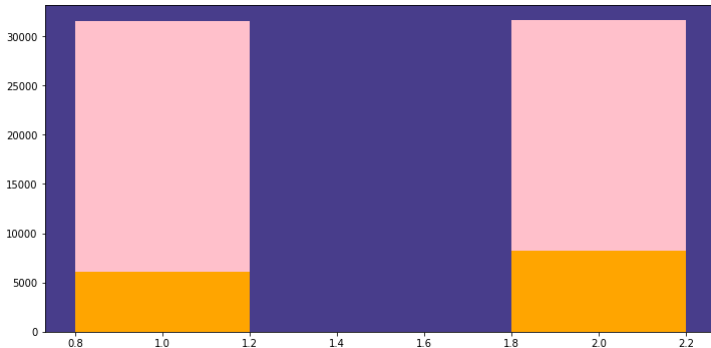


Отчёт по заданию №4

Турсуналиев Чингиз, Серебрякова София, Сарджаев Мередкули,
Ройтман Андрей

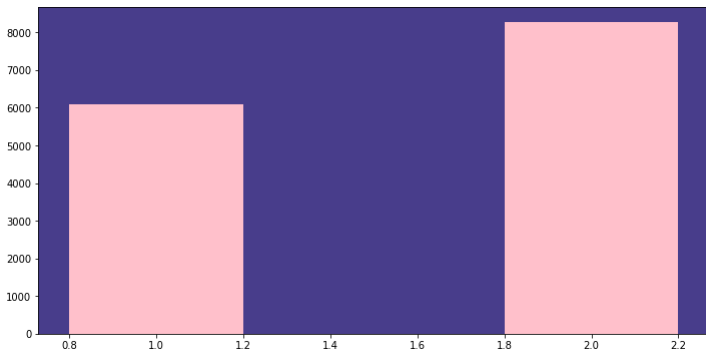
апрель 2020 г.

Число всех поставок



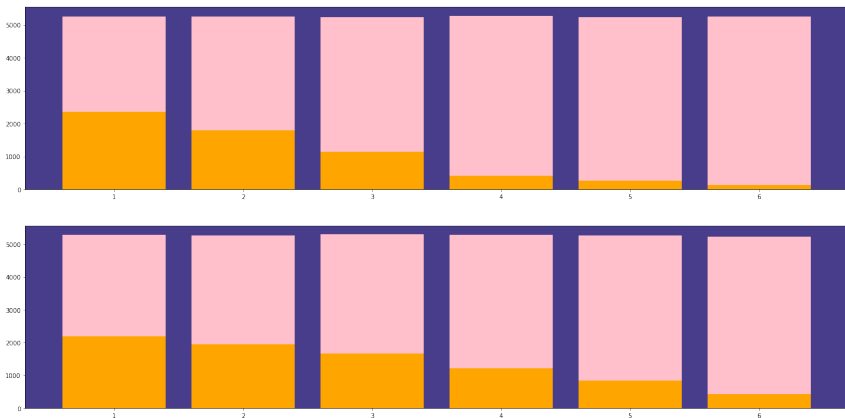
Слева — поставки Harpy & Co. Справа — Westeros Inc. Рыжим обозначена масса брака, розовым — масса качественной продукции. Общая масса производства почти не отличается.

Суммарное число брака



Слева — поставки Harpy & Co. Справа — Westeros Inc. Как видно, количество бракованных мечей у первых заметно меньше.

Помесячное производство



Сверху — поставки Harpy & Co. Снизу — Westeros Inc. Рыжим обозначена масса брака, розовым — масса качественной продукции.

О качестве производства

По диаграммам на предыдущем слайде видно, что количество брака у компании Harpy & Co снижается заметно сильнее, чем у Westeros Inc.

Значит, со временем качество производства у первой компании выросло больше.

Заключение и выводы

- Качество производства у Harpy & Co возрастает быстрее, чем у Westeros Inc.
- То есть количество брака в поставках будет у них меньше.
- Рекомендуется отдать предпочтение компании Harpy & Co.