

ПЕЧАТЬ PDF

опрос мат 4

Статус:
Дата создания: 2021-09-20 09:45
Дата начала: 2021-09-20 09:45

Ответов пользователей:
Дата обновления: 2021-09-20 09:45

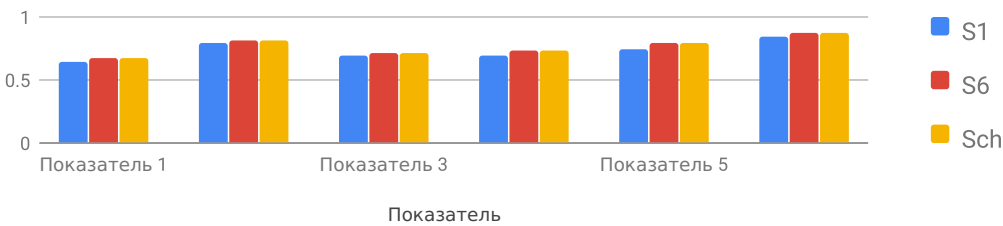
Выберите категорию

Второй ответ первого категории 1

Векторы средней оценки с учетом компетентности экспертов

Показатели	S1	S6	S по чебышеву
Показатель 1	0.65	0.68	0.68
Показатель 2	0.8	0.82	0.82
Показатель 3	0.7	0.72	0.72
Показатель 4	0.7	0.74	0.74
Показатель 5	0.75	0.8	0.8
Показатель 6	0.85	0.88	0.88

Столбчатая диаграмма

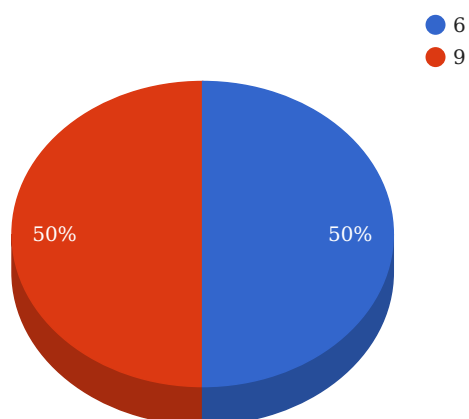


Согласованность оценок по шкале Харрингтона:
Средняя

Согласованность оценок по шкале Пирсона:
Случайно

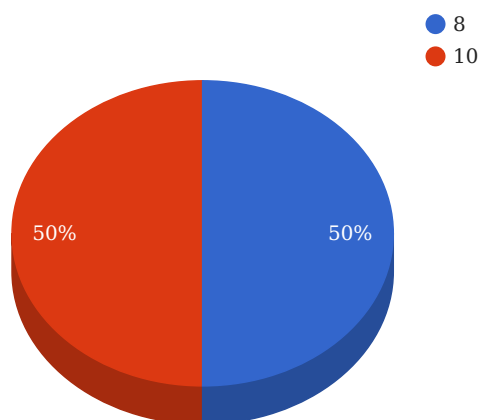
Оценки по показателю 1

Ответы по показателю 1



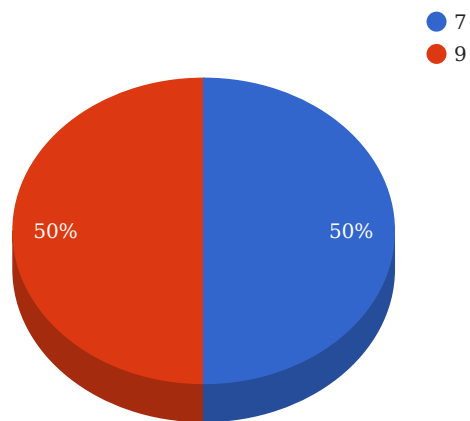
Оценки по показателю 2

Ответы по показателю 2



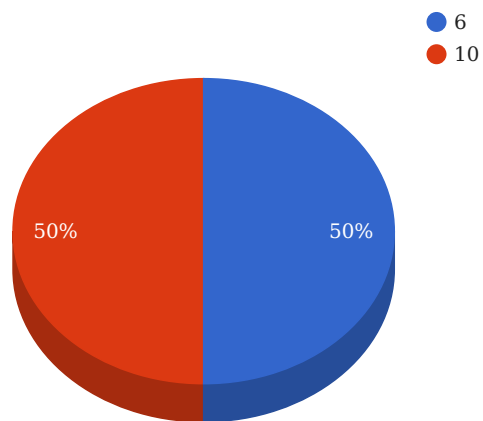
Оценки по показателю 3

Ответы по показателю 3



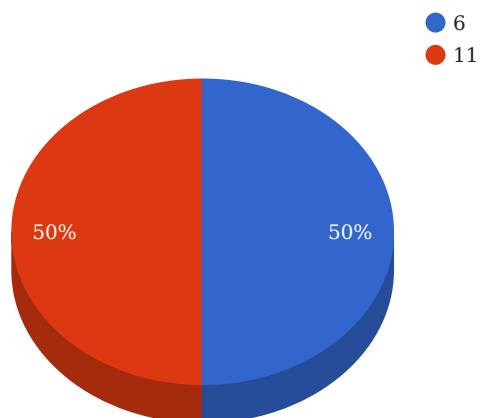
Оценки по показателю 4

Ответы по показателю 4



Оценки по показателю 5

Ответы по показателю 5



Оценки по показателю 6

Ответы по показателю 6

