

Assignment 2: Indexing

תאריך הגשה עד 24.11.22 בשעה 23:59

הנחיות לעבודה:

- עבודה זו הינה ביחידים.
- עליכם לעבוד על הקבצים המצורפים ורק עליהם.
- לכל סעיף בעבודה מצורף הסבר מפורט על מה עליכם לעשות.
- עליכם להגיש את קבצי ה ipynb עליהם עבדתם באופן הבא "**studentID.ipynb**": כך ששם הקובץ הינו תעודת הזהות שלכם. – **שימו לב לנושא זה.**

הערות חשובות:

- על כל יום איחור בהגשה ירדו 10 נק' מציון הסופי של העבודה ואפשרי עד 3 ימים איחור - אחרת ציון העבודה הינו 0.
- בידוק שהקוד פועל בסביבת העבודה שלכם לפני הגשתו למודל.
- **לאחר העלאת הקבצים למודל, אנו ממליצים להורידם שנית ולבדוק כי מדובר בקבצים הנכונים.**
- כל המשימות נבדקות במערכת בדיקות אוטומטית ולכן כל בעיה שעלולה לעלות תיבחן רק במועד הערעורים.
- במידה ואתם עושים שינויים במחברת המטלה מעבר לגבולות האזורים המיועדים לכתיבת הקוד שלכם, (מוסיפים הדפסות, משנים שמות משתנים וכו') תזכרו להחזיר דברים לקדמותם. **מכיוון שפעולות אלו עלולות לפגוע בבדיקה וכתוצאה מכך בציון שלכם.**

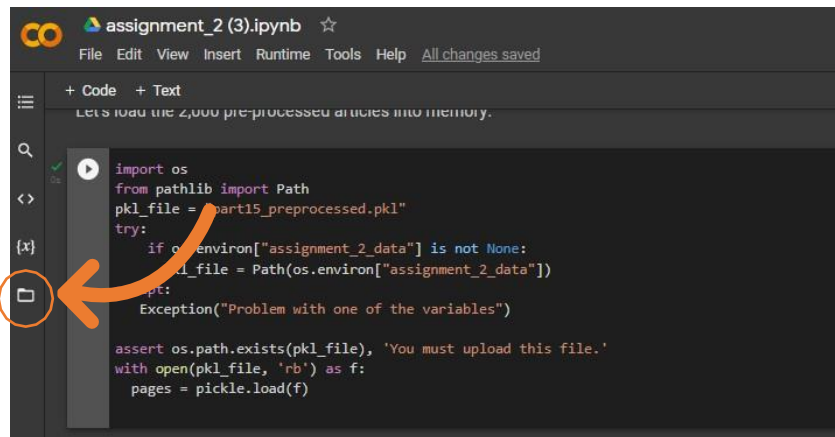
שיהיה בהצלחה

צוות הקורס.

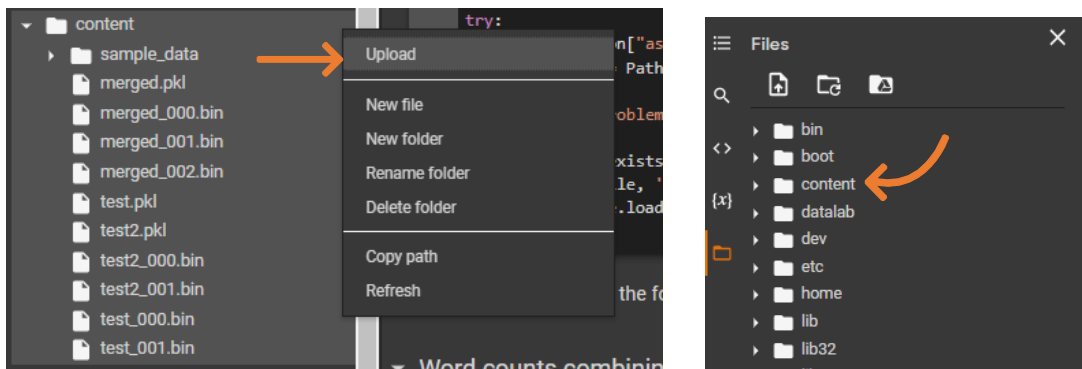
מצורף לקובץ זה סד"פ טעינת קבצים להרצה לוקאלית בגוגל קולאב.

לעבודה זו מצורף גם קובץ `part15_preprocessed.pkl` אשר יש לעלותו לגוגל קולאב באופן הבא:
 לאחר טעינת המחברת לסביבת העבודה,
 המסך שלכם יראה באופן הבא,
 יש לגשת לסרגל כלים האנכי מצד שמאל וללחוץ על האייקון של התיקיה.

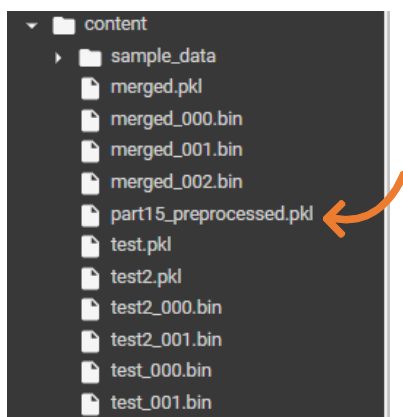
קובצות



לאחר פתיחת יש לגשת לתיקית `content` ולפתוח אותה.
 קליק ימני בעכבר מעל שם התיקיה יפתח עבורכם תפריט נוסף, יש לבחור ב- `upload` ולבחור בקובץ
 קיבלתם בהגשה זו.



שימו לב שלאחר העלה הקובץ אכן קיים בתיקיה הזו.



תיקיה זו מנקה אחריה את המידע בסוף כל סאשן/קריסה,

כלומר לאחר סגירת הדפדפן הקובץ ימחק ויש לעלותו שוב.