

新しいスコアをクリックする



ファミリーを声楽
楽器のところで何のパートを入れたいかをダブルクリックか、
選択し矢印ボタンでスコアの欄に入れる。

ファミリー

一般 ▼

木管楽器

フリーリード

金管楽器

打楽器 - 音高あり

打楽器 - 音高なし

打楽器 - 身体

声楽

鍵盤楽器

撥弦楽器

擦弦楽器

楽器

検索

ソプラノ

メゾソプラノ

アルト

テノール

バリトン

ボーカル

バス

女声

男声

カズー

→

スコア

並び順: オーケストラ ▼

ソプラノ

アルト

テノール

↑

↓

テノール声部。

キャンセル

次へ



完了

楽器が選び終わったら、次へを押す

タイトルや、作曲者など、必要な情報を入れる
(後でも設定できる)

新しいスコア

追加のスコア情報

調号	拍子記号	テンポ	小節
 八長調		 = 120	32小節、 弱起なし

タイトル

作曲者

サブタイトル

作詞者

著作権

無題のスコア

作曲者 / 編曲者

サブタイトル

キャンセル 戻る 完了

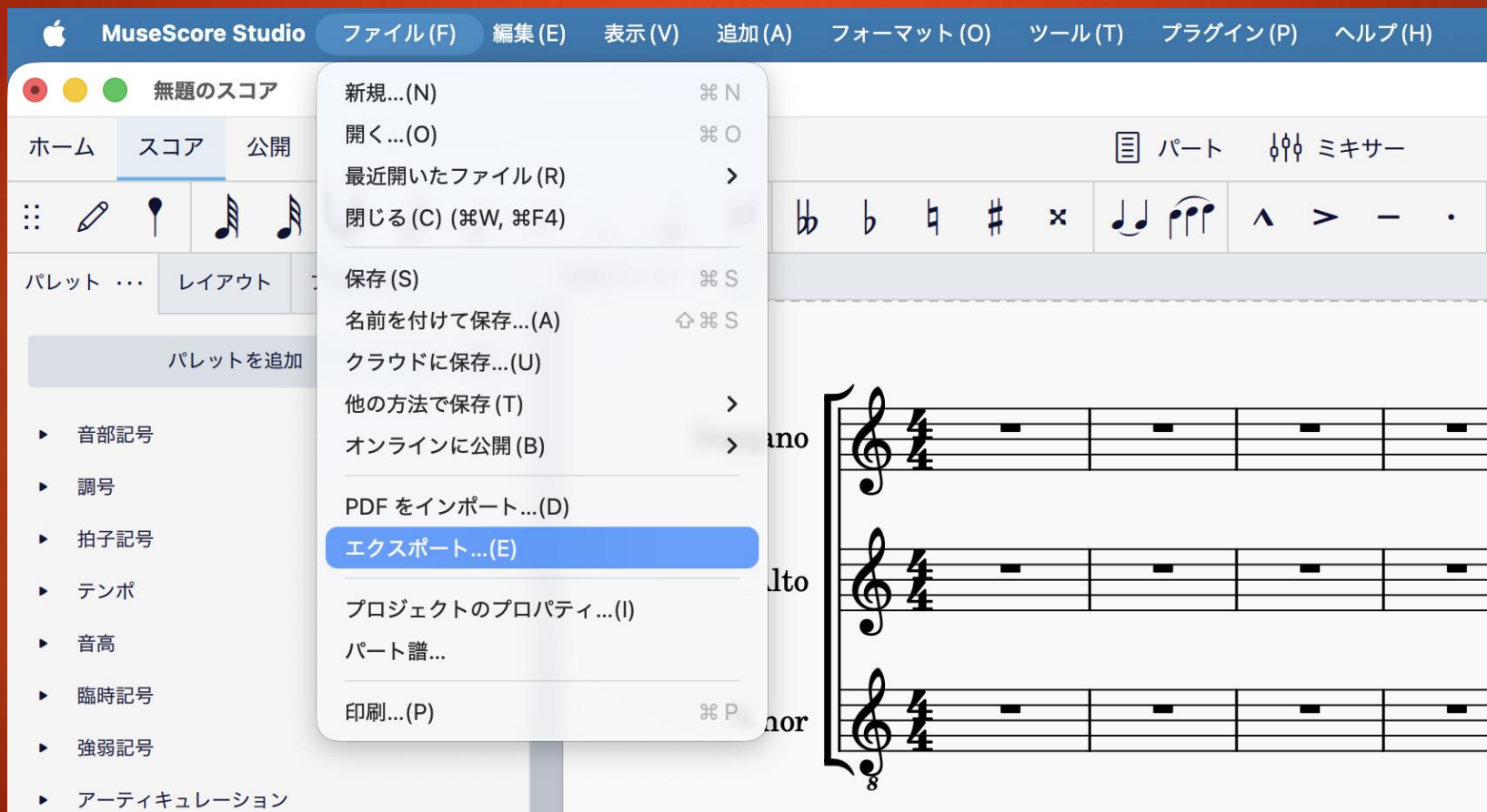
完了ボタンを押して楽譜を作っていきます！

エクスポートの方法

4

すべてパートと全体のPDFとMP3をエクスポートします。

上にあるファイルから、エクスポートをクリックする

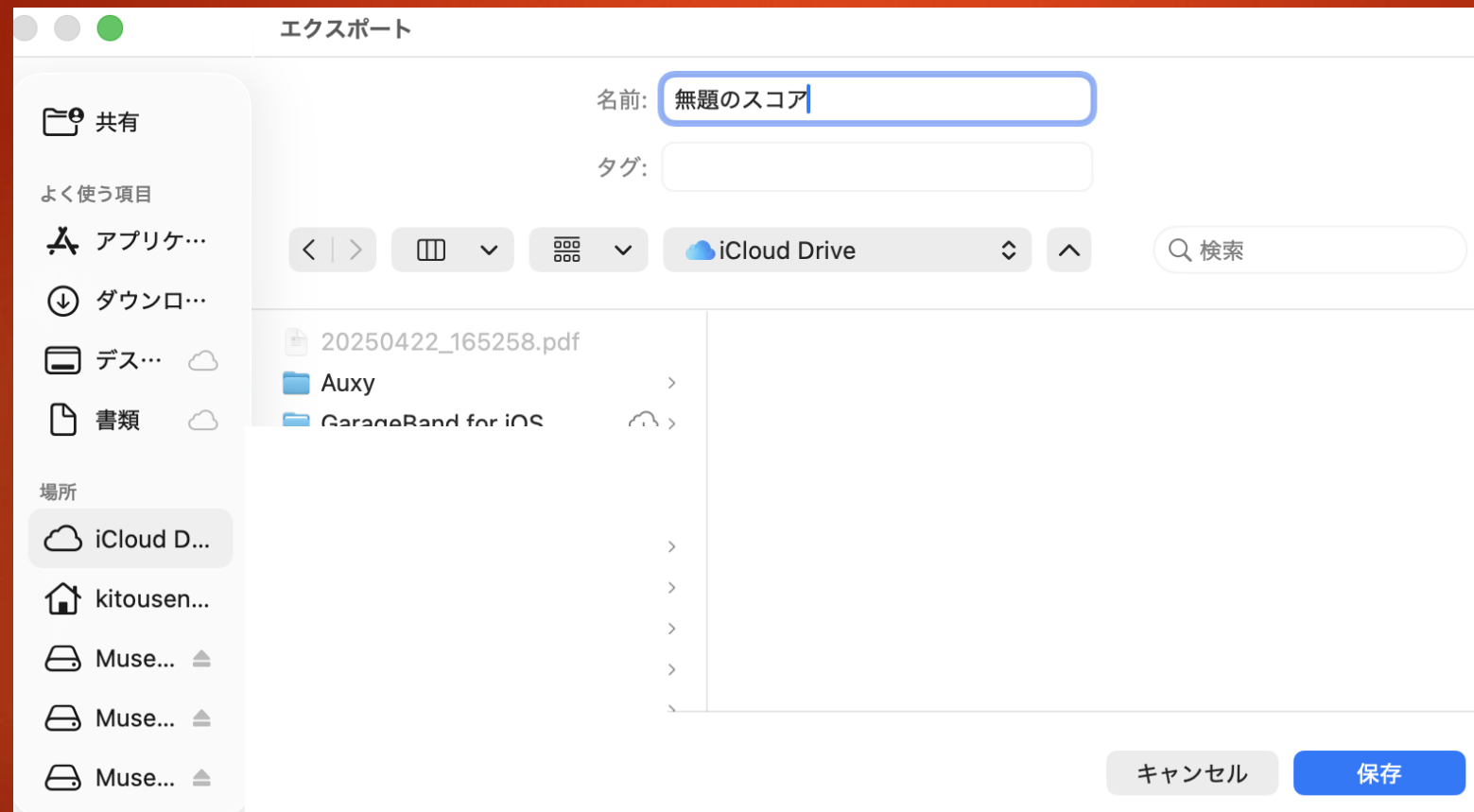


PDFのエクスポート

パート選択のところで、全てにチェックを付ける
フォーマットをPDFファイルにして、エクスポートボタンを押す

ここはすべて
デフォルトでOK

最終的にiCloud Driveのなかに自分でわかりやすいように
ファイルを作って保存する



MP3のエクスポート

7

フォーマットをMP3オーディオにし、パート選択ではすべてにチェックマークを付ける。フォーマットをMP3オーディオにする。そしてエクスポートを押す
PDFと同じように iCloud Driveに保存する

エクスポートするパートを選択

☒ 総譜

☒ Soprano

☒ Alto

☒ Tenor

すべて選択

選択をクリア

エクスポート設定

フォーマット:

MP3 オーディオ

サンプルレート:

44100 Hz

ビットレート:

128 kBit/s

選択された各パートは、別々のオーディオファイルとしてエクスポートされます。

☒ エクスポート時に保存先フォルダーを開く

キャンセル

エクスポート...

ここはすべて
デフォルトでOK