


Anforderung #03: Anleitung zum Spiel

- Startseite (Titelseite) ^{+ super Bomberguin!}
 - ↳ Pinguin zeichnen (sonst Bild) → 4h
 - ↳ Buttons (ohne Funktion) → 1h
 - ↳ Zweispieler/ Einspieler/ Hilfe (Anleitung)/ Rückm. / weitere Spiele
- Anleitung → 3h

Startseite:



Anleitung:

Was ist Bomberguin?

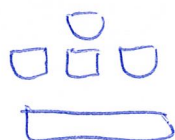
~~~~~

~~~~~

~~~~~

Zweispieler:


1spieler




2spieler



Einspieler:




Steins:



↳ coins:


pro blah blah

Items:





# BOMBERMIN



- ☒ Spieler
- ☒ Multiplayer
- ☒ Hilfe
- ☒ Einstellungen
- ☒ Highscore

Zuerst **Anmelde / Registrier Fenster**  
 → **Spieler**  
 → Funktion merken

Tasten:

Warte 1:

Warte 2:

Warte 3:

Ready:

Items:

lvl 1 = leicht  
 2 = m  
 3 = schwierig

Mult 1:

Spieler

Tasten:

Items:

coins:

Spiele:

Tasten:

Ready:

Kunden anrufen?

Mult 2:


Spieler 1:

Items:

Spiele 2:

Items:

Ready:



Verloren / gewonnen

nächster

Warte:

Ready:

Items:

coins:

Spiele:

Hilfe:

**Erklärung**  
Version: ~~Modus~~  
lvl / Minib  
/ Skins / ...

Weitere Spiele:

~~Hero~~  
**Super Hero & Co**  
**Last Adventure**  
→ **Hero**

Küchenmeldung:

| Name:                                  | Ersteller: |
|----------------------------------------|------------|
| <b>Bemerkung:</b>                      | Caro       |
| <b>ZEITUNG</b> <b>Benachrichtigung</b> | email:     |