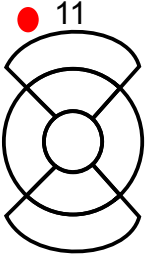
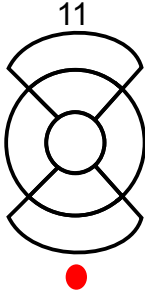

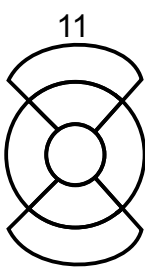


















	1
	2
	3
	4
	5

Anodoncia	I	
Dientes Supernumerarios	X	
Anomalias Del Tamaño Y De La Forma Del Diente	—	
Dientes Moteados	—	
Alteraciones En La Formacion Dentaria	—	
Alteraciones Hereditarias De La Estructura Dentaria No Clasificadas En Otra Parte	—	
Alteraciones En La Erupcion Dentaria	—	
Sindrome De La Erupcion Dentaria	—	
Otros Trastornos Del Desarrollo De Los Dientes	—	
Trastorno Del Desarrollo De Los Dientes No Especificado	—	
Dientes Incluidos	X	
Dientes Impactados	X	
Atricion Excesiva De Los Dientes	—	
Abrasion De Los Dientes	—	
Erosion De Los Dientes	—	

Reabsorcion Patologica De Los Dientes	—	
Hipercementosis	—	
Anquilosis Dental	—	
Depositos [acreciones] En Los Dientes	—	
Cambios Posteruptivos Del Color De Los Tejidos Dentales Duros	—	
Otras Enfermedades Especificadas De Los Tejidos Duros De Los Dientes	—	
Enfermedad No Especificada De Los Tejidos Dentales Duros	—	
Fractura De Los Dientes	—	
Luxacion De Diente	—	
Pulpitis	—	
Necrosis De La Pulpa Gangrena De La Pulpa	△	
Degeneracion De La Pulpa Calcificaciones De La Pulpa Denticulos Piedras De La Pulpa	△	
Formacion Anormal De Tejido Duro En La Pulpa Dentina Secundaria O Irregular	△	
Periodontitis Apical Aguda Originada En La Pulpa Periodontitis Apical Aguda Sai	—	
Periodontitis Apical Cronica Granuloma Apical	△	

Absceso Periapical Con Fistula		
Absceso Periapical Sin Fistula Dental Dentoalveolar Sin Fistula		
Quiste Radicular		
Otras Enfermedades Y Las No Especificadas De La Pulpa Y Del Tejido Periapical		
Gingivitis Aguda		
Gingivitis Cronica		
Periodontitis Aguda		
Periodontitis Cronica		
Periodontosis Juvenil		
Otras Enfermedades Periodontales		
Enfermedad Del Periodonto No Especificada		
Retraccion Gingival		
Hiperplasia Gingival		
Lesiones De La Encia Y De La Zona Edentula Asociadas Con Traumatismo		
Otros Trastornos Especificados De La Encia Y De La Zona Edentula		

Trastorno No Especificado De La Encia Y De La Zona Edentula		
Anomalias Evidentes Del Tamaño De Los Maxilares		
Anomalias De La Relacion Maxilobasilar		
Anomalias De La Relacion Entre Los Arcos Dentarios		
Anomalias De La Posicion Del Diente		
Maloclusion De Tipo No Especificado		
Anomalias Dentofaciales Funcionales		
Trastornos De La Articulacion Temporomaxilar		
Otras Anomalias Dentofaciales		
Anomalia Dentofacial No Especificada		
Exfoliacion De Los Dientes Debida A Causas Sistemicas		
Perdida De Dientes Debida A Accidente Extraccion O Enfermedad Periodontal Local		
Atrofia Del Reborde Alveolar Desdentado		
Raiz Dental Retenida		
Otras Afecciones Especificadas De Los Dientes Y De Sus Estructuras De Sosten		

Trastorno De Los Dientes Y De Sus Estructuras De Sosten No Especificado	<div></div>	
Quistes Originados Por El Desarrollo De Los Dientes	<div></div>	
Quistes De Las Fisuras (no Odontogenicos)	<div></div>	
Otros Quistes De Los Maxilares	<div></div>	
Otros Quistes De La Region Bucal No Clasificados En Otra Parte	<div></div>	
Quiste De La Region Bucal Sin Otra Especificacion	<div></div>	
Trastornos Del Desarrollo De Los Maxilares	<div></div>	
Granuloma Central De Celulas Gigantes	<div></div>	
Afecciones Inflamatorias De Los Maxilares	<div></div>	
Alveolitis Del Maxilar	<div></div>	
Otras Enfermedades Especificadas De Los Maxilares	<div></div>	
Enfermedad De Los Maxilares No Especificada	<div></div>	
Atrofia De Glandula Salival	<div></div>	
Hipertrofia De Glandula Salival	<div></div>	
Sialadenitis	<div></div>	

Absceso De Glandula Salival	<div></div>	
Fistula De Glandula Salival	<div></div>	
Sialolitiasis	<div></div>	
Mucocele De Glandula Salival	<div></div>	
Alteraciones De La Secrecion Salival	<div></div>	
Otras Enfermedades De Las Glandulas Salivales	<div></div>	
Enfermedad De Glandula Salival No Especificada	<div></div>	
Estomatitis Aftosa Recurrente	<div></div>	
Otras Formas De Estomatitis	<div></div>	
Celulitis Y Absceso De Boca	<div></div>	
Enfermedades De Los Labios	<div></div>	
Mordedura Del Labio Y De La Mejilla	<div></div>	
Leucoplasia Y Otras Alteraciones Del Epitelio Bucal Incluyendo La Lengua	<div></div>	
Leucoplasia Pilosa	<div></div>	
Granuloma Y Lesiones Semejantes De La Mucosa Bucal	<div></div>	



Educacion Individual En Salud, Por Odontologia	<b>—</b>	
Educacion Individual En Salud, Por Higiene Oral	<b>—</b>	
Aplicacion De Sellantes De Autocurado	<b>S</b>	
Aplicacion De Sellantes De Fotocurado	<b>S</b>	
Topicacion De Fluor En Gel	<b>—</b>	
Topicacion De Fluor En Solucion	<b>—</b>	
Detartraje Supragingival Sod +	<b>—</b>	
Control De Placa Dental Ncoc	<b>—</b>	
Topificacion De Fluor En Barniz	<b>—</b>	
Radiografia De Cara (perfilograma) +	<b>Rx</b>	
Radiografia De Orbitas	<b>Rx</b>	
Radiografia De Agujeros Opticos	<b>Rx</b>	
Radiografia De Malar	<b>Rx</b>	
Radiografia De Arco Cigomatico	<b>Rx</b>	
Radiografia De Huesos Nsales	<b>Rx</b>	

Radiografia De Senos Paranasales	<b>Rx</b>	
Radiografia De Maxilar Superior	<b>Rx</b>	
Radiografia De Maxilar Inferior	<b>Rx</b>	
Radiografia Panoramica De Maxilares, Superior E Inferior (ortopantomografia)	<b>Rx</b>	
Radiografia De Articulacion Temporomaxilar (atm)	<b>Rx</b>	
Radiografias Intraorales Oclusales	<b>Rx</b>	
Radiografias Intraorales Periapicales Milimetradas	<b>Rx</b>	
Radiografias Intraorales Periapicales Dientes Anteriores Superiores	<b>Rx</b>	
Radiografias Intraorales Periapicales Dientes Anteriores Inferiores	<b>Rx</b>	
Radiografias Intraorales Periapicales Zona De Caninos	<b>Rx</b>	
Radiografias Intraorales Periapicales Premolares	<b>Rx</b>	
Radiografias Intraorales Periapicales Molares	<b>Rx</b>	
Radiografias Intraorales Periapicales Juego Completo	<b>Rx</b>	
Radiografias Intraorales Coronales	<b>Rx</b>	
Exodoncia De Dientes Permanentes Sod	<b>X</b>	
















Exodoncia De Diente Permanente Unirradicular +	X	
Exodoncia De Diente Permanente Multirradicular +	X	
Exodoncia De Dientes Temporales Sod	X	
Exodoncia De Diente Temporal Unirradicular +	X	
Exodoncia De Diente Temporal Multirradicular +	X	
Exodoncia Quirurgica Unirradicular Sod	X	
Exodoncia Quirurgica Multirradicular Sod	X	
Exodoncia De Diente Incluido Sod +	X	
Exodoncia De Incluido En Posicion Ectopica Con Abordaje Intraoral +	X	
Exodoncia De Incluido En Posicion Ectopica Con Abordaje Extraoral +	X	
Exodoncias Multiples Con Alveoloplastia, Por Cuadrante Sod	X	
Colgajo Desplazado Para Abordaje De Diente Retenido (ventana Quirurgica) Sod	—	
Procedimientos Correctivos En Fracturas Radiculares	—	
Fistulizacion Endodontica Sod	—	
Fistulizacion Endodontica Por Trepanacion Y Drenaje +	—	
















Fistulizacion Endodontica Por Incision +	—	
Radectomia (amputacion Radicular) Sod	—	
Radectomia (amputacion Radicular) Unica	—	
Radectomia (amputacion Radicular) Multiple	—	
Hemiseccion Del Diente Sod	—	
Cirugia A Colgajo Con Reseccion Radicular (amputacion, Hemiseccion)	—	
Alveolectomia Sod +	—	
Control De Hemorragia Dental Pos Quirurgica Sod +	—	
Incision Y Drenaje En Cavity Bucal Sod	—	
Incision Y Drenaje Intraoral En Cavity Bucal	—	
Incision Y Drenaje Extraoral En Cavity Bucal	—	
Drenaje De Coleccion De Paladar Sod	—	
Frenillectomia Labial Sod +	—	
Obturacion Temporal Por Diente Sod	—	
Reconstruccion De Angulo Incisal, Con Resina De Fotocurado	—	
















Reconstruccion Tercio Incisal, Con Resina De Fotocurado	—	
Blanqueamiento De Diente [intrinseco] Por Causas Endodonticas +	—	
Cierre De Diastema (alveolar, Dental) Sod	—	
Trasplante De Diente (intencional) Sod	—	
Pulpotomia Sod +	—	
Pulpotomia Con Pulpectomia +	—	
Apexificacion (inducccion De Apexogenesis) Sod +	—	
Terapia De Conducto Radicular Sod	—	
Terapia De Conducto Radicular En Diente Unirradicular +	△	
Terapia De Conducto Radicular En Diente Birradicular +	△	
Terapia De Conducto Radicular En Diente Multirradicular +	△	
Terapia De Conducto Radicular En Diente Temporal Unirradicular +	△	
Terapia De Conducto Radicular En Diente Temporal Multirradicular +	△	
Procedimiento Correctivo En Resorcion Radicular (interna Y Externa)	—	
Colocacion De Pin Milimetrico Sod	N	
















Restauracion De Dientes Mediante Incrustacion Metalica Sod	—	
Restauracion De Dientes Mediante Incrustacion No Metalica Sod	—	
Colocacion O Aplicacion De Corona Sod	○	
Colocacion O Aplicacion De Corona En Acero Inoxidable (para Dientes Temporales)	○	
Colocacion O Aplicacion De Corona En Policarboxilato (para Dientes Temporales)	○	
Colocacion O Aplicacion De Corona En Forma Plastica	○	
Colocacion O Aplicacion De Corona Acrilica Termocurada	○	
Colocacion O Insercion De Protesis Fija Cada Unidad (pilar Y Ponticos)	○	
Colocacion O Insercion De Protesis Fija Cada Unidad (ponticos)	⊕	
Reconstruccion De Muñones	N	
Patron De Nucleo	N	
Re Paracion De Protesis Fija	—	
Colocacion O Insercion De Protesis Removible (superior O Inferior) Mucosoportada	—	
Colocacion O Insercion De Protesis Removible (superior O Inferior) Dentomucosoportada	—	
Reparacion De Protesis Removible	—	

































Colocacion O Insercion De Protesis Total Medio Caso (superior O Inferior)		
Colocacion O Insercion De Protesis Total (superior E Inferior)		
Ajustamiento Oclusal Sod		
Reparacion De Aparatologia Fija O Removable Sod		
Reimplante De Diente Sod		
Implante Aloplastico Ceramico Sod		
Implante Aloplastico Metalico Sod		
Implante Dental Aloplastico (oseointegracion) Sod		
Curetaje Apical Con Apicectomia Y Obturacion Retrogada [cirugia Perirradicular]		
Detartraje Subgingival Sod +		
Alisado Radicular, Campo Cerrado Sod +		
Drenaje De Coleccion Periodontal (cerrado Con Alisado Radicular) Sod+		
Plastia Mucogingival Sod		
Plastia Mucogingival Con Injertos Pediculados (colgajos Pediculados)		
Plastia Mucogingival Con Injerto Gingival Libre +		
















Curetaje A Campo Abierto +		
Plastias Preproteticas (aumento De Corona Clinica) Sod		
Reparacion O Plastia Periodontal Regenerativa (injertos, Membranas) Sod		
Gingivectomia Sod		
Operculectomia Ncoc +		
Regularizacion De Rebordes Sod +		
Colocacion De Aparatologia Fija Para Ortodoncia (arcada) Sod		
Colocacion De Aparatologia Removable Intraoral Para Ortodoncia (arcada)		
Colocacion De Aparatologia Removable Extraoral Para Ortodoncia (arcada)		
Colocacion De Aparatos De Retencion Sod		
Biopsia De Encia Sod		
Biopsia Incisional De Encia		
Biopsia Escisional De Encia Con Cierre Primario		
Biopsia Escisional De Encia Y Recubrimiento Con Colgajo O Injerto		
Biopsia De Pared Alveolar Sod +		
















Biopsia De Uvula		
Biopsia Incisional De Paladar		
Biopsia Escisional De Paladar		
Biopsia De Labio Sod		
Biopsia Incisional De Labio		
Biopsia Escisional De Labio		
Biopsia De Pared De Cavidad Bucal Sod +		
Biopsia Por Aspiracion Con Aguja Fina En Cavidad Oral		
Escision Local De Lesion En Paladar Oseo Sod		
Escision De Lesion Superficial De Paladar		
Reseccion Local Del Paladar Por Cauterizacion O Crio-		
Reseccion Local Del Paladar Por Quimioterapia		
Escision Amplia De Lesion En Paladar Oseo Sod		
Escision De Lesion Profunda De Paladar		
Reseccion En Bloque De Apofisis Alveolar Y Paladar		













Palatectomia Parcial Ncoc +		
Palatectomia Total		
Sutura De Laceracion De Paladar Sod		
Palatorrafia En Z (furlow)		
Correccion De Paladar Fisurado (estafilorrafia) Sod		
Correccion De Hendidura Alveolopalatina		
Cierre De Hendidura Alveolar Con Injerto		
Cierre De Hendidura Alveolar Sin Injerto		
Reconstruccion De Boveda Palatina Mediante Colgajos Pediculados		
Correccion De Fisura Palatina, Con Colgajo Vomeriano		
Injerto Oseo De Paladar		
Uvulo-palato-faringoplastia		
Uvulo-palato-faringoplastia Con Laser		
Revision De Reparacion De Paladar Fisurado Sod +		
Incision De Uvula Sod +		

Reseccion Parcial De Uvula		
Uvulorrafia		
Incision De Cavidad Bucal, Estructura No Especificada Sod		
Cierre Velofaringeo Con Colgajo Faringeo		
Correccion De Macro O Microstoma Sod +		
Escision De Lesion De Labio Sod		
Reseccion Parcial De Labio Por Tumor Maligno +		
Reseccion Parcial De Labio Por Tumor Maligno, Con Rotacion De Colgajo		
Reseccion Total De Labio Por Tumor Maligno		
Reseccion De Fosetas Labiales Sod +		
Sutura De Laceracion En Labios Sod		
Sutura O Reparacion De Laceracion (herida) En Labios Hasta De Cinco Centimetros +		
Sutura O Reparacion De Laceracion (herida) En Labios De Mas De Cinco Centimetros +		
Reparacion De Labio Fisurado [queiloplastia] Sod		
Correccion Parcial De Labio Fisurado Por Adhesion		

Correccion Primaria De Labio Fisurado Unilateral		
Correccion Secundaria De Labio Fisurado Unilateral		
Correccion De Labio Fisurado Bilateral Ncoc +		
Sutura De Laceracion De Encia Sod		
Sutura De Laceracion De Encia, Menor De Tres Centimetros		
Sutura De Laceracion De Encia, Mayor De Tres Centimetros		
Escision De Lesion En Mucosa Oral Sod		
Reseccion De Lesion Benigna De La Mucosa Oral, Hasta De Dos Centimetros De diametro		
Reseccion De Lesion Benigna De La Mucosa Oral, Mayor De Dos Centimetros De diametro		
Reseccion De Tumor Maligno De Mucosa Oral +		
Reseccion De Tumor Maligno De Mucosa Oral, Con Colgajo Local O A Distancia		
Remocion De Cuerpo Extraño En Tejidos Blandos De La Boca		
Reseccion De Bridas Intraorales		
Sutura Y/o Plastia En Avulsion De Labios		
Sutura De Laceracion De Otra Parte De La Boca Sod		

Estomatorrafia (sutura De Herida En Mucosa Oral) De Menos De Cinco Centimetros		
Estomatorrafia (sutura De Herida En Mucosa Oral) De Masde Cinco Centimetros		
Escision De Lesion De Encia Sod		
Escision De Lesion Benigna Encapsulada En Encia Hasta De Tres Centimetros		
Escision De Lesion Benigna Encapsulada En Encia De Mas De Tres Centimetros		
Escision De Lesion Benigna No Encapsulada En Encia Hasta De Tres Centimetros		
Escision De Lesion Benigna No Encapsulada En Encia De Mas De Tres Cen		
Escision De Lesion Maligna De Encia Sin Vaciamiento Ganglionar Ni Reseccion De Estructuras		
Escision De Lesion Maligna De Encia Con Vaciamiento Ganglionar, Piso De Boca Y/o Lengua Con		
Escision De Lesion Maligna De Encia Con Vaciamiento Ganglionar, Piso De Boca Y/o Lengua Y		
Escision De Lesion Maligna De Encia Con Vaciamiento Ganglionar, Reseccion Osea Y Reconstruccion		
Escision De Lesion Maligna De Encia Con Vaciamiento Ganglionar, Reseccion Osea Y Reconstruccion		
Enucleacion De Quiste Epidermoide Sod		
Enucleacion De Quiste Epidermoide, Via Intraoral		
Enucleacion De Quiste Epidermoide, Via Extraoral		

Escision De Lesion Odontogenica Sod		
Enucleacion De Quiste Odontogenico Hasta De Tres Centimetros De diametro+		
Enucleacion De Quiste Odontogenico De Mas De Tres Centimetros De diametro		
Marsupializacion De Quiste Odontogenico +		
Reseccion De Tumor Benigno O Maligno Odontogenico		
Reseccion De Tumor Benigno O Maligno Odontogenico Y Reconstruccion Inmediata Con		
Reseccion De Tumor Benigno O Maligno Odontogenico Y Reconstruccion Con Colgajo Oseo		
Reseccion De Tumor Benigno O Maligno Odontogenico Y Reconstruccion Con Colgajo Oseo		
Reseccion De Tumor Benigno O Maligno Odontogenico Y Reconstruccion Con Placa		
Exploracion Y Movilizacion De Nervio Dentario Inferior		
Aumento De Reborde Parcialmente Edentulo (sin Material)		
Aumento De Reborde Parcialmente Edentulo (con Material)		
Ferulizacion Sod		
Ferulizacion Rigida (superior Y/o Inferior)		
Ferulizacion Semirrigida (superior Y/o Inferior)		

Reseccion Intraoral De Fistula De Boca		
Reseccion Extraoral De Fistula De Boca		
Cierre De Fistula Orosinusal U Oronasal, Con Colgajo Palatino, Lingual O Bucal		
Cierre De Fistula Orosinusal Con Sinusotomia, Con O Sin Remocion De Cuerpo Extraño O Colgajo		
Alargamiento De Paladar Con Colgajo En Isla		
Injerto De Piel De Grosor Total Aplicado Al Labio Y Cavidad Bucal Sod		
Lipoinjerto En Cara		
Injerto De Piel En Labios Con Adhesion De Colgajo Pediculado		
Profundizacion De Piso De Boca Sod		
Profundizacion O Descenso De Piso De Boca Con Desinsercion De Milohiodeo Y/o Genihiodeo		
Profundizacion De Surco Vestibular Sod		
Profundizacion De Surco Vestibular Con Injerto Mucoso		
Profundizacion De Surco Vestibular Con Injerto Cutaneo	