

PCS 1 COMPTE, 1 CARTE, 1 RIB



Comment s'enregistrer sur l'espace «Mon Compte» pour la 1^{ère} fois ? Suivez ce guide pour créer vos identifiants de connexion à votre espace personnel.





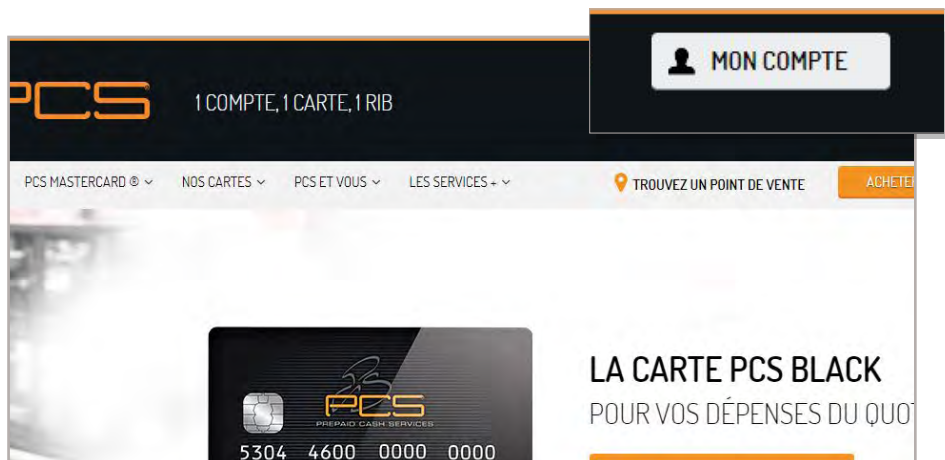
COMMENT S'ENREGISTRER SUR L'ESPACE MON COMPTE POUR LA 1ÈRE FOIS ?

Pour votre 1ère connexion à l'espace «Mon Compte» vous devez impérativement créer **un nom d'utilisateur** et **un mot de passe**. Suivez pas à pas notre mode d'emploi ! N'oubliez pas de vous munir des documents suivants:

- 1 LA CARTE PCS QUE VOUS VOULEZ ENREGISTRER.**
- 2 LE TÉLÉPHONE MOBILE QUI VOUS A PERMIS DE L'ACTIVER.**
- 3 1 JUSTIFICATIF D'IDENTITÉ POUR PASSER EN FORMULE PREMIUM.**

1

Après avoir activé votre carte PCS par SMS, rendez-vous sur notre site <https://www.pcsmastercard.com> et cliquez sur le bouton « **MON COMPTE** »




2

Ensuite une page de connexion s'affiche, cliquez en bas à gauche sur « **PREMIÈRE CONNEXION** »



3

Insérez le numéro de téléphone mobile
qui a servi à activer la carte.



1 COMPTE, 1 CARTE, 1 RIB

Pour créer votre espace « mon compte »,
renseigner les informations suivantes :

NUMÉRO DE LA CARTE
5304 4601 1872 2782

PRÉFIXE
0033 (FR) ▼


NUMÉRO DE TÉLÉPHONE PORTABLE
61234567

[Retour à l'identification](#)[Aide à la première connexion](#)

SUIVANT

4

Vous allez recevoir un SMS avec un code de vérification sur
votre numéro de mobile qui a servi à activer la carte.



Bonjour, voici votre code de
validation : [831597](#)

A l'instant

+

Texte du message

😊

➤

PCS
1^{ère} connexion
espace Mon Compte

5

Entrez le code de vérification reçu précédemment puis cliquez sur « **SOUMETTRE LE CODE** ».

PCS

RIB

us avez reçu par SMS

CODE DE VÉRIFICATION
831597

SOUMETTRE LE CODE

SI VOUS N'AVEZ PAS REÇU DE CODE CLIQUEZ SUR
RENOYER LE CODE DE VÉRIFICATION

ATTENTION SI VOUS N'AVEZ PAS REÇU DE CODE CLIQUEZ SUR
« RENOYER LE CODE DE VÉRIFICATION »

6

Renseignez **vos informations personnelles**.

Informations personnelles

Faites attention à correctement remplir vos informations personnelles. Une vérification sera effectuée.

☒ Monsieur ☐ Madame

PRÉNOM Jonathan	NOM LAMBERT
DATE DE NAISSANCE 03/04/1975	EMAIL jonathan.lambert@email.com

Votre adresse sera vérifiée par nos services. En outre, de nombreux commerçants exigent que l'adresse enregistrée sur la carte et l'adresse de livraison soit la même lors de vos achats en ligne.

01 Avenue de la Republique, Paris, France

ADRESSE LIGNE 1

01 Avenue de la Republique

ADRESSE LIGNE 2

VILLE

Paris

CODE POSTAL

75011

PAYS

France ▼

Autres informations

Le nom d'utilisateur doit être compris entre 6-20 caractères alphanumériques. Les caractères suivants sont également acceptés: @ _

A

VOTRE NOM D'UTILISATEUR

jonathan.lambert

CONFIRMATION DU NOM D'UTILISATEUR

jonathan.lambert

Le mot de passe doit contenir entre 8 et 20 caractères sans espace, avec une majuscule, un chiffre et 1 caractère spécial (£, \$, %, &, *, _ @, !, -). Attention à ne pas inclure le même caractère trois fois à la suite.

B

VOTRE MOT DE PASSE

.....

CONFIRMATION DU MOT DE PASSE

.....

Veuillez S.V.P. noter que nous utiliserons la question et la réponse secrète pour votre identification quand vous appellerez notre Service Client.

C

VEUILLEZ SÉLECTIONNER LA QUESTION SECRÈTE

Votre equipe preferee ▼

D

VEUILLEZ INSÉRER LA RÉPONSE SECRÈTE

dortmund

A

Tapez votre nom d'utilisateur entre 6 à 20 caractères. Vous pouvez aussi combiner des lettres et des chiffres. **Exemple de notre illustration: jonathan.lambert**

B

Tapez votre mot de passe entre 8 et 20 caractères sans espace. Il doit contenir une majuscule, une minuscule, un chiffre et 1 caractère spécial : £, \$, %, &, *, _ @, !, -. **Exemple: Abcdefg\$@12**

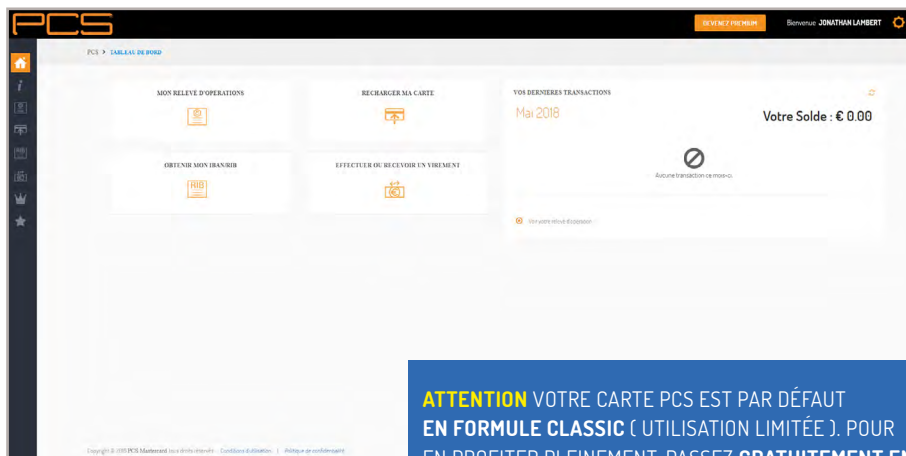
C

Choisissez dans la liste une question secrète. Celle-ci vous sera demandée si vous avez perdu votre mot de passe. **Exemple: «Votre equipe preferee ?»**

D

Tapez votre réponse à la question secrète. Celle-ci vous sera demandée pour retrouver votre mot de passe aussi. **Exemple: «dortmund»**

Bravo, vous avez créé votre nom d'utilisateur et votre mot de passe. **Vous êtes désormais connecté à l'espace « Mon Compte ».**



CLIQUEZ SUR **DEVENEZ PREMIUM**, MUNISSEZ-VOUS D'UN JUSTIFICATIF D'IDENTITÉ EN COULEUR ET SUIVEZ-LES INSTRUCTIONS. VOIR LE GUIDE COMPLET POUR DEVENIR PREMIUM sur www.pcsmastercard.com/fr/services-pcs#service-premium

