

https://www.youtube.com/watch?time_continue=58&v=UjtOGPJ0URM&feature=emb_logo

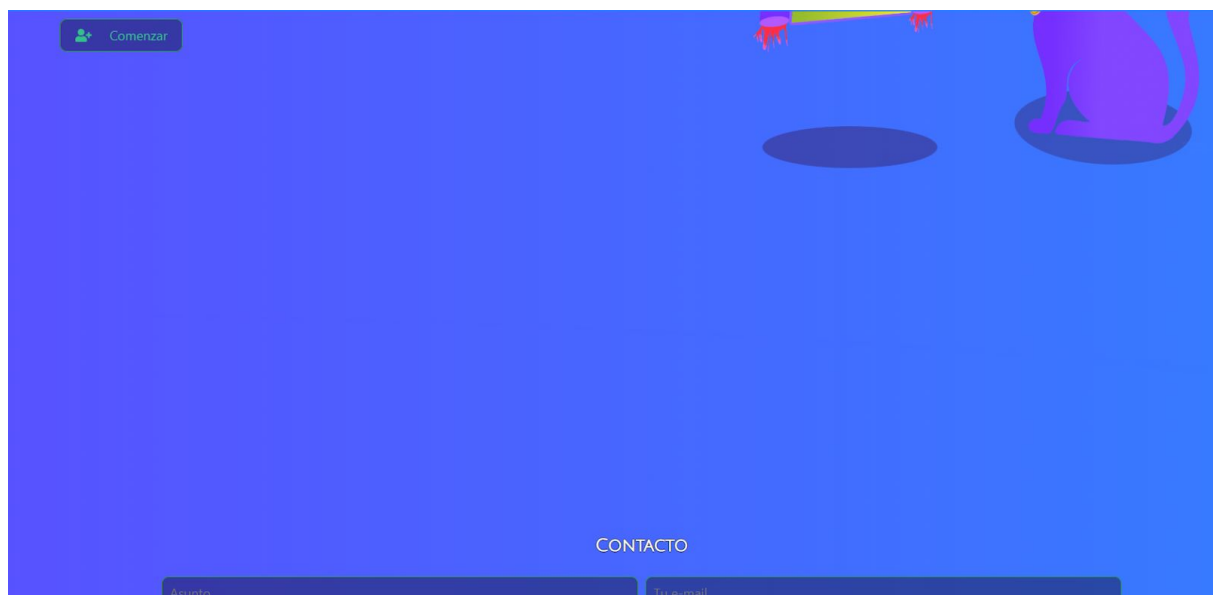
En este video se ve el estilo de los elementos que queremos para la web, flat como habias dicho, el diseño es lo que tenemos que refinar ahora. Algunos feedback que pedí me mencionan justamente los elementos entre si y la paleta de colores un poco off.



Ese botón tiene que ser mas llamativo, pero aun en concordancia con el tema general, que sobresalga más porque se pierde con el otro texto.


“La economía del futuro, hoy!”

“Invierte en criptomonedas de forma sencilla.”




Esta parte queda muy vacía, puedes poner algo como esto, título: “Por qué TeslaBit?”

There are several ways you can buy bitcoin.




Use a Bitcoin Exchange

Our [Bitcoin Exchange](#) page, lists many different businesses that can help you buy bitcoin using your bank account.



Browse a P2P Directory

Using an exchange based off of a [peer-to-peer directory](#) lets you search and browse through various sellers of bitcoin. Sellers have reviews and feedback scores to help you choose.



Use a Bitcoin ATM


Bitcoin ATMs work like a regular ATM, except they allow you to deposit and withdrawal money so that you can buy and sell bitcoin. [Coin ATM Radar](#) has an interactive map to help you find the closest bitcoin ATM near you.

We use cookies to ensure you get the best experience on our website. Please read our [privacy policy](#) to find out more.

OK


Tres beneficios de operar con nosotros con sus respectivos loguitos, fácil, un billete, una caja fuerte, un banco, otros ejemplos:

¿Cuál es la mejor forma de comprar Bitcoin?




Con sede en EE. UU.

Coinbase está situada en San Francisco y cuenta con más de 30 millones de clientes de todo el mundo.




Compre un poquito, compre mucho

Puede comprar un poco de Bitcoin: comience con solo 25 \$, por ejemplo.



Métodos de pago cómodos

Utilice su tarjeta de débito o conecte su cuenta bancaria, lo que prefiera.



Seguridad y seguros

La seguridad líder en la industria y los seguros hacen que tanto sus criptomonedas como sus datos permanezcan a salvo.

El sitio argentino de compra y venta de bitcoins

2001 días online, desde 2014 operamos con la mejor atención al cliente



Comprá y vendé muy fácil

Precios publicados finales en
pesos argentinos.



Envía pesos o bitcoins entre usuarios

Remesas de dinero **sin comisiones**
entre usuarios de Argenbtc.



Recargá tu celular o comprá gift card

Servicio de recarga y compra en
Amazon, Spotify y mucho más!

Creá gratis tu cuenta ahora >

Fácil: Precios finales en pesos argentinos.

Rápido: Todas las transacciones se procesan en el día. 24/7

Seguro: Verificación manual de todas las transacciones. Fondos almacenados en frío.

Agregar nuevamente el botón "Comenzar"

Con el mismo formato, otro título "En solo tres sencillos pasos", 1- registrate 2-verifica tu cuenta 3-Compra. Ej:

Posea Bitcoin en cuestión de minutos

1

Cree una cuenta

[Empezar](#) es rápido, seguro y sirve para mantener a salvo sus datos personales.

2

Verifique su identidad

Para evitar el robo de identidad o el fraude, necesitará un documento de identidad con foto para asegurarnos de que realmente se trata de usted.

3

Comprar Bitcoin

Comience con solo 25 PYG y pague con una tarjeta de débito o con su cuenta bancaria.

Agregar de nuevo el botón “Comenzar” y ahí si la parte de “Contacto”, que tiene que estar con la misma fuente que todos los títulos.

En cuanto a la page de compra de bitcoin, el menú superior está bien, estuve viendo otras webs para ver cómo ordenan la calculadora y veo que lo que llama la atención en la nuestra son esos botones verdes largos. El mensaje de “Bien, este monto es válido” No debería estar tan resaltado en un botón sino ser sólo un texto que sale debajo de la caja de precio. El precio actual en dólares tampoco me parece necesario como botón ahí, sino darle más énfasis a que si quieren saber el precio, metan manualmente un monto en pesos.

Algo más parecido a lo que hacen en saldo.com.ar



Sin tanto logo ni forma rara, me refiero a la disposición uno de cada lado bien diferenciados y a que obligan al user a meter una intención de compra para saber el precio.

Sería: quitar esos dos botones y convertir el msj de “Bien!...” en texto cuando seleccionamos un monto correcto.

Cambiar: “Costo final. Mira nuestras comisiones(link)” por “Costo final con comisiones(link) incluidas”

En la parte de indica tu wallet

Estuve comparando también con otras web, hay chance de no utilizar el botón “validar wallet” sino que automáticamente te detecte si es válida o no? con algún mensaje de check que diga “Dirección válida” debajo. De esa forma si el usuario pone una dirección correcta, sólo tiene que dar en siguiente.

