

# Manual do Usuário

## Confirmação de Vendas

### Sistema Mercury - Grupo Meia Sola

Versão: 1.0 | Data: fevereiro/2026

## O que é a Confirmação de Vendas?

A **Confirmação de Vendas** é o processo em que você registra oficialmente quanto cada consultora vendeu no mês. O sistema já calcula automaticamente as vendas da loja e do e-commerce, mas você pode ajustar os valores se necessário.

### Por que confirmar vendas?

A confirmação garante que os valores de vendas de cada consultora estejam corretos para o cálculo de metas e comissões.

## Passo 1: Acessar o Menu de Metas

No menu lateral esquerdo do sistema, procure pelo menu "**Comercial**" e clique em "**Metas**".

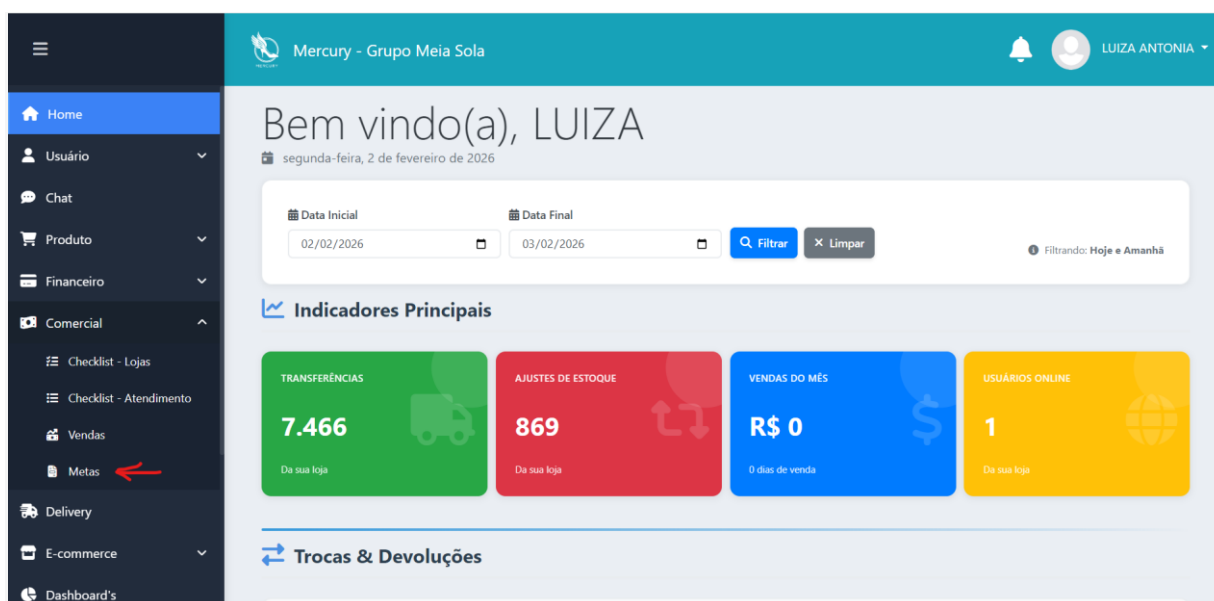


Figura 1: Tela inicial - Clique em "Metas" no menu lateral (indicado pela seta vermelha)

## Passo 2: Localizar a Loja na Tela de Metas

Após clicar em "Metas", você verá a tela **"Metas por Loja"** com:

- **Cards de resumo** - Mostram vendas totais, meta, lojas com meta e super meta
- **Filtros de busca** - Para encontrar a loja e o mês desejado
- **Tabela de metas** - Lista todas as lojas com suas metas

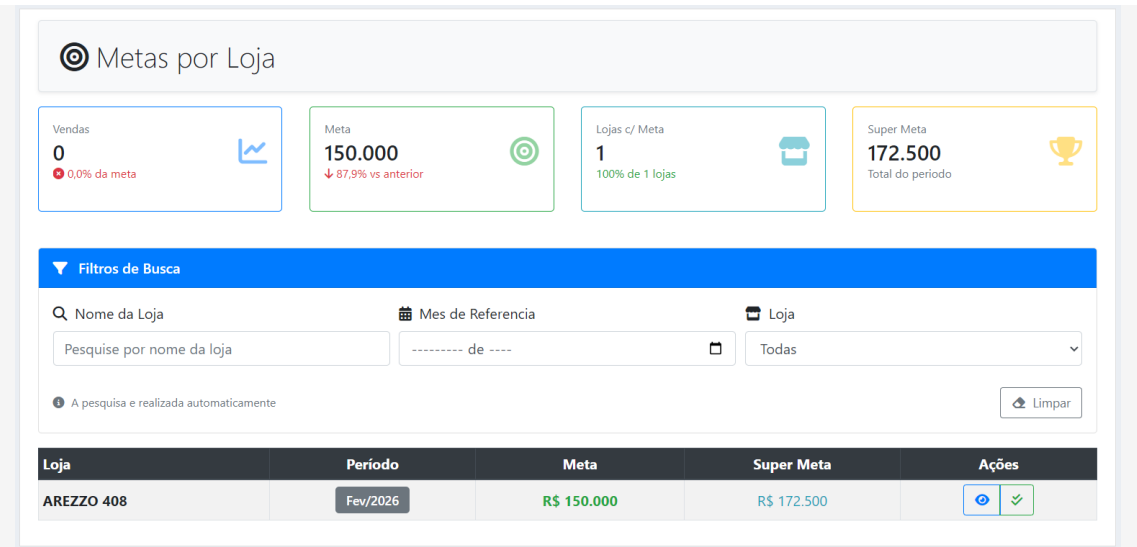


Figura 2: Tela de Metas por Loja - Use os filtros para encontrar a loja desejada

### Entendendo a Tabela

Coluna	O que significa
Loja	Nome da loja
Período	Mes e ano de referência (ex: Jan/2026)
Meta	Valor da meta em reais
Super Meta	Meta aumentada em 15%

<b>Ações</b>	Botões para visualizar e confirmar vendas
--------------	-------------------------------------------

### Passo 3: Clicar no Botão "Confirmar Vendas"

Na coluna "**Ações**", localize os botões da loja desejada. Clique no botão verde com dois "checks" (marcações de confirmação).

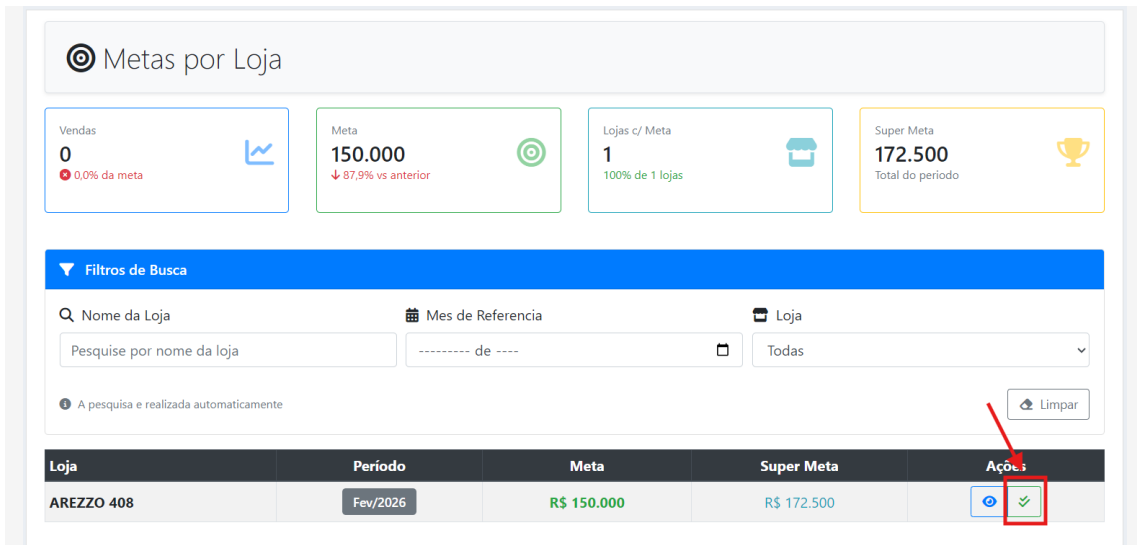


Figura 3: Botões de ação - O botão verde com dois checks e o "Confirmar Vendas" (indicado pela seta)

#### Botões disponíveis:

- **Olho azul** - Visualizar detalhes da meta
- **Dois checks verdes** - Confirmar Vendas

### Passo 4: Preencher os Valores de Vendas

Após clicar no botão, uma janela (modal) vai abrir mostrando todas as consultoras da loja selecionada.

Confirmar Vendas - Arezzo 408

Período: 1/2026

Copiar Valores

Consultora	Vendas Sistema	Confirmar (R\$)
ALINE PAIVA CARVALHO	-	0,00
ANA CAROLINA SAMPAIO DE SIQUEIRA	R\$ 64.523,34	0,00
ANA CAROLINA SILVA LOPES	R\$ 21.410,21	0,00
AURICELIA CAVALCANTE FARIAS	R\$ 94.959,39	0,00
DANIELA ROCHA MOREIRA	R\$ 133.199,80	0,00
DIANA SANTOS NASCIMENTO	R\$ 111.476,95	0,00
FRANCISCA ELIZELDA SOUSA COSTA	R\$ 399,90	0,00
FUNCIONÁRIO TESTE	-	0,00
GIZELI RAMOS DE SOUSA AGUIAR	R\$ 109.005,08	0,00
ISRAEL IBYON MENDONÇA RODRIGUES	R\$ 136.000,75	0,00

Cancelar

Salvar

Figura 4: Janela de Confirmação de Vendas - Lista todas as consultoras com seus valores

## Entendendo as Colunas

Coluna	Descricao
<b>Consultora</b>	Nome da vendedora
<b>Vendas Sistema</b>	Valor calculado automaticamente (vendas loja + e-commerce)
<b>Confirmar (R\$)</b>	Campo onde você digita o valor final confirmado

### Opção 1: Copiar Valores Automaticamente (Recomendado)

Se os valores do sistema estão corretos, você pode copiar todos de uma vez:

1. Clique no botão "**Copiar Valores**" no canto superior direito
2. Todos os campos serão preenchidos automaticamente
3. Confira se os valores estão corretos

**Dica:** Use esta opção quando as vendas do sistema batem com os valores reais. É mais rápido e evita erros de digitação!

## Opção 2: Preencher Manualmente

Se precisar ajustar algum valor:

1. Clique no campo ao lado do nome da consultora
2. Digite o valor da venda (apenas números)
3. O sistema formata automaticamente (ex: 8500 vira 8.500,00)

## Opção 3: Copiar e Ajustar

Você pode combinar as duas opções:

1. Clique em **"Copiar Valores"** para preencher tudo
2. Ajuste manualmente apenas os valores que precisam de correção

## Passo 5: Salvar as Vendas

Após preencher todos os valores, clique no botão verde **"Salvar"** no canto inferior direito.

✓ Confirmar Vendas - Arezzo 408

📅 Período: 1/2026

Copiar Valores

Consultora	Vendas Sistema	Confirmar (R\$)
ALINE PAIVA CARVALHO	-	0,00
ANA CAROLINA SAMPAIO DE SIQUEIRA	R\$ 64.523,34	64.523,34
ANA CAROLINA SILVA LOPES	R\$ 21.410,21	21.410,21
AURICELIA CAVALCANTE FARIAS	R\$ 94.959,39	94.959,39
DANIELA ROCHA MOREIRA	R\$ 133.199,80	133.199,80
DIANA SANTOS NASCIMENTO	R\$ 111.476,95	111.476,95
FRANCISCA ELIZELDA SOUSA COSTA	R\$ 399,90	399,90
FUNCIONÁRIO TESTE	-	0,00
GIZELI RAMOS DE SOUSA AGUIAR	R\$ 109.005,08	109.005,08
ISRAEL IRVON MENDONÇA RODRIGUES	R\$ 126.080,75	126.080,75

✕ Cancelar

✓ Salvar

Figura 5: Clique em "Salvar" para confirmar as vendas (indicado pela seta)

## Passo 6: Confirmação de Sucesso

Após salvar, uma mensagem verde aparecerá no canto superior direito confirmando que as vendas foram salvas com sucesso.

The screenshot displays the Mercury - Grupo Meia Sola dashboard. A green success message box in the top right corner reads: "Sucesso! Vendas confirmadas com sucesso! (14 registros salvos)". The main section, titled "Metas por Loja", contains four summary cards: "Vendas" (1.103.168, 89.0% da meta), "Meta" (1.240.000, 46.1% vs anterior), "Lojas c/ Meta" (1, 100% de 1 lojas), and "Super Meta" (1.426.000, Total do período). Below these is a "Filtros de Busca" section with search criteria for "Nome da Loja", "Mes de Referência" (janeiro de 2026), and "Loja" (Todas). At the bottom is a table with the following data:

Loja	Período	Meta	Super Meta	Ações
AREZZO 408	Fev/2026	R\$ 150.000	R\$ 172.500	[Visualizar] [Confirmar] [Editar]

Figura 6: Mensagem de sucesso - Vendas confirmadas!

**Pronto!** As vendas foram confirmadas com sucesso. A janela vai fechar automaticamente e a lista será atualizada.

## Visualizar Detalhes da Meta (Opcional)

Se quiser ver mais detalhes sobre a meta e a distribuição por consultora, clique no botão **"olho azul"** na coluna de ações.

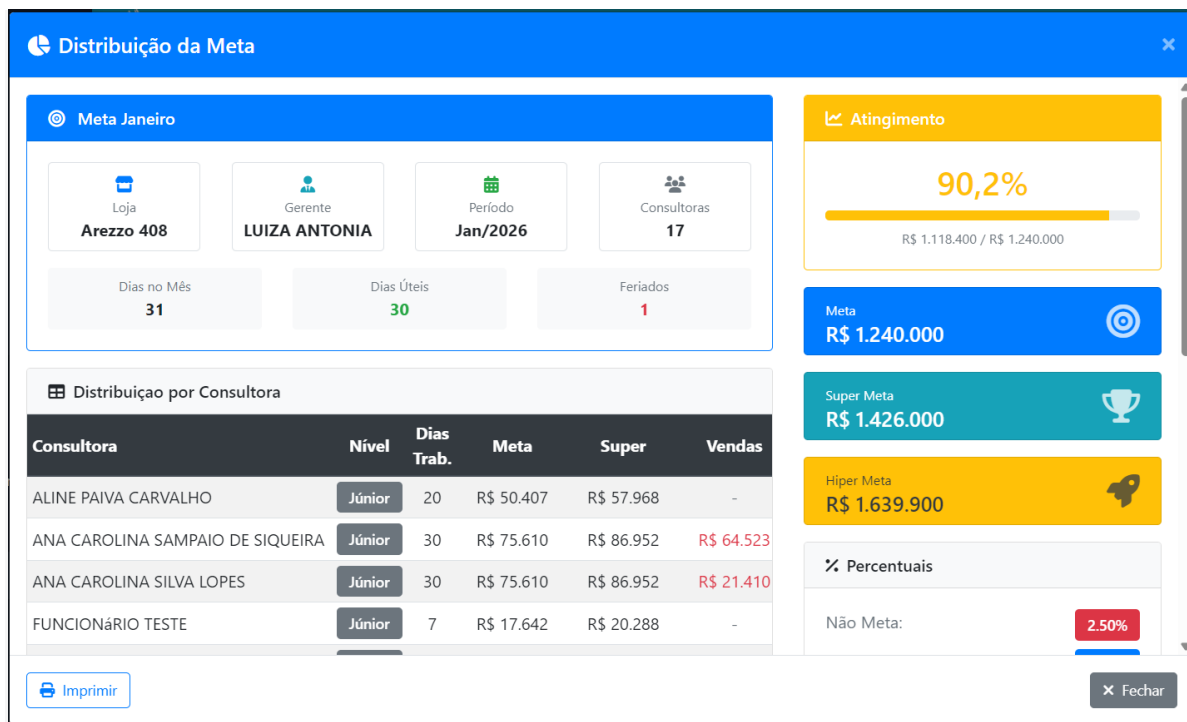


Figura 7: Tela de detalhes - Mostra a distribuição da meta por consultora

Nesta tela você pode ver:

- Informações da loja e período
- Meta, Super Meta e Hiper Meta
- Percentual de atingimento
- Tabela com a meta individual de cada consultora
- Vendas realizadas por cada consultora

## Regras Importantes

---

### Atenção aos seguintes pontos:

#### Valores Vazios ou Zero

- Campos vazios ou com valor zero serão **ignorados**
- Se a consultora já tinha uma venda confirmada, ela será **removida**

#### Valores Já Confirmados

- Se você já confirmou vendas antes, os valores apareceram preenchidos
- Você pode alterar e salvar novamente (os valores serão atualizados)

#### Formato do Valor

- Digite apenas números
- Não precisa colocar "R\$", ponto ou virgula
- O sistema formata automaticamente

Você digita	Sistema mostra
8500	8.500,00
12350	12.350,00
150000	150.000,00

---



## Perguntas Frequentes

---

### 1. Posso confirmar vendas de meses anteriores?

**Sim!** Basta encontrar o mês desejado na lista de metas e clicar em "Confirmar Vendas".

### 2. E se eu errar um valor?

**Sem problema!** Abra a confirmação novamente, corrija o valor e salve. O sistema atualiza automaticamente.

### 3. O que é "Vendas Sistema"?

É a soma de todas as vendas registradas no sistema para aquela consultora no período, incluindo vendas na loja física e no e-commerce (Site).

### 4. Posso confirmar vendas para apenas algumas consultoras?

**Sim!** Preencha apenas os campos das consultoras que deseja confirmar. Os campos vazios serão ignorados.

### 5. A consultora não aparece na lista. O que fazer?

A consultora só aparece se estiver cadastrada como vendedora, ativa no período e pertencer a loja selecionada. Se ela deveria aparecer, contate o RH para verificar o cadastro.

### 6. Posso excluir uma venda confirmada?

**Sim!** Abra a confirmação e coloque **zero** ou deixe o campo **vazio** para a consultora. Ao salvar, a venda será removida.

## Resumo Rápido

---

Acao	Como fazer
Acessar	Menu Comercial > Metas > Botão verde (dois checks)

Preencher rápido	Botão "Copiar Valores"
Preencher manual	Digitar valor no campo
Salvar	Botão verde "Salvar"
Corrigir erro	Abrir novamente, alterar e salvar
Remover venda	Deixar campo vazio ou zero

## Precisa de Ajuda?

---

Se tiver dificuldades, entre em contato com:

**Suporte Técnico:** [suporte@meiasola.com.br](mailto:suporte@meiasola.com.br)

**Gerente de TI:** [ti@meiasola.com.br](mailto:ti@meiasola.com.br)