

스터디 모집관리 웹사이트 화면설계서

버전

1.0

최초작성일

2019. 01. 11

KH 정보교육원

[NCS]웹개발 응용SW엔지니어 양성과정 16회차

SEMI-PROJECT

작성팀 : 1조

김준환(팀장), 김수정, 선예나, 신희경, 우무현



LOGO

로그인

세부사항	
1	로그인 ID/PW INPUT 영역 틀린정보 입력 시 “아이디/비밀번호를 다시 확인해주세요” alert 창 노출.
2	소셜 로그인 영역. 클릭 시 해당 소셜 로그인 api 연동
3	
4	
5	
6	
참고사항	
1	

LOGO

공지사항

FAQ

자유게시판

스터디 개설하기

로그인

회원가입



디자인



IT·프로그래밍



콘텐츠 제작



마케팅



번역·통역



문서·취업



비즈니스컨설팅



운세·상담



레슨



기프트·커스텀

로그인

○○ 에 오신걸 환영합니다!

1

ID

PASSWORD

LOGIN

회원가입

아이디/비밀번호 찾기

2



카카오 로그인



페이스북 로그인



네이버 로그인



LOGO

회원가입

페이지 구분	#Register	페이지 No	#register01	페이지 설명	회원가입 페이지	개발 담당자	
--------	-----------	--------	-------------	--------	----------	--------	--

상단공통 GNB (공간상 제약으로 생략)

회원가입

회원가입 하시고 다양한 스터디를 만나보세요!

1

아이디 (6자 이상의 숫자나 영문자)

2

중복확인

비밀번호 (8자 이상 숫자, 영문자 모두포함)

비밀번호 확인

이름

E-MAIL

@

선택

▼

010

▼

전화번호

태어난 년도

▼

월

▼

일

▼

3

관심 있는 카테고리를 선택해주세요!

☐ IT / 프로그래밍
☐ 외국어
☐ 공무원 준비

☐ 디자인
☐ 콘텐츠 제작
☐ 마케팅

4

회원가입하기

FOOTER 영역 (공간상 제약으로 생략)

세부사항	
1	커서가 위치하고 있는 Input Box 활성화 border 컬러 추가
2	아이디 입력 후 중복확인 필수 조건 중복확인 클릭 시 중복되지 않았다면, “사용가능한 아이디 입니다” 중복이라면 “이미 존재하는 아이디 입니다 “ Alert 창 노출
3	관심 있는 카테고리 체크박스로 다중선택 가능 선택한 카테고리를 통해 메인페이지 내 나의 맞춤스터디 스터디 추천 노출
4	회원가입 하기 클릭 시 정상 가입 이라면 “회원가입 되셨습니다!” confirm 창 메인으로 가기 / 로그인 버튼 노출 가입 실패한경우 “회원가입에 실패하였습니다” alert과 해당페이지 새로고침
5	
6	
참고사항	
1	



LOGO

메인 페이지

페이지 구분	#-Main	페이지 No	#-Main-1	페이지 설명	메인페이지 / GNB 영역	개발 담당자	
--------	--------	--------	----------	--------	----------------	--------	--

1

LOGO

공지사항

FAQ

자유게시판

스터디 개설하기

로그인

회원가입

2

디자인

IT·프로그래밍

콘텐츠 제작

마케팅

번역·통역

문서·취업

비즈니스컨설팅

운세·상담

레슨

기프트·커스텀

3

세부사항	
1	<div>상단 GNB 로고영역</div> <div>로고 클릭시 메인페이지로 이동하며 각 메뉴 클릭 시 게시판 페이지로 이동한다.</div> <div>로그인 회원가입은 로그인 한 회원의 경우 마이스터디룸 / 로그아웃 메뉴로 대체 되어 노출됨</div>
2	카테고리 영역. 각 카테고리 가 아이콘 + 텍스트 형태로 노출 되며 클릭 시 해당 카테고리 페이지 이동한다.
3	메인 대배너 롤링 관리자 페이지 배너 관리를 통해 설정한 배너가 오토 슬라이드 형태로 노출된다
4	
5	
6	
참고사항	
1	

세부사항

	로그인 한 회원인 경우 로그인 / 회원가입 영역에 (회원명) 회원님 안녕하세요! 문구와 알림함 아이콘 노출됨
1	회원명 클릭 시 마이페이지로 바로 이동하며, 마우스 오버 시 하위메뉴 노출됨 메뉴 클릭 시 해당하는 각 마이페이지 메뉴로 이동함
2	알림함 아이콘 다음페이지에서 상세설명
3	
4	
5	
참고사항	
1	

LOGO

공지사항

FAQ

자유게시판

스터디 개설하기

강에서 회원님
안녕하세요 !



디자인



IT·프로그래밍



콘텐츠 제작



마케팅



번역·통역



문서·취업



비즈니스

[자바 프로그래밍 기초스터디] 스터디 신청 수락되었습니다! N

내가만든 [자바공부해요] 스터디 모집기간이 종료되었습니다.

[토익 800점 목표 스터디] 스터디 신청 거절되었습니다ㅠㅠ

내가만든 [자바공부해요] 에 김수정 님이 참가신청하였습니다!



알림함 아이콘
마우스 오버 시 최근 7일간 알림 노출

아이콘 옆 24시간 내 알림 갯수 노출 및
알림 내용 옆 N 아이콘 노출

<< 알림의 종류 >>

1. 내가 신청한 스터디 수락

[스터디명] 스터디 신청이
수락되었습니다!

2. 내가 신청한 스터디 거절

[스터디명] 스터디 신청이
거절되었습니다ㅠㅠ

3. 내가 개설한 스터디 모집기간 종료
예고

1 내가만든 [스터디명] 의 모집기간이
7일남았습니다

내가만든 [스터디명] 의 모집기간이
3일남았습니다

내가만든 [스터디명] 의 모집기간이
종료되었습니다

4. 내가 개설한 스터디의 신청 상황

내가만든 [스터디명] 의 [회원명] 이
참가신청하였습니다!

5. 1:1 게시물 답변 처리 상황

문의주신 1:1 게시물에 답변이
등록되었습니다.

6. 쪽지 수신
ㅇㅇㅇ님의 쪽지 : 안녕하세요

페이지 구분	#-Main	페이지 No	#-Main-2	페이지 설명	스크롤 시 상단 픽스화면 , 카테고리 별 인기많은 스터디	개발 담당자	
--------	--------	--------	----------	--------	---------------------------------	--------	--

1

LOGO

공지사항FAQ자유게시판스터디 개설하기강에서 회원님
안녕하세요!

🔔

디자인IT·프로그래밍콘텐츠 제작마케팅번역·통역문서·취업비즈니스컨설팅운세·상담레슨기프트·커스텀

.....

2

카테고리 별 인기많은 스터디

카테고리 별로 가장 핫한 스터디입니다

IT 프로그래밍

외국어

음악

디자인

공무원

취업

3

⏪

⏩

세부사항	
1	스크롤 시 로고 + 카테고리 영역 상단 픽스. 카테고리 영역은 텍스트로 픽스된다.
2	카테고리 별 조회수가 가장 많은 스터디 3X2 총 6개 스터디 노출 - 화살표 버튼으로 탭 이동 가능 - 탭 클릭 하여 이동 가능 - 7초 후 자동 탭 전환
3	노출내용 대표 이미지 [지역] 스터디 명 카테고리명 (2depth까지) 희망 시간대 짧은소개글 ----- [강남] 자바개발자 취준생 스터디 IT 프로그래밍 · 자바 주말 무관 / 주중 오후 안녕하세요 같이 자바신이 되실분 모집중
4	
5	
6	
참고사항	
1	

세부사항	
1	대카테고리 마우스 오버 시 하위카테고리 드롭다운 메뉴 노출
2	
참고사항	
1	

LOGO

공지사항

FAQ

자유게시판

스터디 개설하기

강에서 회원님
안녕하세요!



디자인1

IT·프로그래밍

콘텐츠 제작

마케팅

번역·통역

문서·취업

비즈니스컨설팅

운세·상담

레슨

기프트·커스텀

카테고리

카테고리

IT · 프로그래밍 전체

자바 프로그래밍

C / C++ / C#

파이썬

JSP

데이터베이스

HTML / CSS / JavaScript



IT 프

다



국어

음악

디자인

공무원

취업



페이지 구분	#-Main	페이지 No	#-Main-3	페이지 설명	나의 맞춤 스테디 / Side Navigation Bar	개발 담당자	
--------	--------	--------	----------	--------	---------------------------------	--------	--

스크롤 시 상단픽스영역 (공간상 제약으로 생략)

나의 맞춤 스테디

회원님의 관심사에 맞는 스테디를 추천해드려요!

1

[강남] 자바개발자 취준생 스테디

IT 프로그래밍 · 자바

주중 오후 / 주말 무관

2

최근 본 스테디



^ TOP

세부사항

1

회원가입 시 입력한
나의 관심 카테고리 기반으로 노출

로그인 한 고객에게만 노출되는
개인화영역

내가 선택한 카테고리 중
현재 모집중이며,
가장 조회수가 높은 5개의 스테디가
추천된다

가장조회수가 높은 스테디의
이미지 비율확대 노출

<<< 노출필드 >>>
[지역] 스테디 명
카테고리명 (2depth까지)
희망 시간대
짧은소개글

(페이지의 다채로운 화면 표현을 위해
레이아웃을 변경했으나,
개발일정에 영향을 미친다면,
기본 레이아웃으로 구현해도 무방.)

2

SNB 영역

최근 본 스테디 / TOP 버튼 노출

최근 본 스테디가 없다면,
조회하신 스테디가 없습니다.
텍스트 노출

대표이미지 노출 되며,
마우스 오버 시 해당 스테디명
이미지 위로 DIM처리

노출 시점 ::
대배너가 화면을 벗어나는 시점

참고사항

1	
---	--

페이지 구분	#-Main	페이지 No	#-Main-4	페이지 설명	모집마감 임박 스터디	개발 담당자	
--------	--------	--------	----------	--------	-------------	--------	--

스크롤 시 상단픽스영역 (공간상 제약으로 생략)

1 모집마감 임박 스터디

망설이면 스터디 모집이 마감됩니다!

최근 본 스터디



^ TOP

세부사항	
	<div>모집마감 임박 스터디영역</div> <div>모집기간이 D-3일 이며, 총 인원 - 모집인원이 적은 순서대로 노출</div> <div>대표 이미지</div> <div>~모집마감일 / [남은인원수]명남음</div> <div>1 [지역] 스터디 명 카테고리명 (2depth까지) 희망 시간대 짧은소개글</div> <div>-----</div> <div>~2/10 1명 남음</div> <div>[서울] 자바개발자 취준생 스터디 IT 프로그래밍 · 자바 주말 무관 / 주중 오후 안녕하세요 같이 자바신이 되실분 모집중</div>
2	
3	
참고사항	
1	

페이지 구분	#-Main	페이지 No	#-Main-5	페이지 설명	이번주 베스트 게시물	개발 담당자	
--------	--------	--------	----------	--------	-------------	--------	--

스크롤 시 상단픽스영역 (공간상 제약으로 생략)

1 이번주 베스트 게시물

가장 많은 추천을 받은 베스트 게시물입니다

번호	말머리	제목	작성자	작성일	조회수	추천수
69	정보공유	토익 LC 꿀팁 공유합니다!! [40]	김준환	2019-01-13	305	102
68	정보공유	정처기 합격했습니다~~ [19]	신희경	2019-01-13	402	93
67	정보공유	기타 악보공유해요 [6]	선예나	2019-01-13	206	75
66	질문	집중이 잘 안될때 어떻게 하시나요? [32]	우무현	2019-01-13	402	93
65	정보공유	강남 조용한 카페 추천합니다 [5]	김수정	2019-01-13	206	75
64	질문	스터디 며칠에 한번씩 모이세요? [10]	김준환	2019-01-13	402	93
66	질문	집중이 잘 안될때 어떻게 하시나요? [32]	선예나	2019-01-13	206	75
65	정보공유	강남 조용한 카페 추천합니다 [5]	우무현	2019-01-13	402	93

최근 본 스터디



^ TOP

세부사항

- 1

최근 7일간 게시물 중
추천수가 많은 글
최신순으로 정렬

최대10개 노출
- 2

더 많은 게시물 보기 클릭 시
자유게시판 메인으로 이동.

참고사항

1

2

더 많은 게시물 보기

페이지 구분	#-Main	페이지 No	#-Main-6	페이지 설명	Footer 영역	개발 담당자	
--------	--------	--------	----------	--------	-----------	--------	--

스크롤 시 상단픽스영역 (공간상 제약으로 생략)							
	66	질문	집중이 잘 안될때 어떻게 하시나요? [32]	선예나	2019-01-13	206	75
	65	정보공유	강남 조용한 카페 추천합니다 [5]	우무현	2019-01-13	402	93

CALL CENTER

1577-1577

OPEN / AM 10:00 ~ PM 06:00
LUNCH / PM 12:30 ~ PM 01:30
SAT / AM 09:30 ~ PM 01:30
SUN, HOLIDAY OFF

1 About Us

회사소개

서비스소개

이용약관

개인정보취급방침

2 Community

공지사항

FAQ

자유게시판

나의 스테디룸

1 SNS

N

Y

@

f

세부사항	
1	About Us, SNS 영역은 구현범위 미포함
2	Community 클릭 시 해당 페이지 이동
3	
4	
5	
6	
참고사항	
1	



LOGO

카테고리 페이지

페이지 구분	#-Category	페이지 No	#-Category-1	페이지 설명	카테고리 상단 필터링	개발 담당자	
--------	------------	--------	--------------	--------	-------------	--------	--

상단공통 GNB (공간상 제약으로 생략)

IT 프로그래밍

카테고리

1

전체	자바	C언어	C++	파이썬	php	기타
----	----	-----	-----	-----	-----	----

2

지역

☐ 전체(1559) ☒ 신촌(12) ☒ 홍대(11) ☐ 종로(9) ☐ 잠실(8) ☐ 영등포(6)

☐ 강남(5) ☐ 목동(3) ☐ 노원(3) ☐ 왕십리(2) ☐ 분당(2) ☐ 해화(2)

☐ 부산서면(2) ☐ 대구중앙(1) ☐ 수원(1) ☐ 판교(1) ☐ 건대(1)

3

희망시간

☐ 전시간 가능 ☐ 주중 시간무관 ☐ 주중 오전 ☐ 주중 오후

☐ 주말 시간무관 ☐ 주말 오전 ☐ 주말 오후

4

성별

☐ 무관 ☐ 남 ☐ 여

5

선택한 조건으로 검색

6

조건 초기화

세부사항	
1	카테고리 별 중분류 선택
2	체크박스를 통한 지역선택 (다중선택 가능)
3	체크박스를 통한 시간대 선택 (다중선택 가능)
4	라디오 버튼을 통한 성별 선택 (다중선택 불가)
5	선택한 조건으로 검색 시 위 설정한 필터에 맞는 검색결과 노출
6	조건 초기화 시 선택한 조건 모두 초기화된다 초기화 상태 > 카테고리 : 전체 지역 : 전체 희망시간 : 전시간 가능 성별 : 무관
참고사항	
1	

페이지 구분	#-Main	페이지 No	#-Main-1	페이지 설명	개발 담당자
--------	--------	--------	----------	--------	--------

스크롤 시 상단픽스영역 (공간상 제약으로 생략)					
<div><div>선택한 조건으로 검색</div><div>조건 초기화</div></div> <div><div><div>1</div><div>검색결과 87건</div></div><div><div>3</div><div><div><div></div></div><div><div>자바 웹 프로그래머 취업 스터디</div><div>IT 프로그래밍 · 자바 희망지역 : 서울, 경기, 인천 시간대 : 주중 시간무관, 주말 오후 가능 인원 : 5 / 10 성별 : 무관 모집 기간 : 2019-01-30 ~ 2019-05-31</div></div><div><div><div>마감</div></div><div><div>현직 개발자 자기계발 스터디</div><div>IT 프로그래밍 · 자바 희망지역 : 서울 시간대 : 주중 시간무관, 주말 오후 가능 인원 : 10 명 (마감) 성별 : 무관 기간 : 2019-01-30 ~ 2019-05-31</div></div></div><div><div><div><</div><div>1</div><div>2</div><div>3</div><div>4</div><div>5</div><div>></div></div></div></div></div></div>					
FOOTER 영역 (공간상 제약으로 생략)					

세부사항	
1	해당 필터에 맞는 검색결과 건수 노출
2	검색결과 정렬기능 최신순 조회 많은 순 마감 임박 순
3	대표이미지 와 스터디 개설시 입력했던 스터디 소개 필드 노출 마감된 스터디의 경우 대표이미지 위 마감 문구가 노출되며 상세페이지 조회는 가능하나, 신청이 불가하다.
4	
5	
6	
참고사항	



LOGO

상세 페이지

세부사항

1	<p>신청하기 버튼 클릭 시 스터디 신청하기 완료</p> <p>찜 클릭 시 아이콘 변경 및 alert 노출 : “나의관심스터디에 저장되었습니다”</p> <p>해제시 아이콘 변경 및 alert 노출 : “나의관심스터디에서 삭제되었습니다”</p>
2	<p>스터디 개설 시 등록했던 스터디정보 필드 노출</p>
3	<p>팀장 이름 클릭 시 팀장정보 노출 쪽지보내기 클릭 시 쪽지 전송 폼 노출</p>
4	
5	
6	
참고사항	
1	<p>신청할 때 따로 신청 폼은 없어도 되겠지요? 신청하기 버튼 -> 바로 신청완료</p>

LOGO

공지사항FAQ자유게시판스터디 개설하기강에서 회원님
안녕하세요!



디자인



IT·프로그래밍



콘텐츠 제작



마케팅



번역·통역



문서·취업



비즈니스컨설팅



운세·상담



레슨



기프트·코스텀

1

[김준환] 팀장 정보



이름 : 김준환

쪽지보내기

아이디 : jhkim01

연락처 : 비공개

E-mail : teamleader@naver.com

선호 카테고리 : #IT #프로그래밍 #java

참여중인 스터디

- 자바 웹 프로그래머 취업 스터디
- 영어 회화 끝판왕 스터디

최근 본 스터디



^ TOP

세부사항

1

팀장 정보 alert창

마이페이지에서 공개로 설정한
정보들이 노출됨.

쪽지보내기 클릭 시
쪽지전송 폼 노출

2

3

4

5

6

참고사항

1

세부사항	
1	쪽지 전송 품 최대 300 byte 작성가능. 전송버튼 클릭 후 정상처리 되었다면, “전송되었습니다” alert 노출 실패 시 “전송에 실패하였습니다” alert 노출
2	
3	
4	
5	
6	
참고사항	
1	

LOGO

공지사항

FAQ

자유게시판

스터디 개설하기

강에서 회원님
안녕하세요!



디자인



IT·프로그래밍



콘텐츠 제작



마케팅



번역·통역



문서·취업



비즈니스컨설팅



운세·상담



레슨



기프트·쿠폰

1

쪽지전송



받는사람 : 김준환 (jhkim01)

|

0/300 byte

신청하기

닫기

전송

최근 본 스터디



^ TOP

- 개발을 공부하고자 준비하시는 분
- 차별화된 어플리케이션 디자이너가 되고 싶은 분
- ...



LOGO

스터디 개설하기

페이지 구분	#Study_Create	페이지 No	#Study_Create-1	페이지 설명	스터디 개설하기 페이지	개발 담당자	
--------	---------------	--------	-----------------	--------	--------------	--------	--

LOGO

공지사항FAQ자유게시판스터디 개설하기

강에서 회원님
안녕하세요!

디자인

IT·프로그래밍

콘텐츠 제작

마케팅

번역·통역

문서·취업

비즈니스컨설팅

운세·상담

레슨

기프트·커스텀

스터디 개설하기

1

추천 이미지 사용

2

스터디 명

스터디 이름을 입력해주세요

3

카테고리

1차 카테고리 선택

2차 카테고리 선택

4

희망지역

☐ 전체

☒ 신촌

☐ 홍대

☐ 종로

☐ 잠실

☐ 영등포

☐ 강남

☐ 목동

☐ 노원

☐ 왕십리

☐ 분당

☐ 해화

☐ 부산서면

☐ 대구중앙

☐ 수원

☐ 판교

☐ 건대

세부사항	
1	스터디 대표이미지 설정. 추천이미지 사용 시, 관리자 페이지에 등록되어있는 디폴트 이미지로 사용가능하며, 썸네일 위 아이콘을 통해 파일 선택하여 이미지를 선택할 수 있다.
2	스터디 명 입력 Input Box
3	카테고리 선택 Select Box
4	희망 지역 선택 Check Box
5	
6	
참고사항	
1	마감기한 까지 최소인원이 충족되지 않는경우 스터디 자동삭제. 재개설 해야함.

페이지 구분	#Study_Create	페이지 No	#Study_Create-2	페이지 설명	스터디 개설 페이지	개발 담당자	
--------	---------------	--------	-----------------	--------	------------	--------	--

스크롤 시 상단픽스영역 (공간상 제약으로 생략)

1

연령대

☐ 연령 무관
☐ 10대
☐ 20대
☐ 30대
☐ 40대 이상

2

시간대

☐ 전시간 가능
☐ 주중 시간무관
☐ 주중 오전
☐ 주중 오후

☐ 주말 시간무관
☐ 주말 오전
☐ 주말 오후

3

스터디 횟수

☐ 미정

주

▼

횟수를 입력해주세요.

회

4

모집인원

최소인원

선택

▼

~

최대인원

선택

▼

5

목표 및 방향

0/300 byte

6

예상기간

예상 시작일

~

예상 종료일

7

모집마감

30일 이내로 선택가능합니다

8

하고싶은말

0/300 byte

9

등록하기

FOOTER 영역 (공간상 제약으로 생략)

세부사항	
1	연령대 Checkbox
2	시간대 Checkbox
3	스터디 횟수 Selectbox. Checkbox
4	모집인원(최소, 최대) Selectbox
5	목표 및 방향 Textarea
6	스터디 예상기간 DatePicker (JQuery) or ??
7	모집기간 DatePicker (JQuery) or ??
8	하고싶은말 Textarea
9	<div> <div>등록 Button</div> <div>정상 등록되었을 경우 “스터디가 개설되었습니다. 마이페이지에서 확인가능합니다”alert창</div> </div>
참고사항	
1	스터디 개설시 최소인원과 최대 인원을 설정 마감기한 까지 최소인원이 충족되지 않는경우 스터디 자동삭제. 재개설 해야함
2	



LOGO

자유게시판

페이지 구분	#Board_Free	페이지 No	#Board_Free-1	페이지 설명	자유게시판 목록	개발 담당자	
--------	-------------	--------	---------------	--------	----------	--------	--

상단공통 GNB (공간상 제약으로 생략)

자유게시판

자유롭게 정보 나눔해주세요~~~~

1	번호	말머리	제목	작성자	작성일	조회수	추천수
	69	정보공유	토익 LC 꿀팁 공유합니다!! [40]	김준환	2019-01-13	305	102
	68	정보공유	정처기 합격했습니다~~ [19]	신희경	2019-01-13	402	93
	67	정보공유	기타 약보공유해요 [6]	선예나	2019-01-13	206	75
	66	질문	집중이 잘 안될때 어떻게 하시나요? [32]	우무현	2019-01-13	402	93
	65	정보공유	강남 조용한 카페 추천합니다 [5]	김수정	2019-01-13	206	75
	64	질문	스터디 며칠에 한번씩 모이세요? [10]	김준환	2019-01-13	402	93
	66	질문	집중이 잘 안될때 어떻게 하시나요? [32]	선예나	2019-01-13	206	75

최근 본 스터디



^ TOP

세부사항	
1	게시판 목록 글번호, 말머리, 제목[덧글수], 작성자, 작성일, 조회수, 추천수
2	게시글 페이지징 버튼 1페이지 당 15개 게시글 노출
3	게시글 검색기능 드롭다운리스트로 글제목 / 글 본문 / 작성자 선택. 검색버튼 클릭 시 like 검색하여 검색 결과만 노출됨.
4	글작성 클릭 시 게시글 작성페이지 이동 (다음 화면참고)
5	
6	

참고사항

게시글

정처기 합격했습니다~~

정보공유

신희경

2019-01-13

조회 수 402

추천 수 93

안녕하세요~
정처기 합격 honey tip 알려드립니다^^
일단 필기는 최근 3년기출문제만 달달달달 풀면 합격보장입니다~
그리고 실기는 알고리즘과 DB위주로 공부하시고 신기술동향언어 2주잡고 달달달 외워보세웁니다!
유후!!!!!!!!!!!!!!!!!!!!
여러분 모두 합격하실 수 있어요
화이팅!!!!!! cheer up ~~~~~

1

추천 up!

2

신고

댓글 19개

1	현빈	우와 축하드려요~~!!
2	강준상	이게 뭐 어려운거라고 .. 나때 학력고사시절엔 말아야..
3	강예서	대박!대박! 쌤만믿어도되죠? 쌤만믿으면 합격까지는 끼얹아야웁니다 3
4	김주영	제 스터디원은 제가 모두 합격시켰습니다. 전적으로 저만 믿으시면 됩니다.

4

댓글을 입력해주세요.

댓글 등록

글 목록

5

수정

삭제

세부사항	
1	게시글을 조회하고 추천 아이콘 클릭 시 추천수 증가
2	신고버튼 클릭 시 “해당 글을 신고하시겠습니까? 신고하기 / 닫기” confirm 창 노출 신고 시, 관리자 신고게시판에 해당 신고글 확인가능
3	본인이 작성한 댓글에 한해 삭제, 수정 가능
4	댓글(textarea) 작성 후 등록버튼 누르면 댓글 작성 완료
5	본인이 작성한 게시물에 한해 수정,삭제 Button 노출 타인이 작성한 게시물에서는 미노출.
6	
7	
참고사항	
1	댓글/ 글 삭제 시 “삭제하시겠습니까?” confirm 창 노출
2	

페이지 구분	#Board_Free	페이지 No	#Board_Free_Write	페이지 설명	자유게시판 게시물 등록	개발 담당자	
--------	-------------	--------	-------------------	--------	--------------	--------	--

상단공통 GNB (공간상 제약으로 생략)

게시글 등록

1 글제목 명

글 제목을 입력해주세요

2 말머리

말머리 선택

3 이미지 첨부



5 내용 작성

내용을 입력해주세요

0/3000 byte

6

등록하기

FOOTER 영역 (공간상 제약으로 생략)

세부사항	
1	게시글 명 input (필수)
2	말머리 selectBox (필수) - 정보공유 - 질문
3	이미지 첨부 기능 (선택)
4	아이콘 클릭 시 image upload기능
5	내용 Textarea (필수)
6	등록 button통해 등록. 정상등록 시 alert 노출.
참고사항	
1	

페이지 구분	#Board_Free	페이지 No	#Board_Free_Update	페이지 설명	자유게시판 게시물 수정	개발 담당자	
--------	-------------	--------	--------------------	--------	--------------	--------	--

상단공통 GNB (공간상 제약으로 생략)

게시글 수정

1 글제목 명

정처기 합격했습니다~~~

말머리

정보공유 ▼

이미지 첨부



내용 작성

안녕하세요~
정처기 합격 honey tip 알려드립니다^^
일단 필기는 최근 3년기출문제만 달달달달 풀면 합격보장입니다~
그리고 실기는 알고리즘과 DB위주로 공부하시고 신기술동향언어 2주잡고 달달달 외워보세욧!
유후!!!!!!!!!!!!!!!!!!!!
여러분 모두 합격하실 수 있어요
화이팅!!!!!! cheer up ~~~~~

0/3000 byte

2

수정하기

FOOTER 영역 (공간상 제약으로 생략)

세부사항

1	모든 필드 현재 저장상태로 노출.
2	수정하기 버튼 클릭 시 변경사항이 저장되며, 리스트 페이지로 이동함.
참고사항	
1	



LOGO

FAQ

LOGO

공지사항

FAQ

자유게시판

스터디 개설하기

강에서

회원님

안녕하세요!

디자인

IT·프로그래밍

콘텐츠 제작

마케팅

번역·통역

문서·취업

비즈니스컨설팅

운세·상담

레슨

기프트·커스텀

FAQ

자주 묻는 질문에 대한 답변입니다.

1

회원가입

스터디개설

탭 제목

탭 제목

탭 제목

탭 제목

Q. 회원가입은 어떻게 하나요

2

Q. 회원가입은 어떻게 하나요

A. SNS 로그인으로 로그인하셔도되고, 직접 가입하실 수 있습니다

Q. 회원탈퇴는 어떻게 하나요?

Q. 회원가입은 어떻게 하나요

Q. 회원가입은 어떻게 하나요

원하시는 답변을 찾지 못하셨다면?

1:1 질문하기

최근 본 스터디

자력충수터디

^ TOP

1	FAQ 유형별 탭으로 노출
2	질문 클릭 시 답변 아래로 펼쳐진 형태로 노출
3	1:1 질문하기 클릭 시 마이페이지 내 1:1 질문 페이지로 이동. 비로그인 상태의 경우, 로그인 후 이용해주세요 alert 과 로그인페이지로 리다이렉팅
4	
5	
6	
참고사항	
1	관리자 게시판 설정에서 설정한 내용이 반영됨

FOOTER 영역 (공간상 제약으로 생략)



LOGO

공지사항

페이지 구분	#Board_Notice	페이지 No	#Board_Notice_list	페이지 설명	자유게시판 목록	개발 담당자	
--------	---------------	--------	--------------------	--------	----------	--------	--

상단공통 GNB (공간상 제약으로 생략)

공지사항

공지사항을 꼭 확인해주세요

1	번호	제목	작성자	작성일	조회수
	69	고객센터 휴무 안내입니다	관리자	2019-01-13	305
	68	새해 복 많이 받으세요	관리자	2019-01-13	402
	67	프로그래밍 내 파이썬 카테고리가 생겼습니다	관리자	2019-01-13	206
	66	개인정보 취급방침 관련 안내	관리자	2019-01-13	402
	65	새해 복 많이 받으세요	관리자	2019-01-13	206
	64	새해 복 많이 받으세요	관리자	2019-01-13	402
	66	개인정보 취급방침 관련 안내	관리자	2019-01-13	206

최근 본 스터디



^ TOP

3

글제목 ▼

검색어를 입력해주세요

검색

세부사항	
1	게시판 목록 글번호, 글제목, 작성자,작성일, 조회수
2	게시글 페이지징 버튼 1페이지 당 15개 게시글 노출
3	게시글 검색기능 드롭다운리스트로 글제목 / 글 본문 선택. 검색버튼 클릭 시 like 검색하여 검색 결과만 노출됨.
4	
5	
참고사항	
1	글 작성 권한 관리자에게만 있음.



LOGO

마이 페이지

LOGO

공지사항 FAQ 자유게시판 스터디 개설하기 강에서 회원님
안녕하세요 !

🔔

💡

디자인

💻

IT·프로그래밍

📺

콘텐츠 제작

📈

마케팅

🅐

번역·통역

📄

문서·취업

🗣️

비즈니스컨설팅

✍️

운세·상담

💻

레슨

📁

기프트·커스텀

MYPAGE

나의 스터디룸

진행예정 스터디

관심 스터디

나의 쪽지함

내가 쓴 게시글

나의 1:1 문의

개인정보관리

1 나의 스터디룸

현재 진행중인 스터디 목록입니다

👑 팀장으로 참여중인 스터디입니다.

2

🕒

👤

[IT 프로그래밍 · 자바]
자바 웹 프로그래머 취업 스터디

👑

🕒

👤

[외국어 - 스페인어]
Hola! 스페인어 완전 정복하기

1	진행중인 스터디 목록을 확인할 수 있으며 선택하면 스터디룸페이지로 이동한다. 진행중인 스터디 없으면 1-2 문구 노출 메인페이지 내 맞춤스터디영역으로 이동
2	팀장으로 참여중인 스터디가 우선 노출되며, 팀장으로 참여중인 스터디는 왕관 아이콘으로 구분한다. 스터디 정보는 썸네일, 카테고리, 스터디 명이 노출된다. (상세정보는 개별스터디룸 메인에서 확인가능하니 최소화 해드된다고 판단했어요 - 김수정)
3	
4	
참고사항	

!

진행중인 스터디가 없습니다.

본인에 맞는 스터디를 찾아 진행해보세요

나에게 맞는 스터디 찾기

페이지 구분	#Mypage	페이지 No	#Mypage-sub1	페이지 설명	내가 만든 스터디 페이지	개발 담당자	
--------	---------	--------	--------------	--------	---------------	--------	--

상단공통 GNB 영역 (공간상 제약으로 생략)

MYPAGE

나의 스터디룸

진행예정 스터디

관심 스터디

나의 쪽지함

내가 쓴 게시물

나의 1:1 문의

개인정보관리

내가 만든 스터디

신청한 스터디

내가 만든 스터디

직접 개설한 스터디 목록입니다.

1

자바 웹 프로그래머 취업 스터디

IT 프로그래밍 · 자바

희망지역 : 강남, 홍대, 신촌

시간대 : 주중 시간무관, 주말 오후 가능

스터디 횟수 : 주 2회

2

신청자
리스트

▽

3

모집종료

현재 인원 : 5 / 10

성별 : 무관

모집 기간 : 2019-01-30 ~ 2019-05.31

세부사항	
1	내가 만든 스터디의 간략한 정보 확인 가능
2	신청자 리스트 button을 누르면 아래로 펼쳐짐
3	모집인원이 다 차게 된 경우에 모집종료 버튼이 노출됨 모집기간이 아직 끝나지않았습니다. 모집을 종료하시겠습니까? 컨펌창 노출 모집이 완료되면 나의 스터디룸에 노출 & 스터디시작
참고사항	
1	
2	
3	
4	

페이지 구분	#Mypage	페이지 No	#Mypage-sub1	페이지 설명	내가 만든 스터디 페이지	개발 담당자	
--------	---------	--------	--------------	--------	---------------	--------	--

상단공통 GNB 영역 (공간상 제약으로 생략)

MYPAGE

나의 스터디룸

진행예정 스터디

관심 스터디

나의 쪽지함

내가 쓴 게시물

나의 1:1 문의

개인정보관리

내가 만든 스터디

신청한 스터디

내가 만든 스터디

직접 개설한 스터디 목록입니다.

자바 웹 프로그래머 취업 스터디

IT 프로그래밍 · 자바

희망지역 : 강남, 홍대, 신촌

시간대 : 주중 시간무관, 주말 오후 가능

스터디 횟수 : 주 2회

현재 인원 : 5 / 10

성별 : 무관

모집 기간 : 2019-01-30 ~ 2019-05.31

신청자
리스트

1

1	황우주	wzoo	1990.01.31	남자	비공개	수락	거절
2	강준상	joonsang	1990.01.31	남자	010-4983-9945	거절	
3	현빈	binee	비공개	여자	010-4983-9945	수락	

세부사항	
1	신청한 팀원들의 간략한정보 리스트 이름 클릭 시 팝업으로 개인정보 창 노출 (상세페이지 팀장 정보와 같은 팝업)
2	수락/거절 버튼 통해 팀원 수락/거절 버튼 클릭 시 확인창 노출
참고사항	
1	대기 - 수락대기중 신청은 했으나 팀장 수락 대기상태 - 신청 중 마감기간이 남아있는 팀장이 결정 : 확정/거절 신청취소는 '팀원'이 마이페이지- 스터디룸에서 신청취소
2	스터디 모집 마감기준 최대인원수락, 모집종료버튼, 모집기한끝
3	
4	

페이지 구분	#Mypage	페이지 No	#Mypage-sub2	페이지 설명	현재 나의 스터디 목록들	개발 담당자	
--------	---------	--------	--------------	--------	---------------	--------	--

상단공통 GNB 영역 (공간상 제약으로 생략)

MYPAGE

나의 스터디룸

진행예정 스터디

관심 스터디

나의 쪽지함

내가 쓴 게시물

나의 1:1 문의

개인정보관리

내가 만든 스터디

신청한 스터디

1 신청한 스터디

팀원으로 참여 신청한 스터디 목록입니다.

현직 개발자 자기계발 스터디

IT 프로그래밍 · 자바

희망지역 : 서울

인원 : 10 / 15

기간 : 2019-01-30 ~ 2019-05.31

대기

신청취소

1-2



신청하신 스터디가 없습니다

본인에 맞는 스터디를 찾아 신청해보세요

나에게 맞는 스터디 찾기

세부사항

1

자신이 팀원으로 참가 신청한
진행예정인 스터디 목록에 대한 정보노출

스터디 명 클릭 시
해당 스터디 상세페이지로 이동

신청한 스터디가 없는경우 1-2 문구노출
메인페이지 내 맞춤스터디영역으로 이동

현재 진행 상태를 확인할 수 있다.

대기

: 신청하고 팀장의 수락을 대기중인 상태

거절

: 신청했지만 팀장에게 거절당한 상태

2

확정 :

팀장이 참여를 수락한 상태이나
마감기한이 지나지 않아 대기 중인 상태
마감기한이 지나면(스터디가 시작되면),
목록에서 삭제되고 나의 스터디룸에 노출

해체 :

마감기한이 지났으나
최소 인원모집이 되지않아
개설 불가상태

4

대기상태 인 경우에는
신청취소 버튼으로 노출

:: 신청 취소 시 신청내역 삭제 및
팀장의 내가만든스터디 신청리스트에서
삭제됨

확정인 경우에는 탈퇴신청 노출

거절 / 해체 인경우
목록에서 삭제 버튼 노출

참고사항

1

변경된대로 요구사항정의 수정할게용-
희경 0124

FOOTER 영역 (공간상 제약으로 생략)

세부사항	
1	나의 쪽지함 리스트 보낸사람, 보낸 내용(최대 n자), 확인여부 (미확인/확인), 보낸날짜 노출
2	내용 클릭 시 쪽지 상세내용 팝업 노출 답장버튼 클릭 시 쪽지 답장 팝업 노출
3	쪽지 전송 폼.
참고사항	
1	관심스테디 = 즐겨찾기
2	

MYPAGE

나의 스테디룸

진행예정 스테디

관심 스테디

나의 쪽지함

내가 쓴 게시물

나의 1:1 문의

개인정보관리

나의 쪽지함

받은 쪽지를 확인 할 수 있습니다

보낸사람	내용	확인여부	날짜
김준환	스테디 모집공고보고 연락드려요	미확인	2019. 01. 24
김준환	스테디 모집공고보고 연락드려요	확인	2019. 01. 24

2

쪽지

보낸사람 : 김준환 (jhkim01)

스테디 모집공고보고 쪽지드려요

닫기 삭제 답장

3

쪽지전송

받는사람 : 김준환 (jhkim01)

0/300 byte

닫기 전송

MYPAGE

나의 스터디룸

진행예정 스터디

관심 스터디

나의 쪽지함

내가 쓴 게시물

나의 1:1 문의

개인정보관리

내가 쓴 게시물

작성하신 게시글을 확인 할 수 있습니다

번호	말머리	제목	작성일	조회수	추천수
5	정보공유	토익 LC 꿀팁 공유합니다!! [40]	2019-01-13	305	102
4	정보공유	정처기 합격했습니다~~ [19]	2019-01-13	402	93
3	정보공유	기타 악보공유해요 [6]	2019-01-13	206	75
2	질문	집중이 잘 안될때 어떻게 하시나요? [32]	2019-01-13	402	93
1	정보공유	강남 조용한 카페 추천합니다 [5]	2019-01-13	206	75

세부사항	
1	게시글은 선택하면 자유게시판의 게시물페이지로 forward
2	글제목을 기준으로 검색. 글제목 / 글본문 선택가능.
참고사항	
1	자신이 자유게시판에 쓴 글을 모아서 볼 수 있으며, 글 수정 및 삭제 가능

페이지 구분	#Mypage	페이지 No	#Mypage-sub1	페이지 설명	관리자에게 1대1문의 목록 보여주는 페이지	개발 담당자	
--------	---------	--------	--------------	--------	-------------------------	--------	--

상단공통 GNB 영역 (공간상 제약으로 생략)

MYPAGE

나의 스티디룸

진행예정 스티디

관심 스티디

나의 쪽지함

내가 쓴 게시물

나의 1:1 문의

개인정보관리

나의 1:1 문의

관리자에게 궁금한 점을 언제든지 질문하세요!

번호	질문	작성자	작성일	상태
1	글작성이 안돼요ㅠㅠ	신희경	2019-01-13	대기중
2	신청버튼이 닫혀있어요	신희경	2019-01-14	대기중
3	팀원을 제외시키려면 어떻게하죠?	신희경	2019-01-15	답변완료
L	답변입니다.	관리자	2019-01-16	답변완료

1:1 질문 등록하기

FOOTER 영역 (공간상 제약으로 생략)

세부사항	
1	1대1질문을 등록 button
2	자신이 문의했던 1대1문의 내역 조회
3	문의내역의 상태를 나타냄 답변이 달리지않은 상태 - 대기중 답변이 달린 상태 - 답변완료
4	
5	
6	
참고사항	
1	
2	

나의 스터디룸

진행예정 스터디

관심 스터디

나의 쪽지함

내가 쓴 게시물

나의 1:1 문의

개인정보관리

나의 1:1 문의

관리자에게 궁금한 점을 언제든지 질문하세요!

2

번호	질문	작성자	작성일	상태
1	글작성이 안돼요ㅜㅜ	신희경	2019-01-13	대기중
2	신청버튼이 닫혀있어요	신희경	2019-01-14	대기중
3	탐원을 제외시키려면 어떻게하죠?	신희경	2019-01-15	답변완료
L	답변입니다.	관리자	2019-01-16	답변완료

1:1 질문 등록하기

MYPAGE

나의 스티디룸

진행예정 스티디

관심 스티디

나의 쪽지함

내가 쓴 게시물

나의 1:1 문의

개인정보관리

나의 1:1 문의

관리자에게 궁금한 점을 언제든지 질문하세요!

4

글제목 명

글 제목을 입력해주세요

이미지 첨부

내용 작성

내용을 입력해주세요

0/3000 byte

목록

5 등록

세부사항	
1	1대1질문을 등록 button
2	자신이 문의했던 1대1문의 내역 조회
3	문의내역의 상태를 나타냄
	답변이 달리지않은 상태 - 대기중 답변이 달린 상태 - 답변완료
4	제목, 내용 입력 (필수) 이미지업로드(선택)
5	등록button 클릭후 정상등록시 alret창노출
6	
참고사항	
1	
2	

페이지 구분	#Mypage	페이지 No	#Mypage-myInfo	페이지 설명	개발 담당자
--------	---------	--------	----------------	--------	--------

상단공통 GNB 영역 (공간상 제약으로 생략)

MYPAGE

나의 스테디룸

스테디 신청내역

관심 스테디

나의 쪽지함

내가 쓴 게시물

나의 1:1 문의

개인정보관리

1

아이디 : **skycastle**

이름 : 강에서

E-Mail : **skycastle@gmail.com**

전화번호 : **010-1234-1234**

생년월일 : **1995/01/15**

관심있는 카테고리 : **# IT # 외국어 # 마케팅**

2

비밀번호 변경

3

정보수정

세부사항	
1	저장되어있는 개인 정보 view
2	비밀번호 변경 버튼 클릭 시 비밀번호 변경 팝업노출
3	정보 수정 클릭 시 정보 수정 페이지로 이동
참고사항	
1	

FOOTER 영역 (공간상 제약으로 생략)

세부사항	
1	비밀번호 변경 팝업 현재 비밀번호와 새 비밀번호 입력 후 변경하게 버튼 통해 변경
참고사항	
1	현재 비밀번호 1차 체크, 새비밀번호 유효성 검사 후 업데이트
	alert : 현재 비밀번호를 다시 확인 해주세요 새 비밀번호를 8자이상 숫자와 영문자를 모두 포함시켜 만들어주세요

상단공통 GNB 영역 (공간상 제약으로 생략)

MYPAGE

나의 스튜디오

스튜디오 신청내역

관심 스튜디오

나의 쪽지함

내가 쓴 게시물

나의 1:1 문의

개인정보관리

아이디 : **skycastle**

이름 : 강예서

비밀번호 변경

현재 비밀번호

새 비밀번호 (8자 이상 숫자, 영문자 모두포함)

변경하기

정보수정

상단공통 GNB 영역 (공간상 제약으로 생략)

MYPAGE

나의 스터디룸

스터디 신청내역

관심 스터디

나의 쪽지함

내가 쓴 게시물

나의 1:1 문의

개인정보관리

1

skycastle

강예서

skycastle@gmail.com

010

23380503

1995

01

25

관심 있는 카테고리를 선택해주세요!

☒ IT / 프로그래밍

☐ 외국어

☐ 공무원 준비

☐ 디자인

☐ 콘텐츠 제작

☐ 마케팅

2

탈퇴하기

3

저장

2

3

FOOTER 영역 (공간상 제약으로 생략)

세부사항	
1	아이디/이름 변경불가로 비활성화
2	탈퇴하기 클릭 시 “활동하신 모든 정보의 복구가 불가능합니다. 정말 탈퇴하시겠습니까?” alert 노출
3	저장 클릭 시 수정한 개인정보 변경
4	
5	
6	
참고사항	
1	



LOGO

팀별 페이지

스터디룸 내부 기능

> 일정 관련

일정 등록, 수정, 삭제

가장 가까운 일정 & 장소 VIEW

> 목표관리

목표 별 완료날짜 세팅 & 달성자 / 미달성자 리스트 → 작성은 팀장이 / **view**는 팀원모두가 가능

미달성 목표는

자료실 게시판 CRUD

> 스터디룸 관리

기본 정보 수정

팀원방출 및 추가(미정)

페이지 구분	# Team-Page	페이지 No	# TeamPage-main	페이지 설명	스터디룸 메인페이지	개발 담당자	
--------	-------------	--------	-----------------	--------	------------	--------	--

세부사항	
------	--

<div> <div>LOGO</div> <div> <div>공지사항</div> <div>FAQ</div> <div>자유게시판</div> <div>스터디 개설하기</div> <div>강에서 회원님 안녕하세요!</div> <div> </div> </div> </div>	
--	--

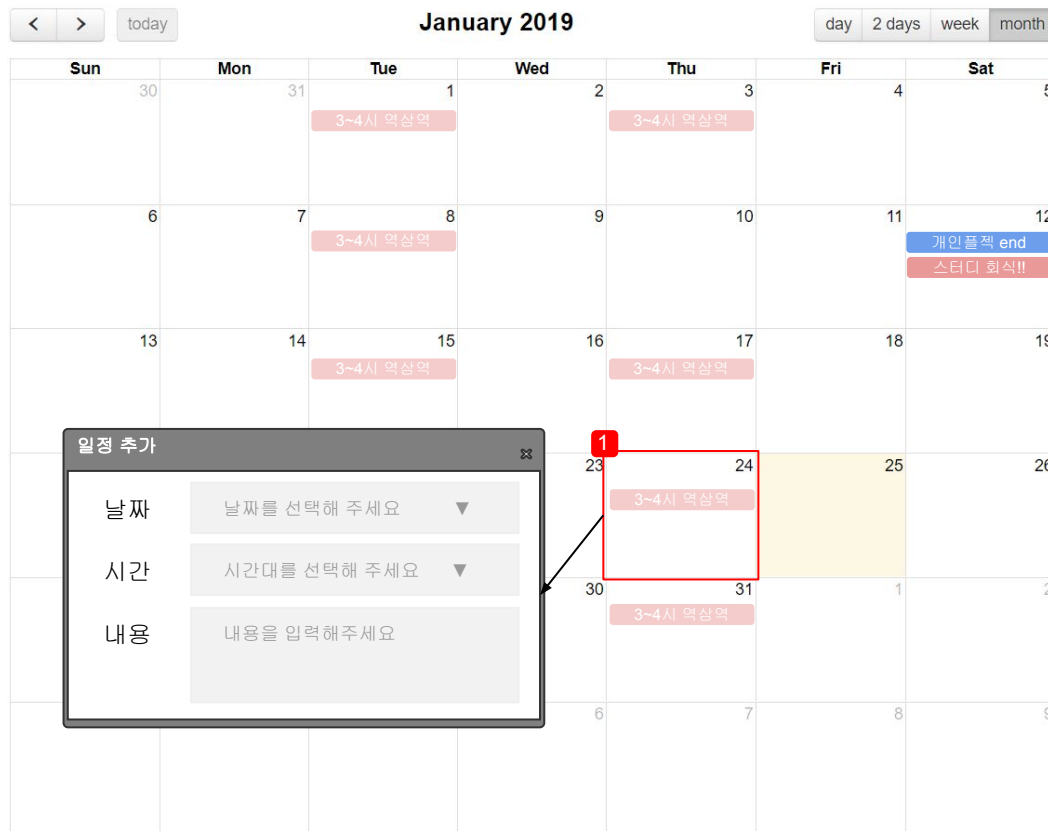
1	팀장, 팀원 각 개인정보를 확인 가능 (개인정보 팝업창 노출)
2	설정한 스터디 기간 D-DAY
3	가장 가까운 날짜의 스터디 일정 노출
5	
6	

<div> <div>< 마이페이지</div> <div>스터디룸 메인</div> <div>일정관리</div> <div>목표달성 현황</div> <div>자료실</div> <div>스터디룸 설정</div> </div>	<div> <div>자바 웹 프로그래머 취업 스터디</div> <div>D-108</div> <div>IT 프로그래밍 · 자바</div> <div>희망지역 : 서울, 경기, 인천</div> <div>인원 : 5 / 10</div> <div>기간 : 2019-01-30 ~ 2019-05-31</div> <div>팀장 : 김준환</div> <div>팀원 : 신희경, 김수정, 선예나, 우우현</div> </div>
	<div> <div>다음 스터디 일정</div> <div> </div> <div> <div>날짜 : 2019-02-11 (월)</div> <div>시간 : 14:00~16:00</div> <div>장소 : 서울시 강남구 역삼동</div> <div>참석자 : 김준환, 신희경, 김수정, 선예나, 우우현</div> </div> </div>

참고사항	
1	캘린더 API, 지도API (네이버캘린더API사용하면 어떨까요?) 일정등록시 사람 초대여부가능, 장소지정가능->네이버 지도 api 사용 허허.....희경

LOGO

< 마이페이지



세부사항	
1	팀원모두에게 보이는 목표리스트
2	종료일 이후 팀장이 목표관리 설정에서 체크된 사람 노출 (종료일 이전엔 미노출)
3	
4	
5	
6	
참고사항	
1	JFreeChart memo- 목표단위 파일 업/다운 및 코멘트

LOGO

공지사항

FAQ

자유게시판

스터디 개설하기

강에서 회원님
안녕하세요!



< 마이페이지

스터디룸 메인

일정관리

목표달성 현황

자료실

스터디룸 설정

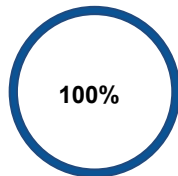
목표 달성현황

1

2019-02-10



[자바를 잡아라] Quiz 풀어오기



25p q1,2풀기

25p q1,2풀기

25p q1,2풀기

달성자

김준환, 신희경, 선예나, 우무현, 김수정

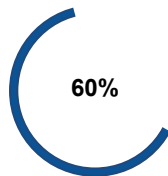
미달성자

1

2019-03-10



[자바를 잡아라] 컬렉션 QUIZ



55p q1,2풀기

65p q1,2풀기

LOGO

공지사항 FAQ 자유게시판 스테디 개설하기 강에서 회원님
안녕하세요!

< 마이페이지

스터디룸 메인

일정관리

목표달성 현황

자료실

스터디룸 설정

자료실

공유를 생활화 합시다!!!!!!

번호	제목	작성자	작성일	다운로드
18	java 기초 pdf 공유	선예나	2019-01-13	↓
17	정처기합격했음요~ 개쩔조~?카카	우무현	2019-01-13	↓
16	starUML.zip	김수정	2019-01-13	↓
15	스타UML파일 있으신분 공유정요.	김준환	2019-01-13	↓
14	클래스 다이어그램파일입니다^^	선예나	2019-01-13	↓
13	유즈케이스 참고자료임니당 ㅎㅎ	우무현	2019-01-13	

2

<

1

2

3

4

5

>

4

글작성

3

글제목 ▼

검색어를 입력해주세요

검색

1	자료실에 공유할 자료 등록한다 작성 form은 자유게시판form과 동일
2	업로드된 파일은 스테디원을 모두 업, 다운로드 가능
3	
4	
5	
6	
참고사항	
1	다운로드는 글 상세에서 하면 어떨까요? 자유게시판이랑 폼 같이 맞추면될거같은데 - 김수정

페이지 구분	# Team-page	페이지 No	# Teampage-sub4	페이지 설명	스터디룸 설정 페이지	개발 담당자	
--------	-------------	--------	-----------------	--------	-------------	--------	--

세부사항	
------	--

LOGO

공지사항
FAQ
자유게시판
스터디 개설하기
강에서 회원님
안녕하세요!

< 마이페이지
스터디룸 메인
일정관리
목표달성 현황
자료실
스터디룸 설정

1 팀원관리

팀장 김준환

팀원 1. 신희경

팀원 2. 김수정

팀원 3. 선예나

팀원 4. 우무현

방출

방출

방출

방출

팀장이관

2 스터디룸관리

자바 웹 프로그래머 취업 스터디

IT 프로그래밍 · 자바

희망지역 : 서울, 경기, 인천

인원 : 5 / 10

기간 : 2019-01-30 ~ 2019-05.31

수정

3 폐쇄

웹 페이지의 메세지

정말로 다 폐쇄됩니다 괜찮??


YES

NO

1	팀장은 방출 button을 누르면 해당스터디의 팀원을 방출가능
2	스터디 정보를 수정할 수 수정button 클릭하면 스터디 정보수정, 스터디 추가모집활성화 가능 (단, 활성화는 모집인원이 full이 아닐 때)
3	폐쇄button 클릭시 팝업창 노출 yse 누르면 스터디룸 완전 폐쇄
4	추가button 누르면 아래에 새로운 목표리스트가 생성된다.
5	
6	
참고사항	
1	

페이지 구분	#-Team-page	페이지 No	#-Teampage-sub5	페이지 설명	스터디정보 수정 페이지	개발 담당자	
--------	-------------	--------	-----------------	--------	--------------	--------	--

상단공통 GNB 영역 (공간상 제약으로 생략)



추천 이미지 사용

스터디 명

자바 프로그래밍 스터디

카테고리

IT 프로그래밍 ▼

JAVA / JSP ▼

희망지역

☐ 전체

☒ 신촌

☐ 홍대

☐ 종로

☐ 잠실

☐ 영등포

☐ 강남

☐ 목동

☐ 노원

☐ 왕십리

☐ 분당

☐ 해화

☐ 부산서면

☐ 대구중앙

☐ 수원

☐ 판교

☐ 건대

FOOTER 영역 (공간상 제약으로 생략)

세부사항	
1	스터디룸 수정button을 눌렀을때 나오는 수정페이지
2	
3	
4	
5	
6	
참고사항	
1	<div>팀장에게만 노출되는 메뉴 스터디룸 관리</div> <div>기본정보 관리 L 스터디 개설시 입력했던 내용중 수정불가, 수정가능하게 할 항목 나누기</div> <div>팀장권한 이관 스터디룸 종료 (alert :: 다 날아갑니다 진짜 폐쇄할래요?) L 험박ㅎㅎㅎ ㅋㅋㅋㅋ</div>

세부사항	
1	스터디원 최대인원 아닐경우 추가모집 가능
2	
3	
4	
5	
6	
참고사항	
1	팀장에게만 노출되는 메뉴 스터디룸 관리 기본정보 관리 L 스터디 개설시 입력했던 내용중 수정불가, 수정가능하게 할 항목 나누기

상단공통 GNB 영역 (공간상 제약으로 생략)

연령대 ☒ 연령 무관 ☐ 10대 ☐ 20대 ☐ 30대 ☐ 40대 이상

시간대 ☐ 전시간 가능 ☐ 주중 시간무관 ☐ 주중 오전 ☐ 주중 오후
☒ 주말 시간무관 ☐ 주말 오전 ☐ 주말 오후

스터디 횟수 ☐ 미정

주 ▼

2

 회

모집인원 최소인원

5 ▼

 ~ 최대인원

10 ▼

목표 및 방향

초급자들의 자바 기초 스터디입니다

 0/300 byte

스터디 기간

2019-01-25

📅

 ~

2019-05-30

📅

1

 추가모집

7일 이내로 선택가능합니다

📅

하고싶은말

초급자들의 자바 기초 스터디입니다

 0/300 byte

9

 수정하기

< StudyRoom Main

Study Home

Scheduler

Achivement Rate

자료실

스터디룸 설정



LOGO

관리자 페이지

세부사항	
1	조회button을 누르면 각 회원정보가 팝업창 노출 (관리자는 바공개된 정보까지 전부 확인가능)
2	탈퇴처리button을 누르면 DB에서 아예 회원정보 삭제됨
3	
참고사항	
1	개인정보팝업창뿐만아니라 아예 페이지로 각 회원 개인 활동내역까지 확인할 수 있으면 좋을것같은데 구현이 좀 까다로울것 같아서...
2	일단 개인정보는 띄우고 시간남으면 활동내역까지 띄우기합시다! ㅇㅅㅇ
	신고관리 우선 추가쓰 게시판 관리 안에 넣어드릴거 같아요 - 0124 김수정 ㄴ 옥독옥독 그냥 게시판 비슷하게 만들어줘써용 -희경

LOGO

관리자 님 안녕하세요 !

회원관리

게시판관리

1대1문의 관리

배너관리

신고관리

회원관리

회원번호	회원이름	가입일자	1	2
			상세	탈퇴처리
1011	김준환	2019-01-13	조회	탈퇴처리
1010	신희경	2019-01-13	조회	탈퇴처리
1009	선예나	2019-01-13	조회	탈퇴처리
1008	우무현	2019-01-13	조회	탈퇴처리
1007	김수정			
1006	강동원			
1005	이시연			
1004	한혜진			

웹 페이지의 메시지

회원의 각 개인정보

LOGO

관리자 님 안녕하세요!

회원관리

게시판관리

- 자유게시판
- FAQ관리
- 공지사항

1대1문의 관리

배너관리

신고관리

게시판관리 - 자유게시판

번호	말머리	제목	작성자	작성일	삭제처리
69	정보공유	토익 LC 꿀팁 공유합니다!! [40]	김준환	2019-01-13	1 삭제
68	정보공유	정처기 합격했습니다~~ [19]	신희경	2019-01-13	삭제
67	정보공유	기타 악보공유해요 [6]	선예나	2019-01-13	삭제
66	질문	집중이 잘 안될때 어떻게 하시나요? [32]	우무현	2019-01-13	삭제
65	정보공유	강남 조용한 카페 추천합니다 [5]	김수정	2019-01-13	삭제
64	질문	스터디 며칠에 한번씩 모이세요? [10]	김준환	2019-01-13	삭제
66	질문	집중이 잘 안될때 어떻게 하시나요? [32]	선예나	2019-01-13	삭제
65	정보공유	강남 조용한 카페 추천합니다 [5]	우무현	2019-01-13	삭제

세부사항	
1	삭제button을 누르면 게시글을 삭제
2	
3	
4	
참고사항	
1	

LOGO

관리자 님 안녕하세요!

회원관리

게시판관리

- 자유게시판

- FAQ관리

- 공지사항

1대1문의 관리

배너관리

신고관리

게시판관리 - FAQ

회원가입

스터디개설

탭 제목

탭 제목

1

2

탭 제목

Q. 회원가입은 어떻게 하나요

수정

삭제

Q. 회원가입은 어떻게 하나요

A. SNS 로그인이나 직접 가입하실 수 있습니다

수정

삭제

Q. 회원탈퇴는 어떻게 하나요?

수정

삭제

Q. 회원가입은 어떻게 하나요

수정

삭제

Q. 회원가입은 어떻게 하나요

수정

삭제

<

1

2

3

4

5

>

세부사항	
1	수정 button을 누르면 해당 글 수정
2	삭제 button을 누르면 해당 글 삭제
3	
4	
5	
6	
참고사항	
1	삭제버튼누르면 게시글 삭제됨

LOGO

관리자 님 안녕하세요!

회원관리

게시판관리

- 자유게시판

- FAQ관리

- 공지사항

1대1문의 관리

배너관리

신고관리

게시판관리- 공지사항				
번호	제목	작성자	작성일	조회수
69	고객센터 휴무 안내입니다	관리자	2019-01-13	305
68	새해 복 많이 받으세요	관리자	2019-01-13	402
67	프로그래밍 내 파이썬 카테고리가 생겼습니다	관리자	2019-01-13	206
66	개인정보 취급방침 관련 안내	관리자	2019-01-13	402
65	새해 복 많이 받으세요	관리자	2019-01-13	206
64	새해 복 많이 받으세요	관리자	2019-01-13	402
66	개인정보 취급방침 관련 안내	관리자	2019-01-13	206

<

1

2

3

4

5

>

1

01/01

세부사항	
1	등록button누르면 새로운 공지사항 등록
2	
3	
4	
5	
6	
참고사항	
1	

LOGO

관리자 님 안녕하세요 !

- 회원관리
- 게시판관리
- 1대1문의 관리
- 배너관리
- 신고관리

문의내역

1					
번호	질문	작성자	작성일	상태	답변작성2
6	글작성이 안돼요ㅜㅜ	신희경	2019-01-16	대기중	답변작성
5	신청버튼이 닫혀있어요	신희경	2019-01-15	대기중	답변작성
4	팀원을 제외시키려면 어떻게하죠?	신희경	2019-01-14	답변완료	
L	답변입니다.	관리자	2019-01-15	답변완료	
3	스터디룸설정이 수정이 안되어	김준환	2019-01-14	대기중	답변작성
2	스터디룸설정 정보변경이 안되어	김준환	2019-01-14	답변완료	
L	답변입니다.	관리자	2019-01-14	답변완료	
1	신청버튼이 닫혀있어요.	김아무개	2019-01-14	대기중	답변작성

세부사항	
1	해당문의에 대한 답변여부 나타남
2	관리자가 답변 미작성인 상태 = 대기중 => 답변작성button활성화
3	
4	
5	
6	
참고사항	
1	1대1문의 상태가 대기중일 경우 답변작성 버튼 활성화

LOGO

관리자 님 안녕하세요 !

- 회원관리
- 게시판관리
- 1대1문의 관리
- 배너관리
- 신고관리

배너 관리

+ 등록

순서	배너명	미리보기	링크	관리
1	개발자	<div>SW개발자로 이직을 준비중이시라면? NAVER 개발자에게 직접 코드리뷰를 받아보세요! 수강하러 가기</div>	/cate_no=33.html	<div>수정</div> <div>삭제</div>
2	유지컬	<div>뮤지컬 플래시댄스 프레스콜 1/28 7PM, 네이버 공연</div>	/cate_no=52.html	<div>수정</div> <div>삭제</div>

세부사항

1	등록되어있는 배너 리스트 노출
2	순서 (노출 순서), 배너명, 배너이미지 미리보기, 클릭시 연결될 링크
3	수정button누르면 수정페이지로 이동되며 삭제시 컴퍼창노출
4	+ 등록버튼 클릭시 등록 화면 이동
5	
6	
참고사항	
1	

페이지 구분	AdminPage	페이지 No	#-Adminpage	페이지 설명	관리자페이지-배너관리	개발 담당자	
--------	-----------	--------	-------------	--------	-------------	--------	--

LOGO

관리자 님 안녕하세요!

회원관리

게시판관리

1대1문의 관리

배너관리

신고관리

1

배너 등록

배너명

배너명을 입력해주세요

이미지

파일선택

연결링크

링크확인

순서

취소

2등록

세부사항	
	배너 등록 화면
1	배너명, 이미지(파일업로드) 영역 연결링크 링크확인 클릭 시 새창으로 링크 유효한지 확인할 수 있음 순서 : 배너 노출 순서 정수 입력
2	등록button누르면 등록완료
3	
4	
5	
6	
참고사항	
1	

LOGO

관리자 님 안녕하세요 !

- 회원관리
- 게시판관리
- 1대1문의 관리
- 배너관리
- 신고관리

신고관리

1

번호	신고 글	신고자	작성자	신고 날짜	삭제처리
6	안녕하세요 친구해요	현빈	고영욱	2019-01-16	삭제
5	안녕하세요 친구해요	강동원	고영욱	2019-01-15	삭제
4	안녕하세요 친구해요	김보라	고영욱	2019-01-14	삭제
3	안녕하세요 친구해요	전지현	고영욱	2019-01-14	삭제
2	안녕하세요 친구해요	김세정	고영욱	2019-01-14	삭제
1	안녕하세요 친구해요	강다니엘	고영욱	2019-01-14	삭제

세부사항	
1	신고내역리스트 노출
2	
3	
4	
5	
6	
참고사항	
1	1) 상세페이지 신고 클릭 시 글 작성 화면이 필요합니다!! 2) 아니면 신고글클릭 시 바로 신고 접수되고 신고글 필드에 본문 글 제목을 넣고 해당글로 이동, 관리자가 자체판단 후 삭제처리 - 김수정 2안에 한표 던집니다b..-회경