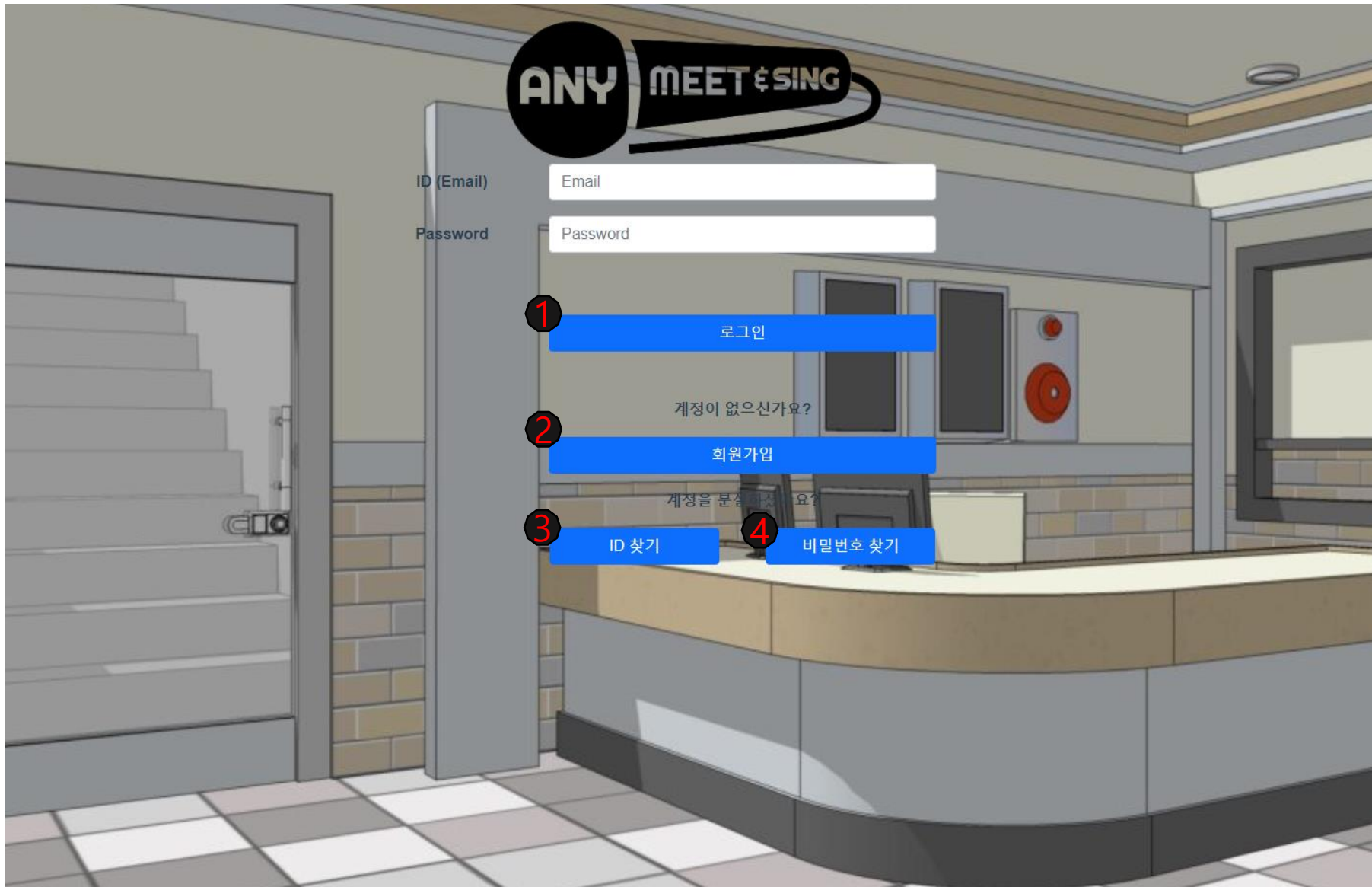


# 시연 시나리오

- 화면별 버튼 및 동작 설명서



1. Email과 password를 서버로 보내고 로그인 되면 메인 페이지로 이동한다. => 6page로 이동
2. 회원가입 페이지로 이동한다 => 3page로 이동
3. ID찾기 페이지로 이동한다 => 4page로 이동
4. 비밀번호 찾기 페이지로 이동한다 => 5page로 이동

# Any Meet & Sing

## 회원가입

ID

인증코드

PW

PW Conf.

전화번호

별명

ID찾기 질문

답변

1 인증번호 발송

2 인증

3

완료

4

뒤로가기

1. Email을 서버로 전송하며 입력받은 메일로 인증 코드를 발송한다.
2. 전송한 인증코드와 입력받은 코드를 비교한다
3. 입력받은 값들을 확인 후 통과 되면 회원가입을 완료하고 로그인 페이지로 이동한다 => 2page로 이동
4. 모든 입력을 취소하고 로그인 페이지로 이동한다. => 2page로 이동

# Any Meet & Sing

## ID 찾기

전화번호

000

0000

0000

질문 선택

질문을 선택해 주세요

답변을 입력해주세요

1

찾기

2

뒤로가기

1. 입력받은 전화번호의 유효성 검사와 질문 선택과 답변 입력을 확인 후 서버에 해당 데이터가 있는지 확인 요청을 보낸 후 답변을 확인한다.

1. 해당 데이터가 없을시 없는 데이터라고 팝업된다.

2. ID찾기 성공시 찾은 ID를 팝업으로 보여준다 => 2page로 이동

2. 로그인 페이지로 이동한다 => 2page로 이동

# Any Meet & Sing

## 비밀번호 찾기

ID (Email)

Email

질문 선택

질문을 선택해 주세요

답변을 입력해주세요

1

찾기

2

뒤로가기

1. 이메일, 질문 선택과 답변 입력을 확인 후 서버에 해당 데이터가 있는지 확인 요청을 보낸 후 답변을 확인한다.

1. 해당 데이터가 없을시 없는 데이터라고 팝업된다.

2. 비밀번호 찾기 성공시 해당 이메일로 변경된 비밀번호가 전송된다 => 2page로 이동

2. 로그인 페이지로 이동한다 => 2page로 이동



검색하여 참여

1

전체방

방 번호 혹은 제목을 입력해주세요

2

검색하기

3

TOM

4

노래방 생성

5



입장

입장

입장

입장

6

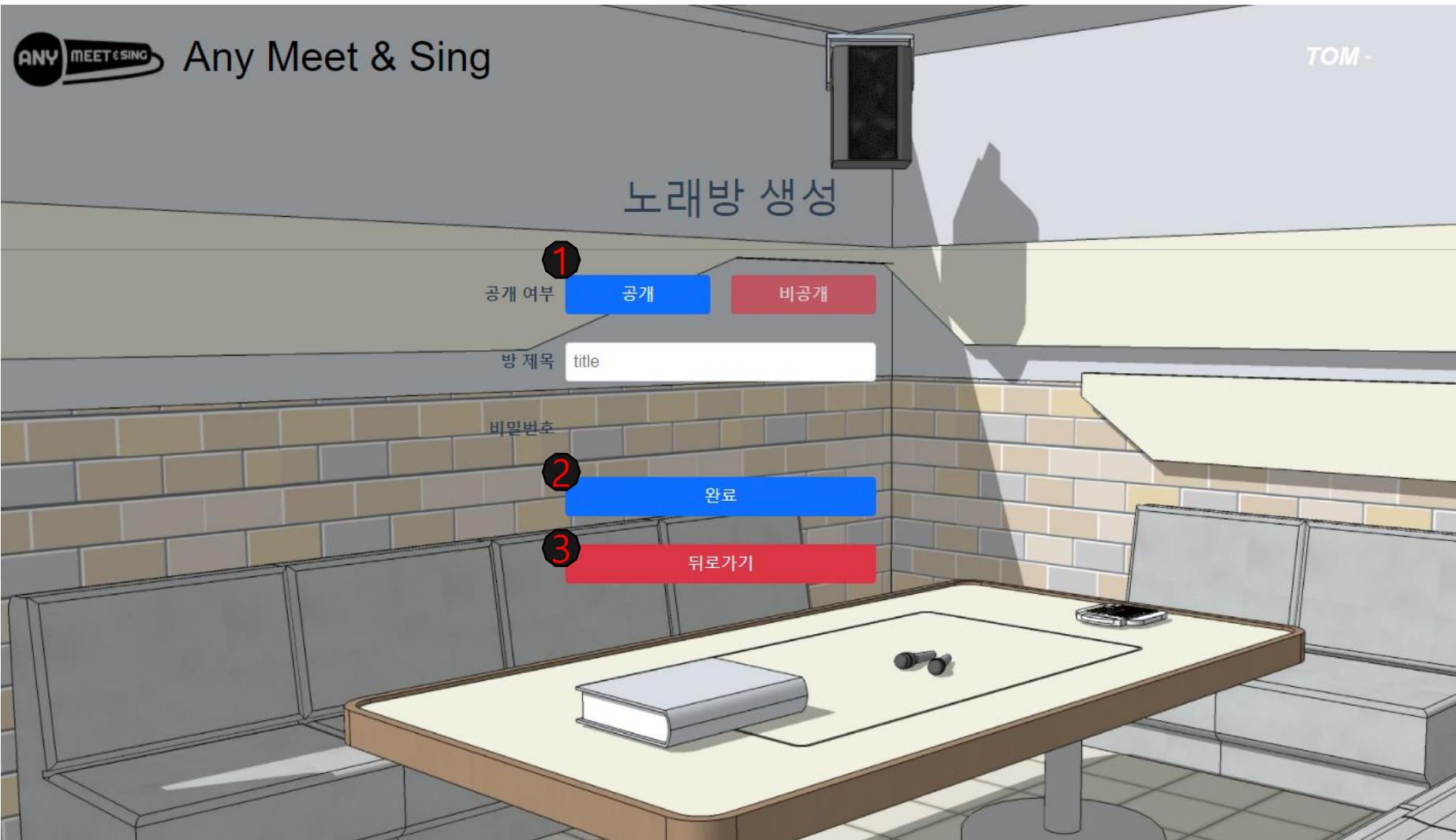
이전

1 / 1 페이지

다음

방 이름	호스트	공개 여부	인원	
noraebang	cjftn121@gmail.com	공개	2 / 8	입장
zilla	dnffk@hotmail.com	비공개	1 / 8	입장
korea	ssafy@gmail.com	비공개	2 / 8	입장
ㅁ ㅈ ㅂ	rudguq439@naver.com	공개	2 / 8	입장

1. 전체, 공개, 비공개 선택가능하며 아래 노래방 리스트가 필터링된다.
2. 원하는 검색어를 입력하여 검색하면 아래 노래방 리스트가 검색 후 보여진다.
3. 현재 로그인된 사용자의 닉네임이 보이며 클릭시 드롭다운으로 프로필 페이지와 로그아웃이 나타나며, 관리자 아이디 일 경우 관리자 페이지로 이동한다. => 8 or 12 page로 이동
4. 노래방 생성 페이지로 이동한다. => 7page로 이동
5. 입장 버튼 클릭시 해당 방의 비밀번호 페이지로 이동하며 만약 비밀번호가 없는 공개방 일시 바로 노래방 페이지로 이동한다. => 11page로 이동
6. 많은 노래방이 생성되어있다면 다음 페이지로 이동시켜준다.



1. 노래방 생성시 공개, 비공개를 설정할 수 있으며 비공개일 경우 비밀번호를 입력해야 한다.
2. 노래방이 생성되며 자동 입장하고 노래방 페이지로 이동하게 된다 => 6page로 이동
3. 메인페이지로 이동한다. => 6page로 이동



Any Meet & Sing

TOM-

## TOM님의 회원정보

ID: darkstar0406@naver.com

별명: TOM

phone: 01051884469

다른 사람들 에게 0개의 노래를 불렀습니다.

다른 사람의 노래를 0개 들었습니다..

1

회원정보 수정

2

뒤로가기

3

회원 탈퇴

1. 회원정보 수정 페이지로 이동한다 => 9page로 이동
2. 메인 페이지로 이동한다 => 6page로 이동
3. 현재 로그인된 아이디를 탈퇴 처리 한다. => 6page로 이동





Any Meet & Sing

TOM~

## 회원정보수정

ID darkstar0406@naver.com

전화번호 01051884469

별명 TOM

ID찾기 질문 고향이 어디?

답변 서울

1

완료

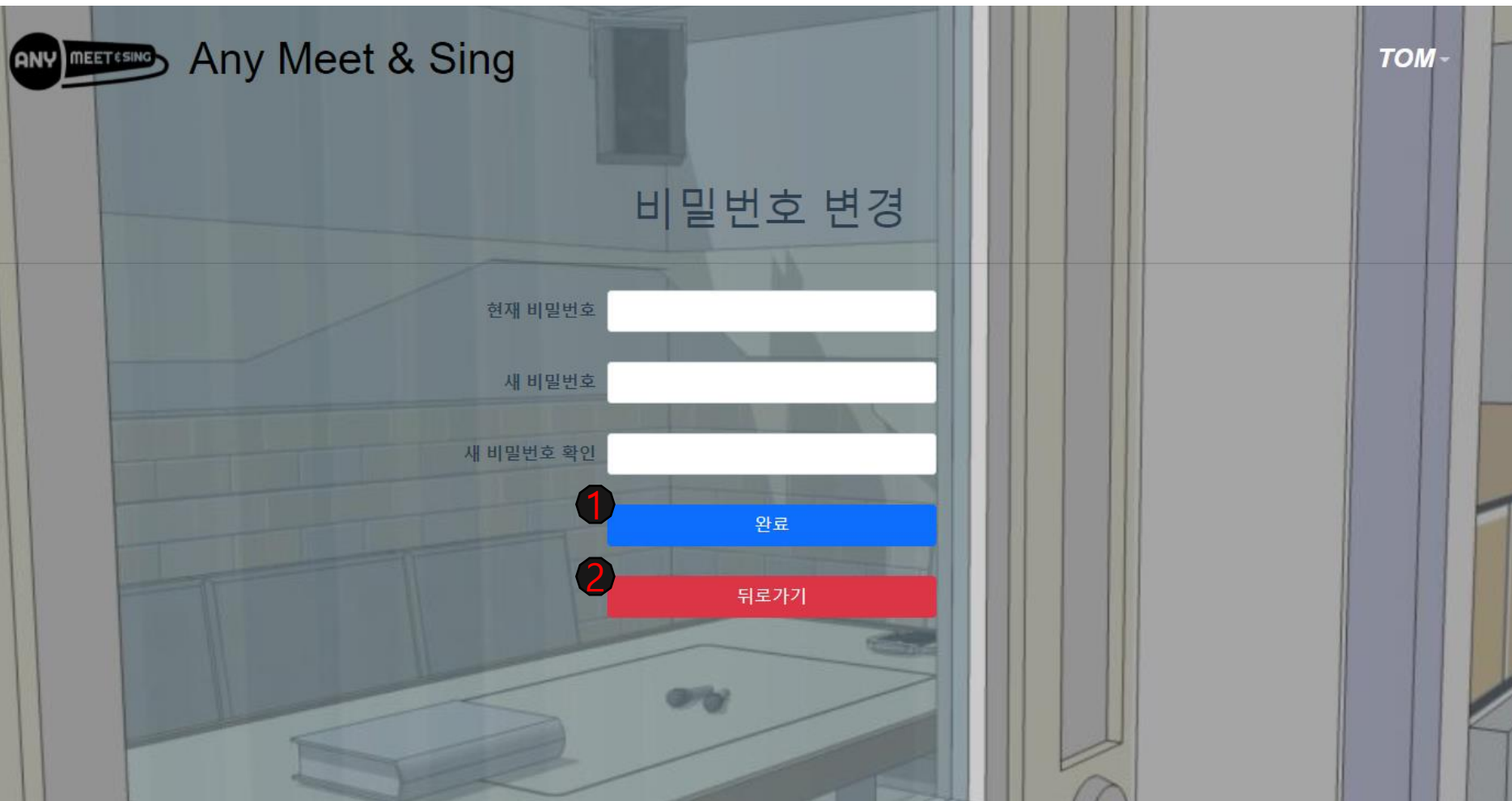
2

비밀번호 변경

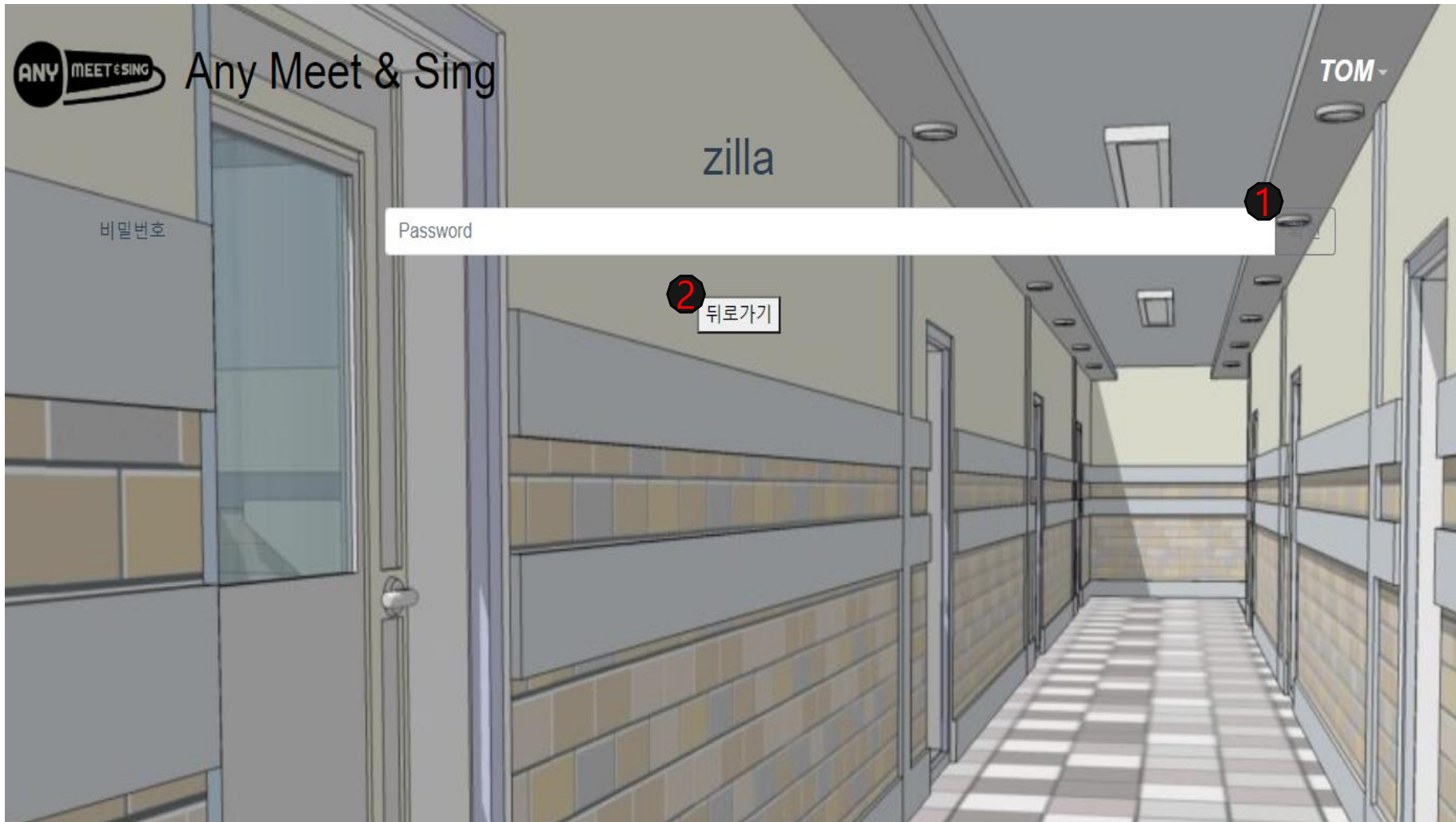
3

뒤로가기

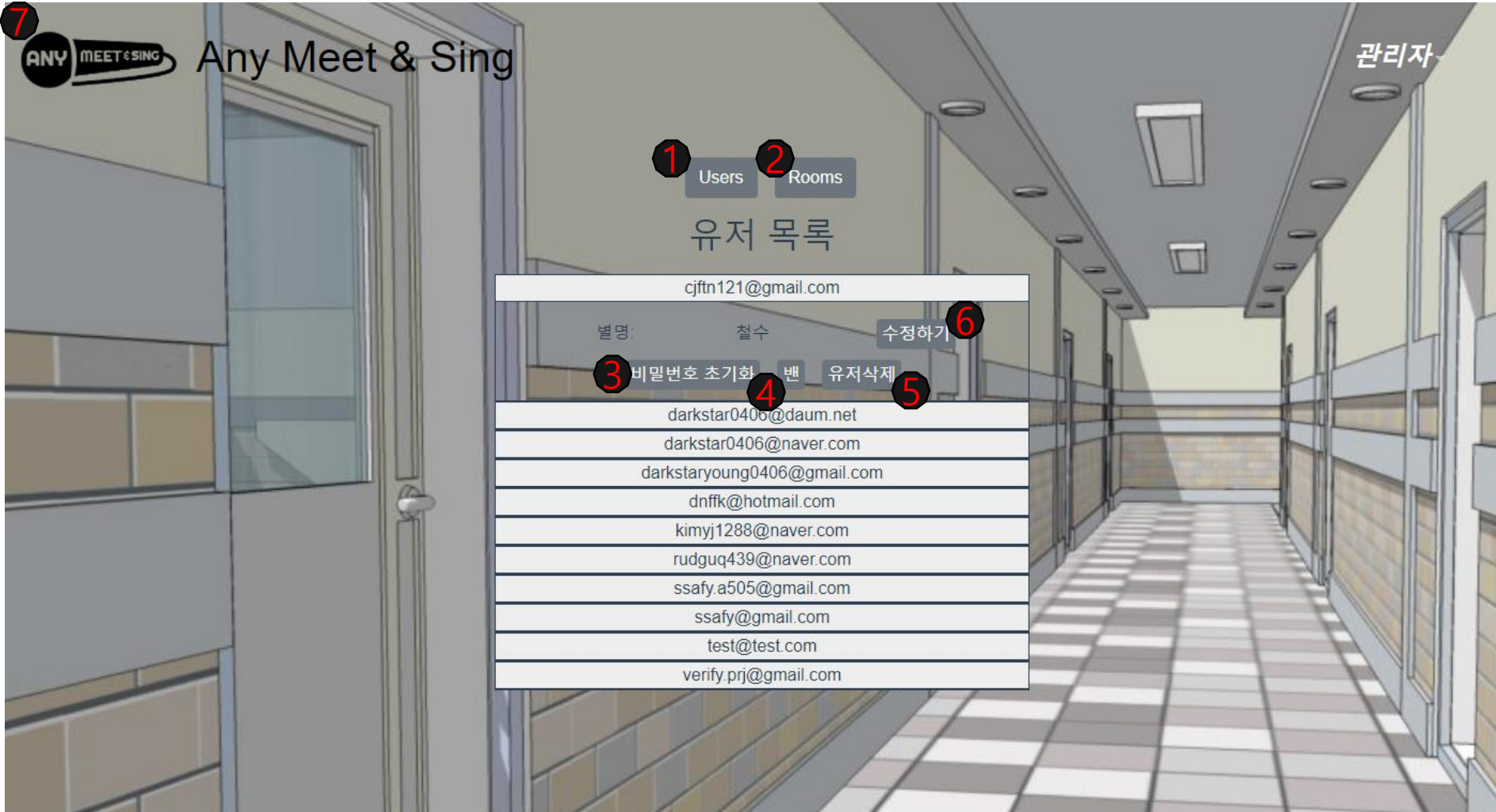
1. 수정된 데이터로 회원 정보를 수정한다. => 8page로 이동
2. 로그인된 페이지의 비밀번호 변경 페이지로 이동한다 => 10page로 이동
3. 메인페이지로 이동한다 => 6page로 이동



1. 입력받은 데이터의 유효성 검사를 진행 후 통과가 된다면 비밀번호가 변경된다 => 6page로 이동
2. 프로필 페이지로 이동하게 된다.



1. 비밀번호를 확인 후 노래방 페이지로 이동하게 된다. => 13page로 이동
2. 메인 페이지로 이동한다. => 6page로 이동



1. 유저 목록을 검색하여 보여준다
2. 생성되어있는 노래방들을 보여준다
3. 선택한 아이디의 비밀번호를 임의의 값으로 변경하며 그 값을 해당 아이디로 이메일을 보내준다.
4. 선택한 아이디의 모든 방 접속을 금지시킨다
5. 선택한 아이디를 삭제한다
6. 선택한 아이디의 회원정보를 수정한다.
7. 메인 페이지로 이동한다. => 6page로 이동



noraebang



TOM

2

노래 예약

3

예약 리스트

노래 제목

[TJ노래방] 오리날다 - 체리필터 (Flying Duck  
Flash - CherryFilter) / TJ Karaoke

예약자

TOM

6

삭제

4



5



1. 메뉴 클릭 시 방 퇴장과 홈페이지 url을 복사할 수 있는 버튼이 있다  
=> 6page
2. 노래 검색과 예약을 할 수 있는 부분이 도출된다
3. 현재 예약이 된 노래 리스트를 확인 할 수 있다
4. 노래 리스트에 저장된 노래중 제일 앞 노래를 재생시킨다.
5. 재생 중인 유튜브를 취소시킨다
6. 노래 리스트 중에서 선택된 노래를 삭제시킨다.