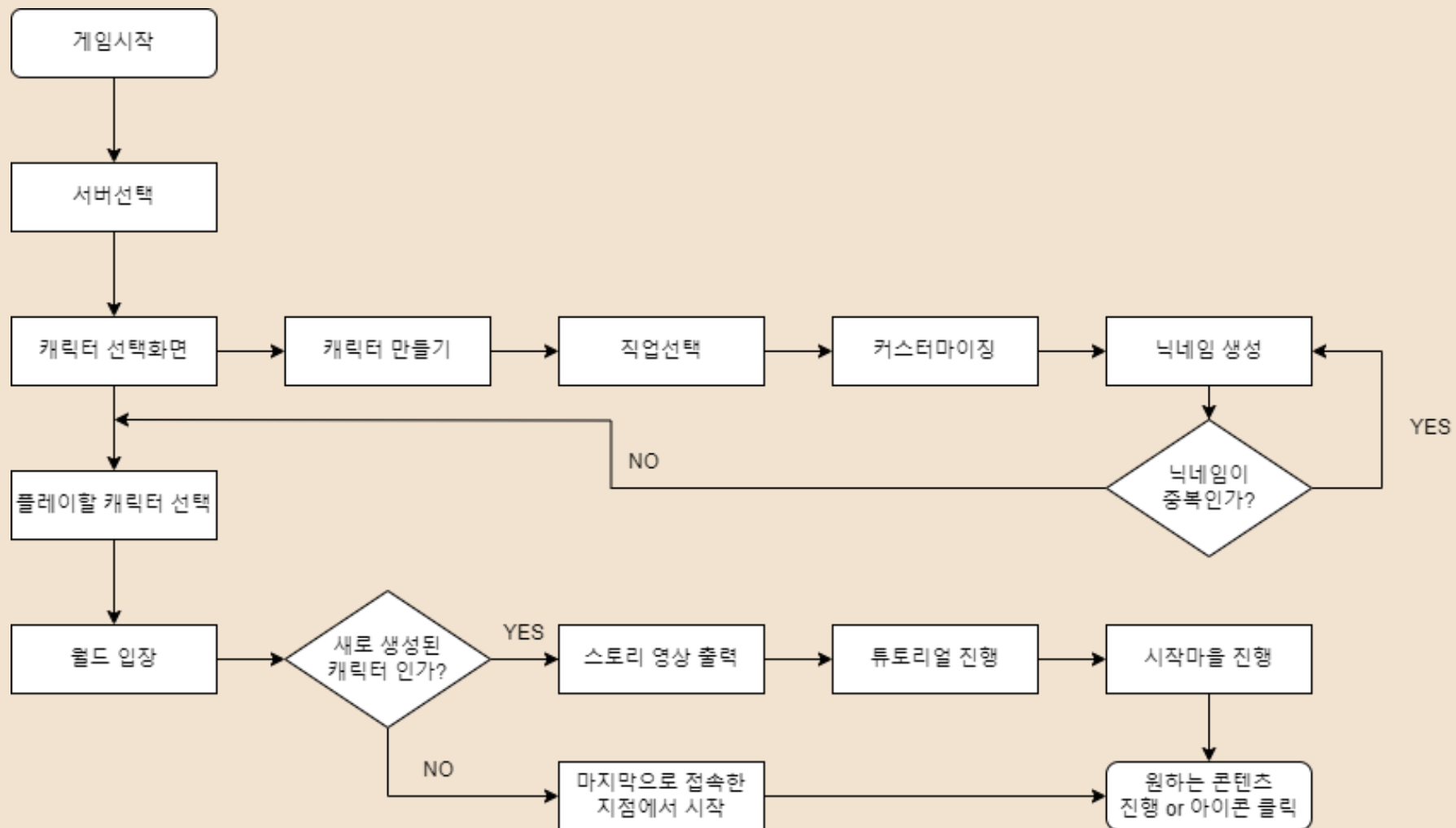


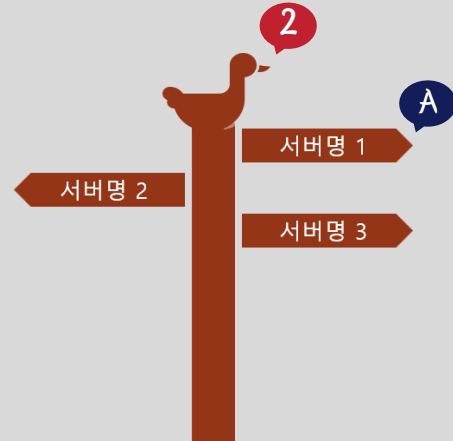
## 1. 게임시작 플로우 차트

# 게임시작 플로우 차트

아사달 여행기



## 아사달 여행기<sup>1</sup>



### 세부 설명

#### 디자인

1

타이틀

2

숫대 디자인의 서버 목록 표시

#### 기능

A

해당 서버로 이동, 팔호 표시로 서버 혼잡도 표시

# 캐릭터 선택 화면

아사달 여행기



## 세부 설명

### 디자인

1

전통 가옥 느낌의 배경

### 기능

A

캐릭터 생성창으로 이동

B

모유 캐릭터, 클릭하여 세계 입장

C

모유 캐릭터 선택 후 클릭시에 삭제 확인 팝업 창 제시

D

서버 선택창으로 이동

E

팝업이 사라짐

F

캐릭터 삭제됨

### 모달

7

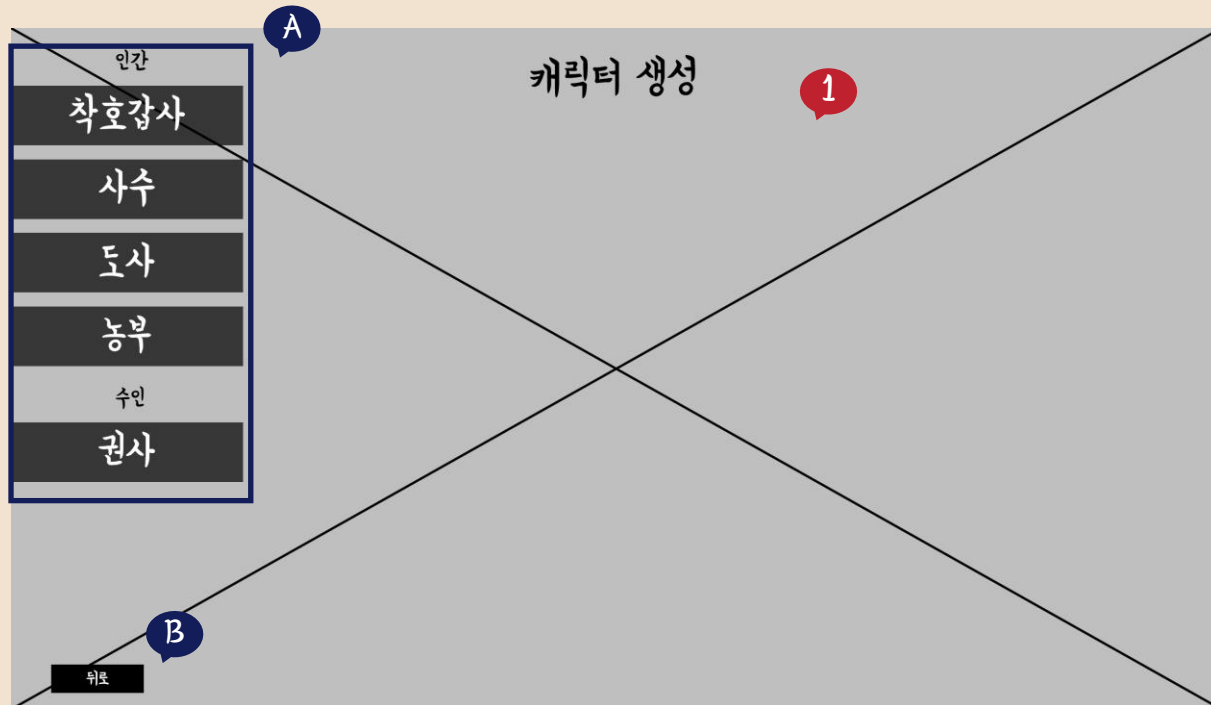
모유한 캐릭터가 없을 때 출력

2

캐릭터 삭제 확인 팝업

# 캐릭터 생성 화면

아사달 여행기



세부 설명

디자인

1

한국 자연 풍경의 배경

기능

A

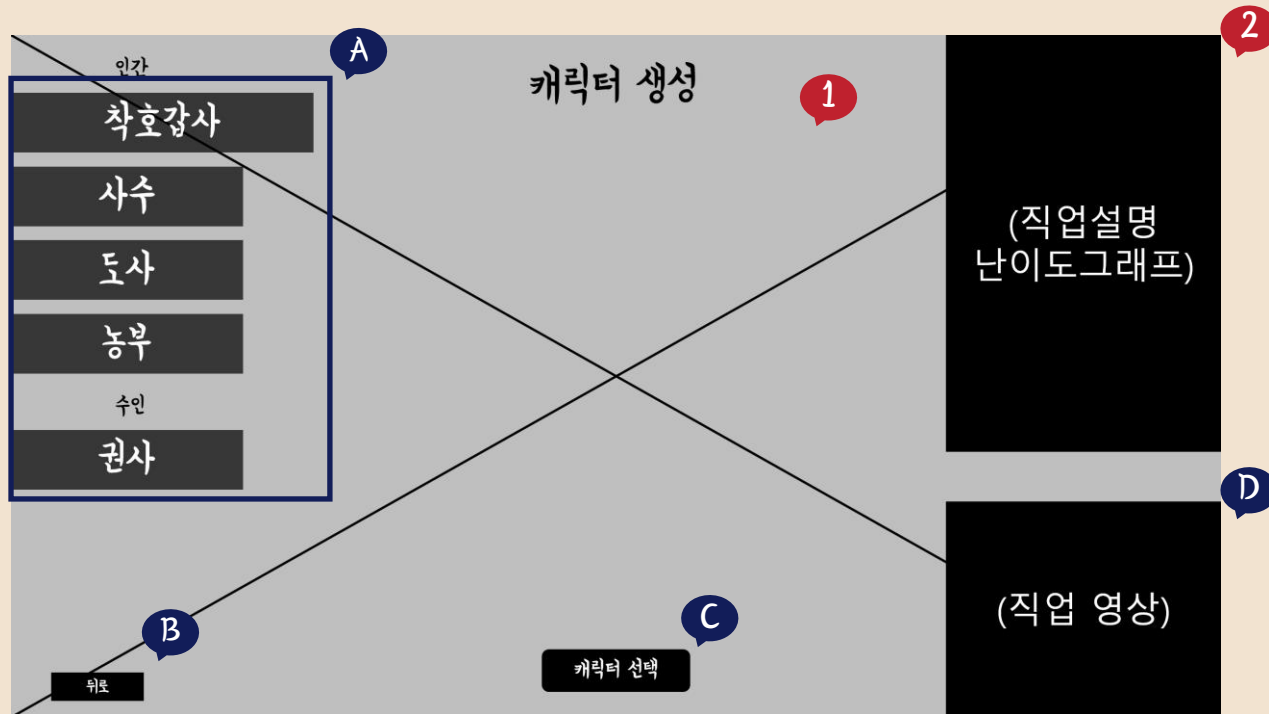
원하는 직업 클릭시에 직업 설명 출력

B

캐릭터 선택창으로 이동

# 캐릭터 생성 화면

아사달 여행기



## 세부 설명

### 디자인

1

한국 자연 풍경의 배경

### 기능

A

원하는 직업 클릭시에 직업 설명 출력

B

메인 캐릭터 생성 창으로 이동

C

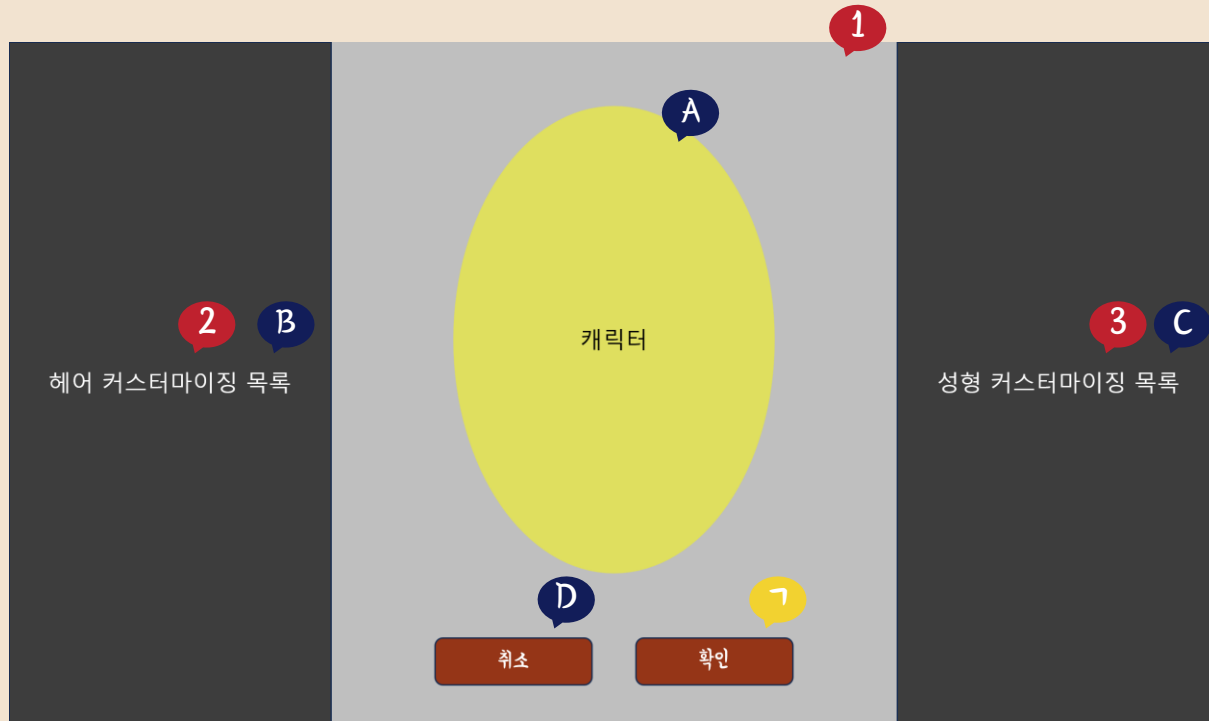
선택한 직업으로 커스터마이징 창으로 이동

D

직업 플레이 예시 영상 출력, 클릭시에 확대 팝업

# 캐릭터 생성 커스터마이징 화면

아사달 여행기



세부 설명	
디자인	
1	한국 자연 풍경의 배경
2	헤어 선택 목록, RGB 스크롤 바
3	성형 선택 목록, RGB 스크롤 바
기능	
A	좌 우로 회전 가능
B	기본 제공 헤어 디자인 목록, 헤어 RGB선택 가능
C	기본 제공 성형 디자인 목록, 눈 RGB선택 가능
D	캐릭터 생성 창으로 이동
E	팝업 사라짐
F	닉네임 입력 팝업으로 이동
G	캐릭터를 생성한 채로 캐릭터 선택 창으로 이동

팝업	
ㄱ	닉네임 생성 팝업 출력
ㄴ	닉네임 확정 팝업 출력

(닉네임 글자 제한 설명)

(닉네임 입력 칸)

E

취소 닉네임 확정

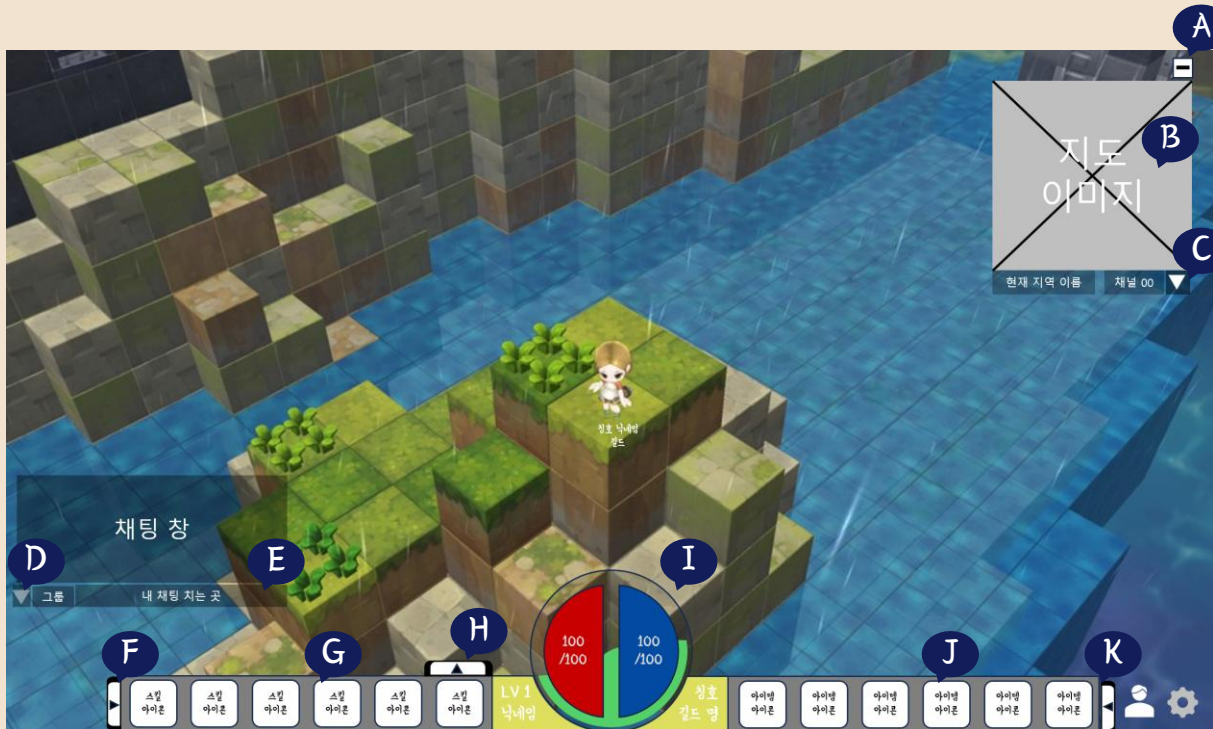
(닉네임)으로 확정 하시겠습니까?

F G

아니오 예

# 플레이 화면

아사달 여행기



## 세부 설명

### 기능

A	미니 맵 최소화
B	미니 맵
C	채널 이동 목록
D	채팅 그룹 목록
E	채팅 입력
F	스킬 등록 창 최소화
G	스킬 등록, 스킬 쿨타임 출력
H	스킬 등록 창 최대화
I	보유한 경험치, 체력, 마나
J	소비 아이템 등록, 소비 아이템 쿨타임 출력
K	아이템 등록 창 최소화



# 플레이 화면

아사달 여행기



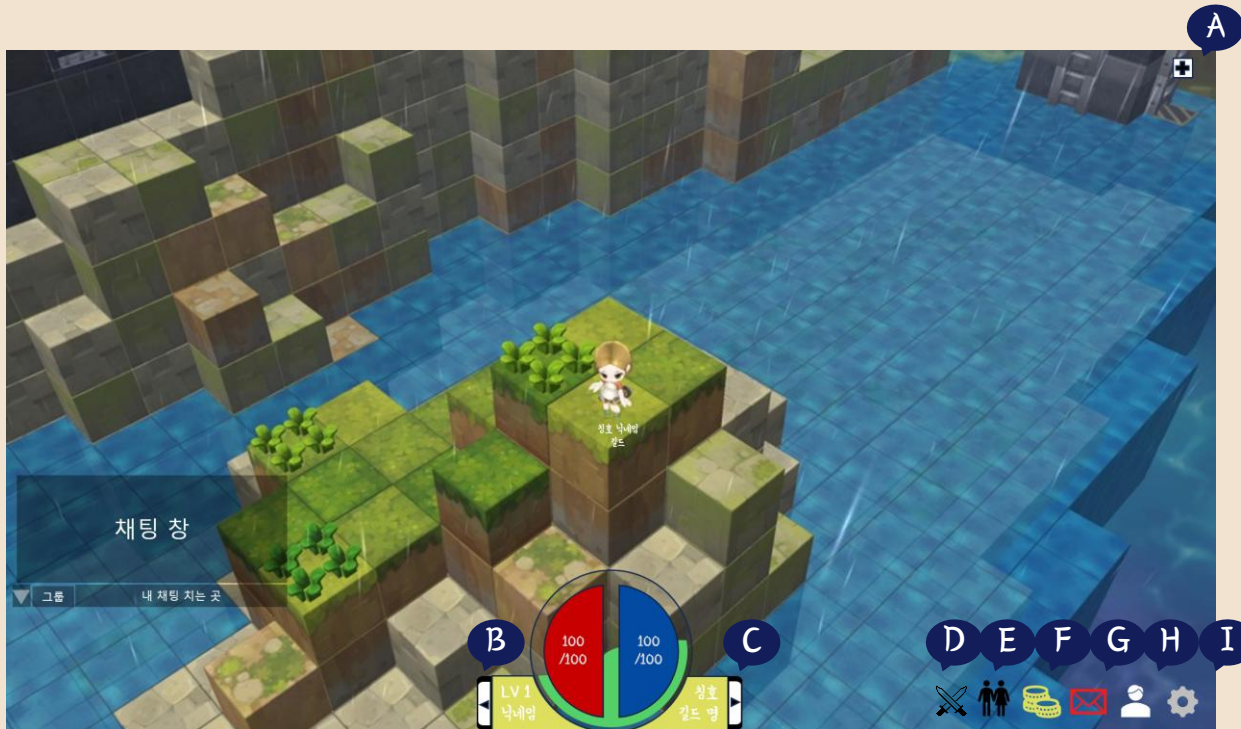
## 세부 설명

### 모달

ㄱ	월드 맵 팝업
ㄴ	캐릭터 관련 팝업(친구추가, 내 캐릭터 정보, 길드, 내 집 가기, 내 농장 가기)
ㄷ	내 캐릭터 정보 팝업(레벨, 닉네임, 직업, 길드, pvp 등급, 캐릭터의 강함 레벨, 하루 길 이득, 스탯, 장착 중인 아이템, 장착 중인 아바타)
ㄹ	길드 창 팝업

# 플레이 화면

아사달 여행기



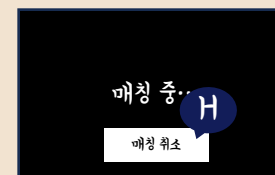
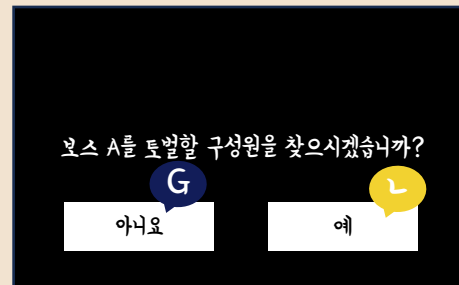
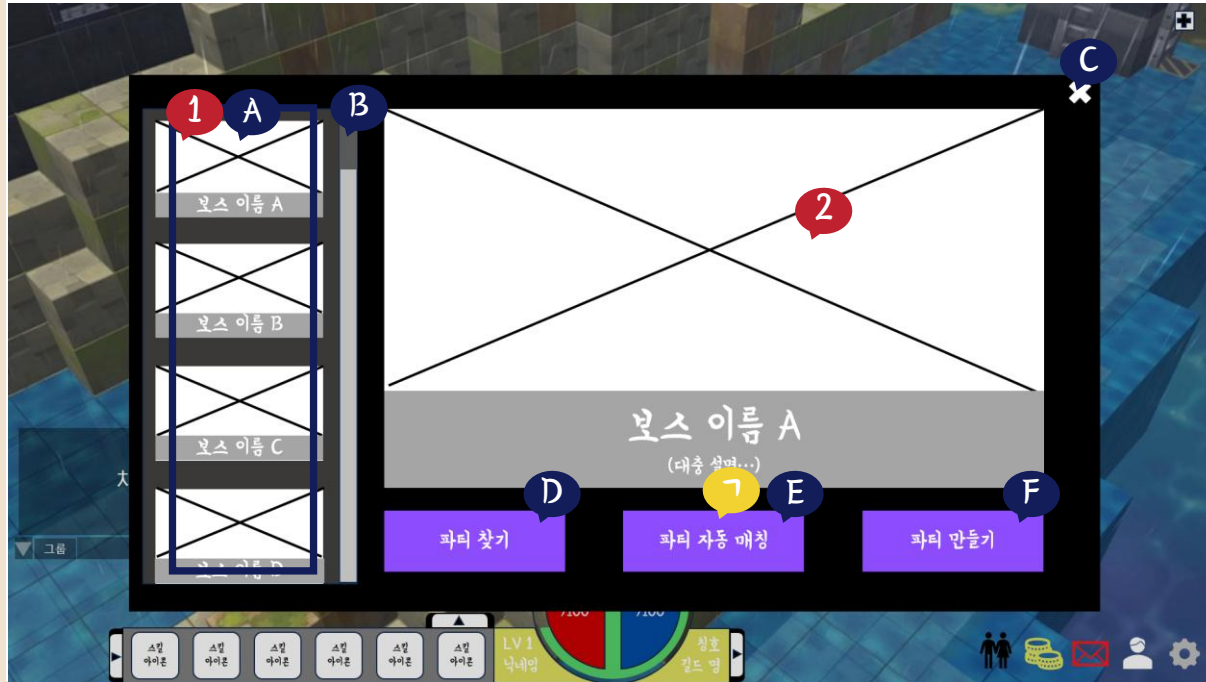
## 세부 설명

### 기능

- A 미니 맵 창 열기
- B 스킬 등록 창 확장
- C 소비 등록 창 확장
- D 전투 관련(결투장, 보스, 몬스터 도감, 장비 도감)
- E 커뮤니티 관련(친구, 길드, 랭킹, 경매장)
- F 캐시 샵
- G 우편함
- H 내 캐릭터 관련(내 캐릭터, 인벤토리, 집, 농장, 채집, 장비 제작, 뉴시)
- I 환경설정(그래픽, 키 지정, 사운드, 기타 세부설정)

# 보스 UI

아사달 여행기



## 세부 설명

### 디자인

1

보스의 소형 일러스트, 보스의 이름

2

보스의 움직이는 일러스트, 보스의 이름, 보스의 설명

### 기능

A

클릭 시 우측 화면에 일러스트 출력 및, 해당 보스를 잡기위한 파티 구성 기능 출력

B

스크롤 휠

C

창 닫기

D

파티를 찾기 위한 화면으로 이동

E

파티 자동 매칭 기능 출력

F

파티 만들기 화면으로 이동

G

보스 UI로 이동

H

매칭 취소

### 모달

1

자동 매칭 팝업 출력

파티 매칭 중 팝업 출력

# 보스 파티 찾기 UI

아사달 여행기



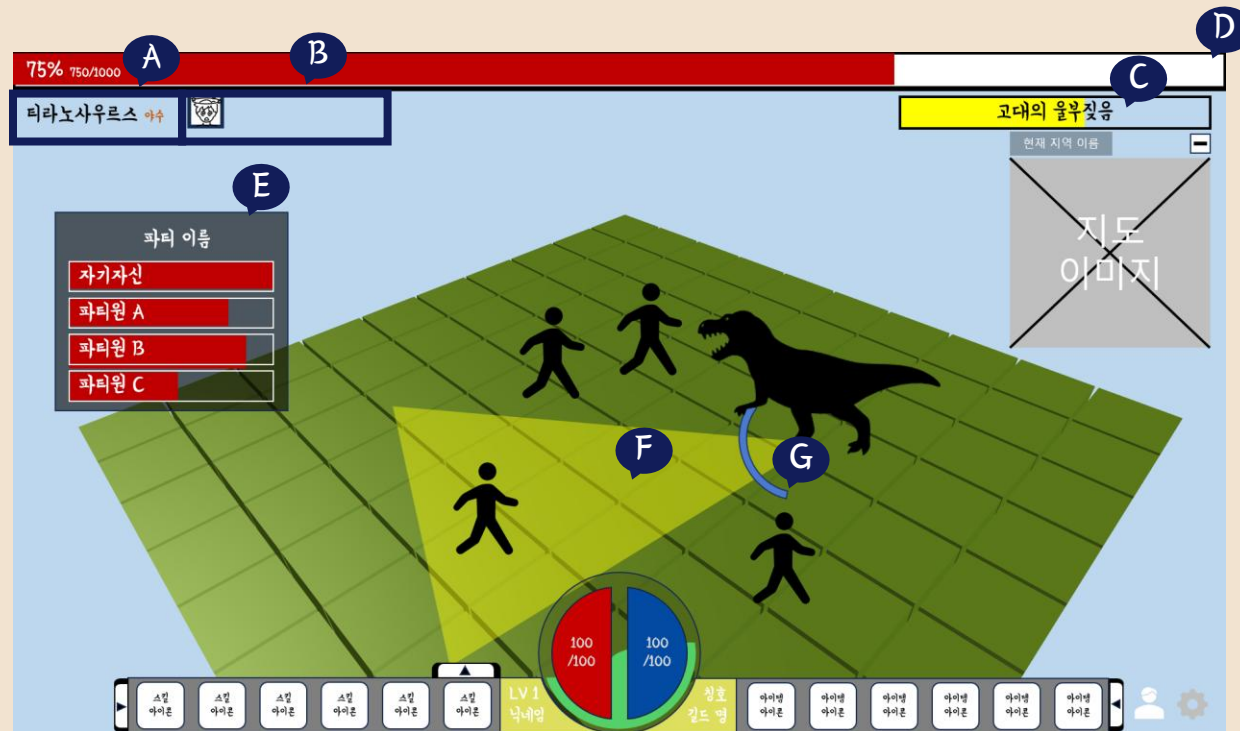
## 세부 설명

### 기능

- A 해당 보스의 보스 UI로 이동
- B 원하는 파티의 파티 신청 인원 정보
- C 원하는 파티의 파티세부 정보(파티 속성, 파티 인원, 파티 이름, 요구 직업, 파티원 세부 스펙)
- D 직업 플레이 예시 영상 클릭, 클릭시에 확대 팝업

# 보스 레이드 UI

아사달 여행기



## 세부 설명

### 기능

- A 보스 이름, 종족
- B 보스에게 걸려있는 상태 이상
- C 보스가 시전 중인 스킬의 캐스팅 정보
- D 보스의 체력 바(체력 %정보, 현재 체력/최대 체력 정보)
- E 파티원의 체력 정보
- F 보스가 시전 중인 스킬의 범위 정보
- G 보스가 바라보고 있는 방향
- H 재도전 거절 투표
- I 재도전 수락 투표

### 모달

- 7 보스 재도전 투표 팝업



# 토벌 완료 UI

아사달 여행기



## 세부 설명

### 기능

- A 토벌완료 창 닫기
- B 개인이 획득한 보스 드랍 아이템
- C 파티가 획득한 드랍 아이템
- D 파티의 보스 영향력 표
- E 해당 영향력의 MVP
- F 영향도의 수치와 게이지 표시

### 모달

- 7 영향도 표시 선택 팝업 출력

# 토벌 실패 UI

아사달 여행기



## 세부 설명

### 디자인

- 1 찬성 투표
- 2 반대 투표
- 3 미 투표

### 기능

- A 토벌실패 투표 진행 화면
- B 포기 투표
- C 재도전 투표