

HỌC VIỆN CÔNG NGHỆ BƯU CHÍNH VIỄN THÔNG
KHOA CÔNG NGHỆ THÔNG TIN 1



BÁO CÁO
BÀI THỰC HÀNH 2 NHÓM 14
Nhóm môn học: 03

THÀNH VIÊN NHÓM:

Trần Bình Minh – B19DCCN442

Nguyễn Đình Mạnh – B19DCCN418

Nguyễn Văn Minh – B19DCCN438

1. MÔ TẢ BÀI THỰC HÀNH

Giao diện khi chạy chương trình:

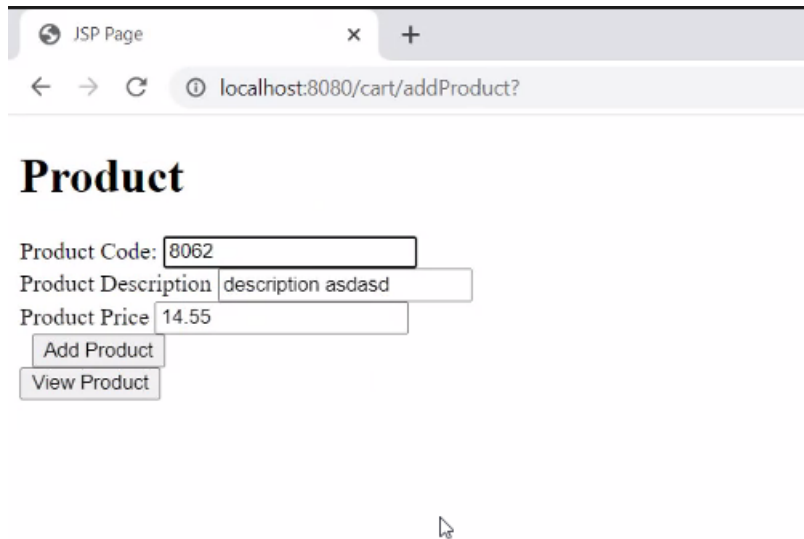


Khi ấn vào [View Product](#), giao diện chỉnh sửa Product đã có trong CSDL hiện lên với các tùy chọn: [Add Product](#), [Edit](#), [Delete](#)



Khi chọn các thao tác với Product, request sẽ được gửi đến lớp điều khiển [CartController](#). Lớp CartController thực hiện xử lý và gọi đến giao diện trang tương ứng.

Giao diện [Add Product](#):



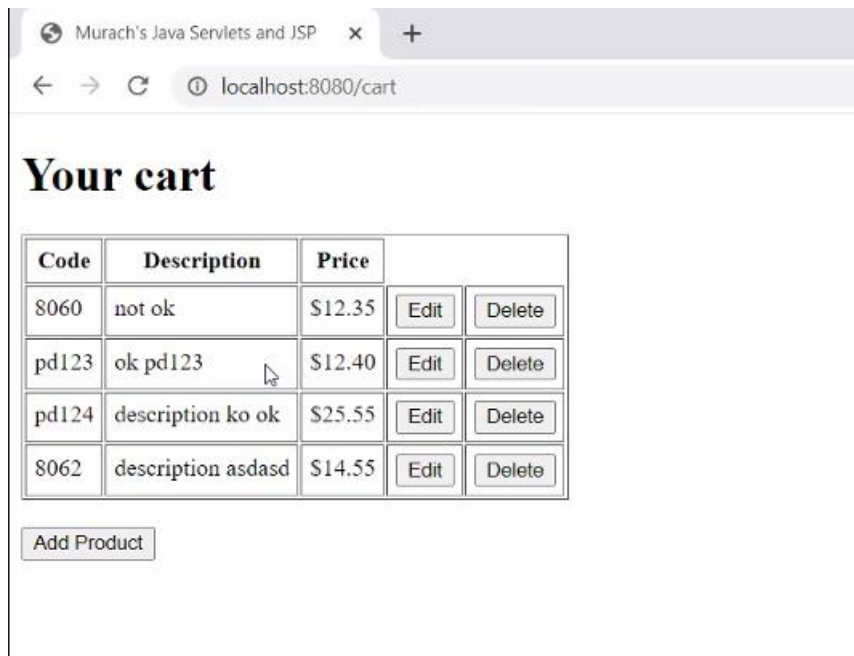
Product

Product Code:

Product Description

Product Price

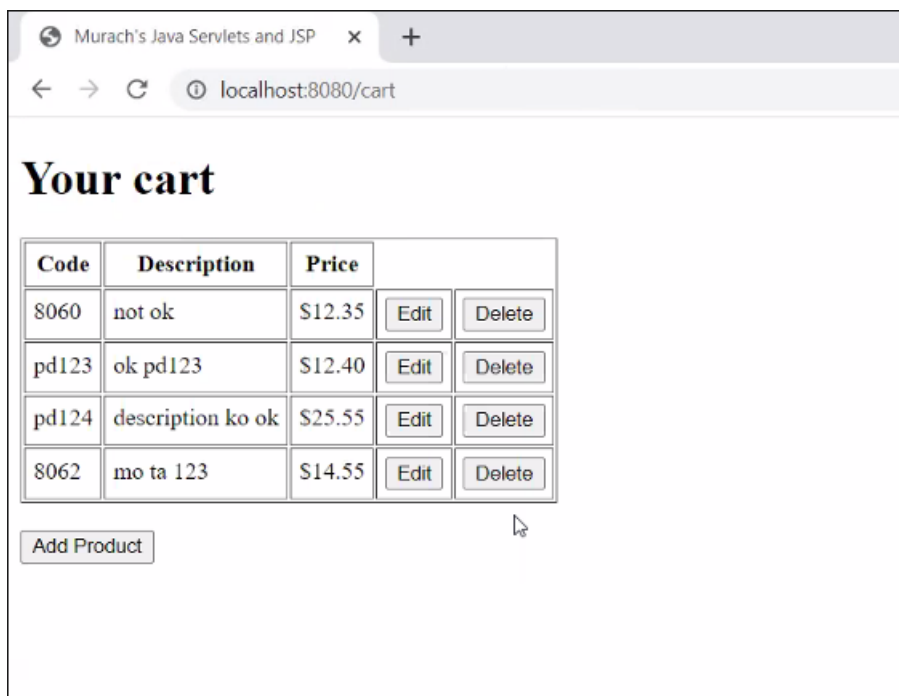
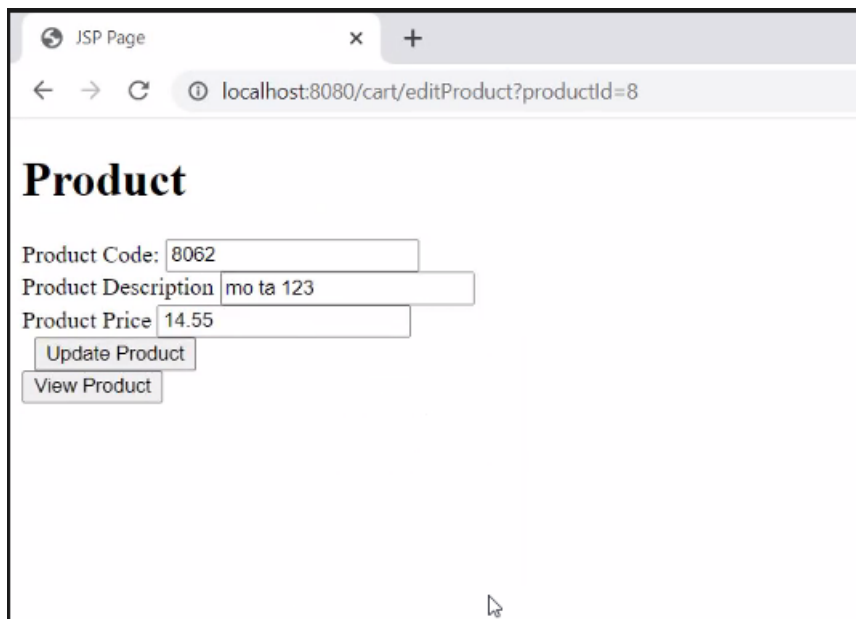
Sau khi ấn [Add Product](#), product vừa thêm đã được thêm vào csdl.



Your cart

Code	Description	Price		
8060	not ok	\$12.35	<input type="button" value="Edit"/>	<input type="button" value="Delete"/>
pd123	ok pd123	\$12.40	<input type="button" value="Edit"/>	<input type="button" value="Delete"/>
pd124	description ko ok	\$25.55	<input type="button" value="Edit"/>	<input type="button" value="Delete"/>
8062	description asdasd	\$14.55	<input type="button" value="Edit"/>	<input type="button" value="Delete"/>

Giao diện [Edit](#), sau khi đã chỉnh sửa xong và ấn [Upgrade Product](#).



Giao diện **Delete**: Ấn **Yes** để xóa product đã chọn và **No** để quay lại trang View Product

JSP Page x +

← → ↻ localhost:8080/cart/deleteProduct?productCode=8062

Are you sure, you want to delete this product ?

Product Code:

8062

Product Description:

mo ta 123

Product Price:

14.55

Murach's Java Servlets and JSP x +

← → ↻ localhost:8080/cart

Your cart

Code	Description	Price		
8060	not ok	\$12.35	<input type="button" value="Edit"/>	<input type="button" value="Delete"/>
pd123	ok pd123	\$12.40	<input type="button" value="Edit"/>	<input type="button" value="Delete"/>
pd124	description ko ok	\$25.55	<input type="button" value="Edit"/>	<input type="button" value="Delete"/>

2. PHÂN CÔNG CÔNG VIỆC:

Nguyễn Văn Minh: chức năng Add Product

Trần Bình Minh: chức năng Edit

Nguyễn Đình Mạnh: chức năng Delete