


The background is a dark navy blue. It is decorated with numerous small white dots representing distant stars. There are also several yellow five-pointed stars of varying sizes. Four larger celestial bodies are visible: a purple circle in the top-left corner, a bright yellow circle in the top-right corner, a white circle in the bottom-left corner, and a yellowish-green circle in the bottom-right corner.

# SPACE STARS


# CONCEPTO

SE DEBE DESARROLLAR UNA APLICACIÓN QUE EJECUTE DIVERSAS ACCIONES AL USUARIO REALIZAR CIERTAS INTERACCIONES, COMO ARRASTRAR, EJECUTAR ALGO AL PRESIONAR DETERMINADAS TECLAS O UNIR ALGUNAS PARTICULAS DENTRO DEL LIENZO FORMANDO UNA NUEVA.




# REFERENCIAS GRAFICAS



# REFERENCIAS GRAFICAS



# PROPUESTA GRAFICA



# ANALISIS

1- AL DAR CLICK SOBRE EL SOL LAS ESTRELLAS EMPEZARAN A SER ATRAIDAS HACIA EL SOL. EN EL TEXTO SE REEMPLAZARAN LAS VOCALES POR ESPACIOS.

2-AL DAR CLICK SOBRE LA LUNA LOS PUNTOS BLANCOS EMPEZARAN A SER ATRAIDOS HACIA LA LUNA. EN EL TEXTO SE REEMPLAZARAN LAS VOCALES POR LA LETRA Z.

3-AL DAR CLICK SOBRE EL PLANETA DE ARRIBA(AZUL) EL FONDO SE PONDRÁ DE UN COLOR MAS CLARO. EN EL TEXTO SE ELIMINARA LA PALABRA "CON".

4-AL DAR CLICK EN EL PLANETA DE LA PARTE INFERIOR EL FONDO SE PONDRA DE UN COLOR MAS OSCURO. EN EL TEXTO SE REEMPLAZARA LA VOCAL "E" POR UN "2".

5-AL PRESIONAR LA TECLA "Z" LAS ESTRELLAS AMARILLAS SE VAN HACIA ABAJO. EN EL TEXTO LAS PALABRAS SE PONDRÁN AL REVES.

6-AL PRESIONAR LA TECLA "X" LAS ESTRELLAS BLANCAS SE IRÁN HACIA ARRIBA. EN EL TEXTO SE VA A ELIMINARA LA LETRA "L".

7-AL PRESIONAR LA TECLA "C"LAS ESTRELLAS AMARILLAS SE REUNIRAN EN EL CENTRO DEL LIENZO. EN EL TEXTO ABRAN ESPACIOS ENTRE CADA LETRA.

8-AL PRESIONAR LA TECLA "V" LAS ESTRELLAS BLANCAS SE REUNIRAN EN EL CENTRO DEL LIENZO. EN EL TEXTO SE VAN A ELIMINAR LOS ESPACIOS.