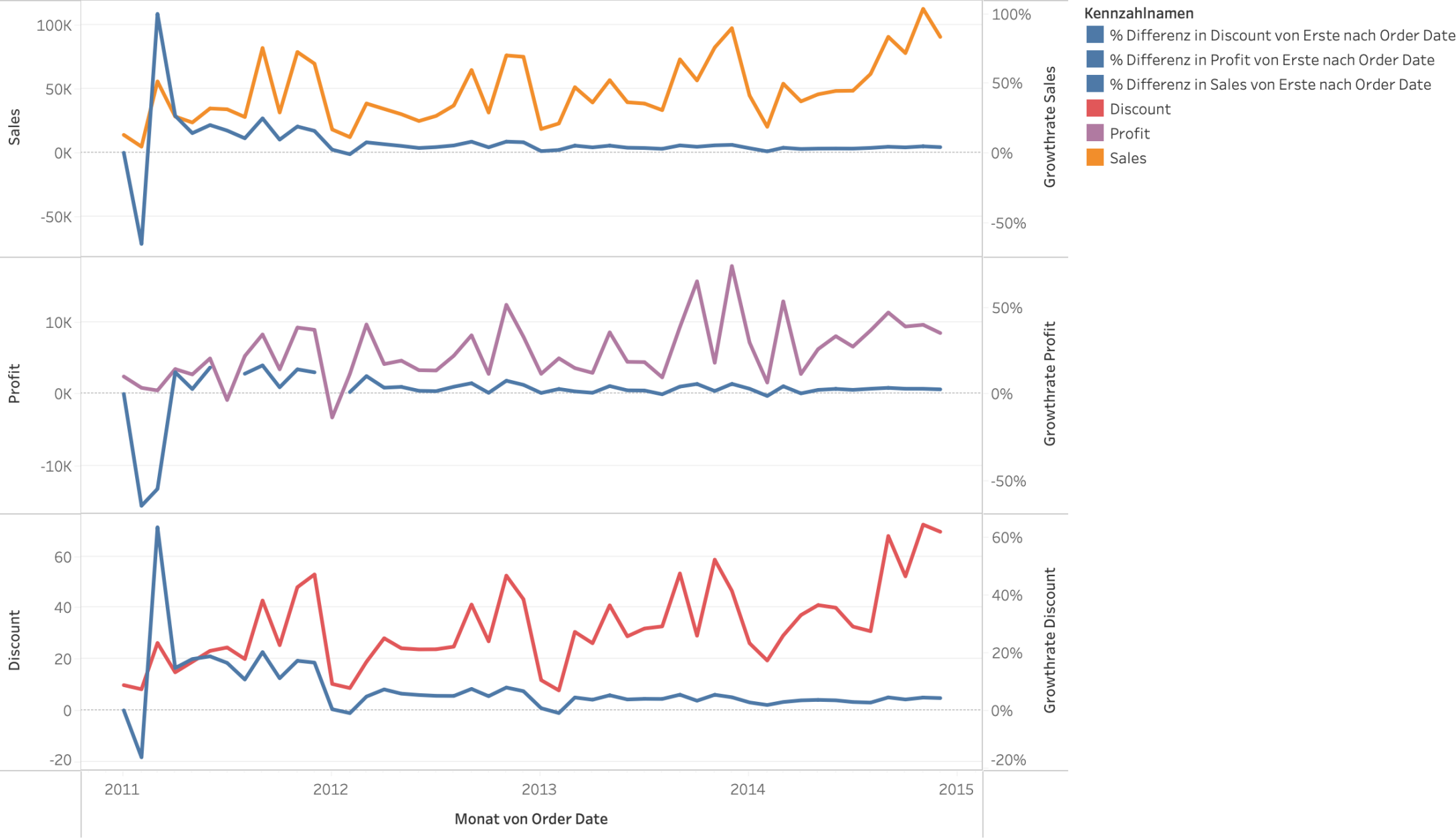


Overview Sales, Profit, Discount



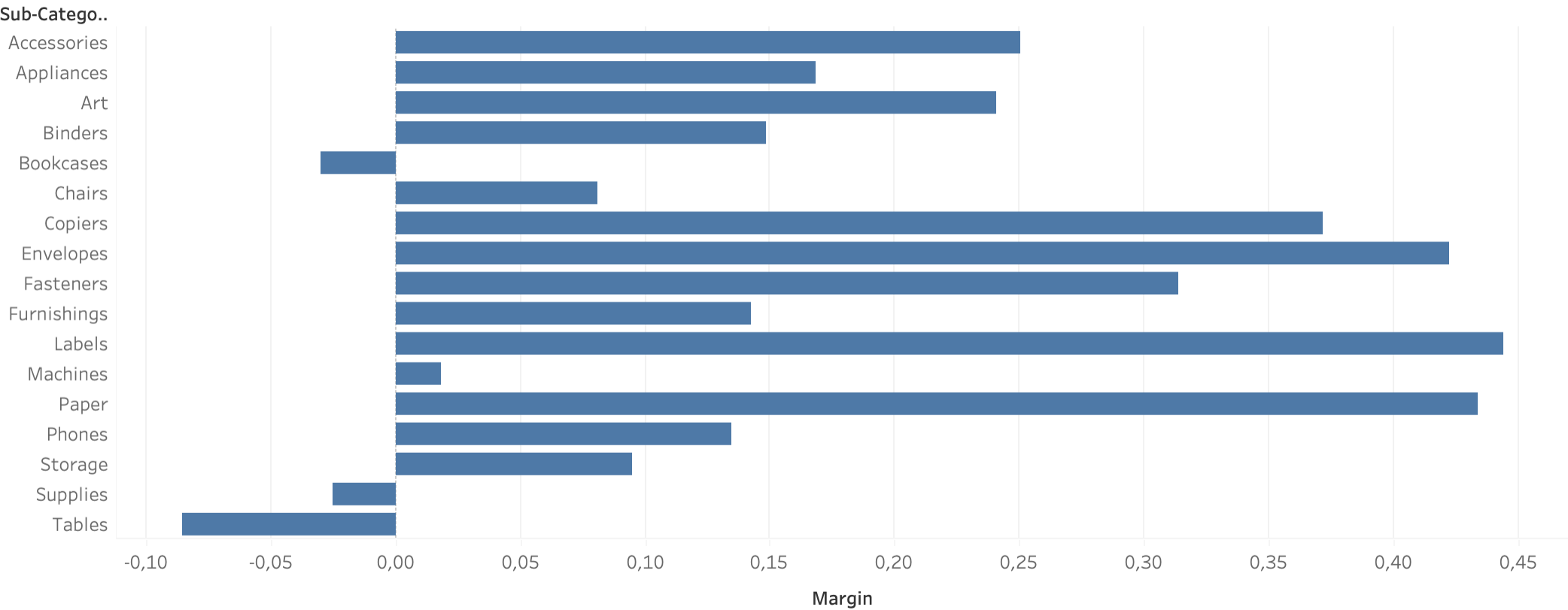
Die Trends von Sales,% Differenz in Sales von Erste nach Order Date,Profit,% Differenz in Profit von Erste nach Order Date,Discountund% Differenz in Discount von Erste nach Order Date für Order Date Monat. Farbe zeigt Details zu Sales,% Differenz in Sales von Erste nach Order Date,Profit,% Differenz in Profit von Erste nach Order Date,Discountund% Differenz in Discount von Erste nach Order Date an.

## Quarterly Sales/Profit



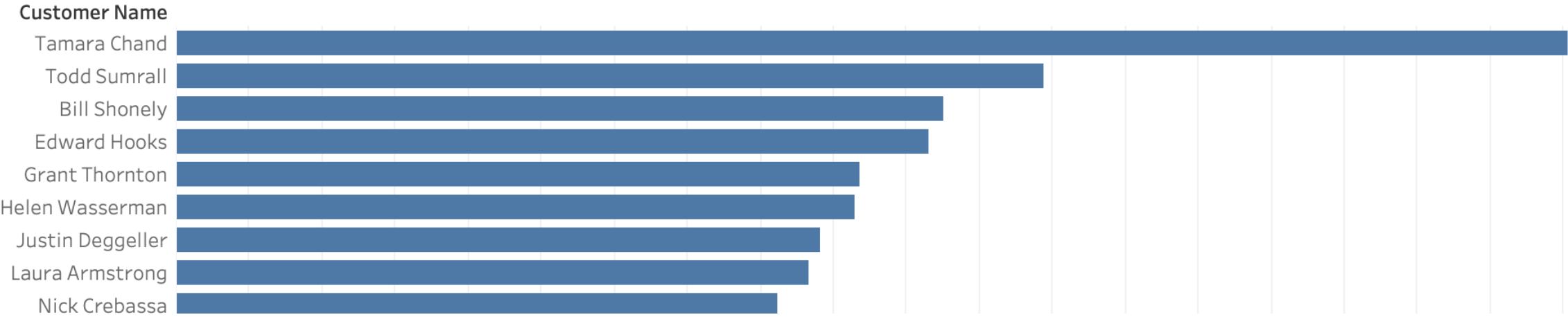
Die Trends von Summe von Profit und Summe von Sales für Order Date Quartal. Die Daten werden unter Sub-Category gefiltert, wofür mehrere Elemente ausgewählt wurden.

# Margin per Subcatagory

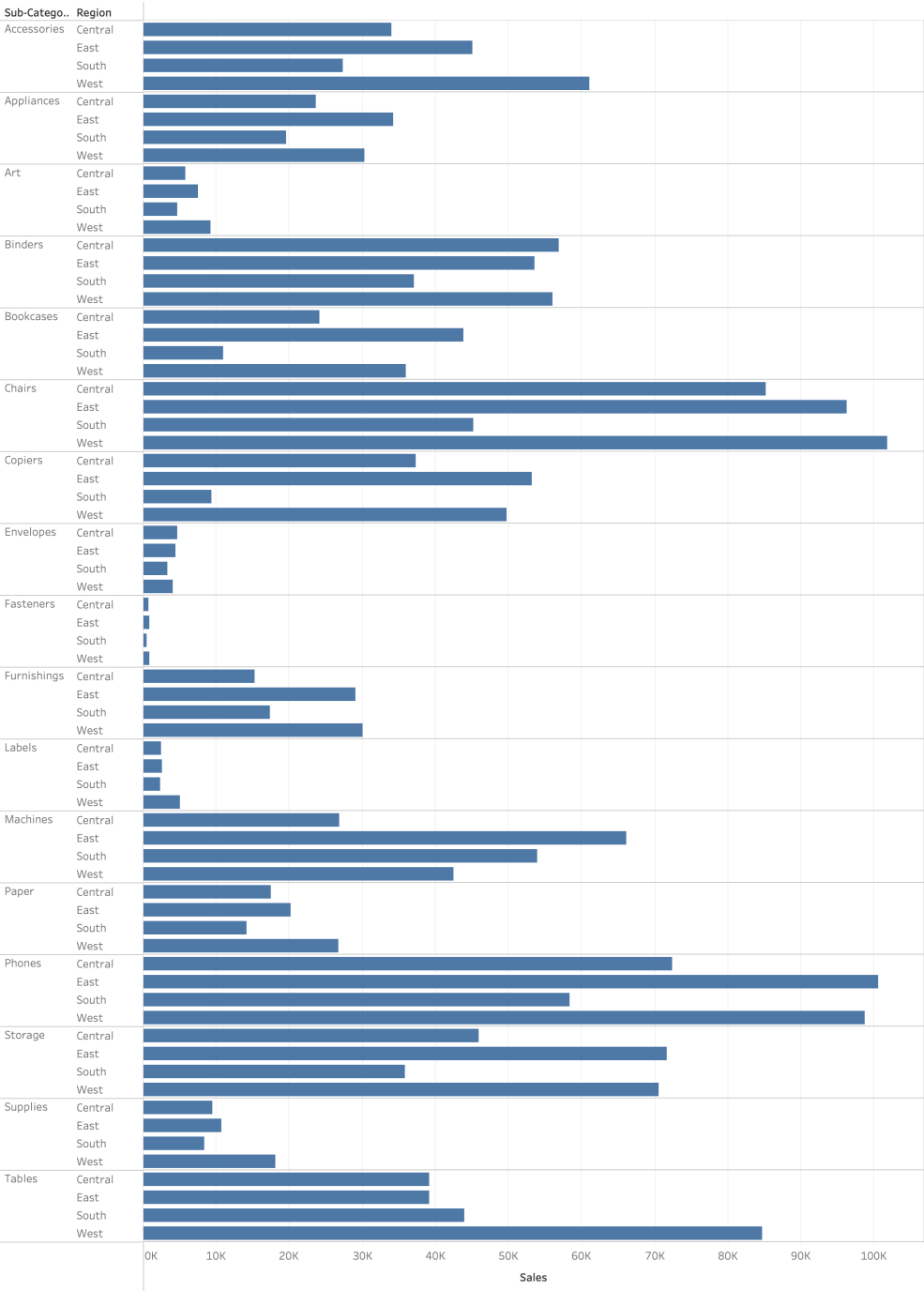


Margin für jede Sub-Category.

Top 3 Coperate Customer



SubCat Sales per Region



Summe von Sales für jede Region unterteilt nach Sub-Category.Die Ansicht wird unter Region gefiltert, wofür mehrere Elemente ausgewählt wurden.

Blatt 6

Sub-Catego..	Region	
Accessories	Central	Abc
	East	Abc
	South	Abc
	West	Abc
Appliances	Central	Abc
	East	Abc
	South	Abc
	West	Abc
Art	Central	Abc
	East	Abc
	South	Abc
	West	Abc
Binders	Central	Abc
	East	Abc
	South	Abc
	West	Abc
Bookcases	Central	Abc
	East	Abc
	South	Abc
	West	Abc
Chairs	Central	Abc
	East	Abc
	South	Abc
	West	Abc
Copiers	Central	Abc
	East	Abc
	South	Abc
	West	Abc
Envelopes	Central	Abc
	East	Abc
	South	Abc
	West	Abc
Fasteners	Central	Abc
	East	Abc
	South	Abc
	West	Abc
Furnishings	Central	Abc
	East	Abc
	South	Abc
	West	Abc
Labels	Central	Abc
	East	Abc
	South	Abc
	West	Abc
Machines	Central	Abc
	East	Abc
	South	Abc
	West	Abc
Paper	Central	Abc
	East	Abc
	South	Abc
	West	Abc
Phones	Central	Abc
	East	Abc
	South	Abc
	West	Abc
Storage	Central	Abc
	East	Abc
	South	Abc
	West	Abc
Supplies	Central	Abc
	East	Abc
	South	Abc
	West	Abc
Tables	Central	Abc
	East	Abc
	South	Abc
	West	Abc

Die Ansicht ist nach Sub-CategoryundRegion unterteilt.