



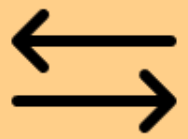
# Dasbor Analisis Kinerja Bisnis

## Tahun 2020 - 2023

 **Produk**  
150

 **Cabang**  
1.725

 **Customer**  
264.601

 **Transaksi**  
672.458

 **Net Sales**  
321,17 M

 **Net Profit**  
72,56 M

 **Rating**  
4

Pilih rentang tanggal ▾

Bulan ▾

Provinsi ▾

Nama Cabang ▾

Nama Produk ▾

**Peta Geografis untuk Profit per Provinsi**



**Top 10 Total Transaksi (Provinsi)**



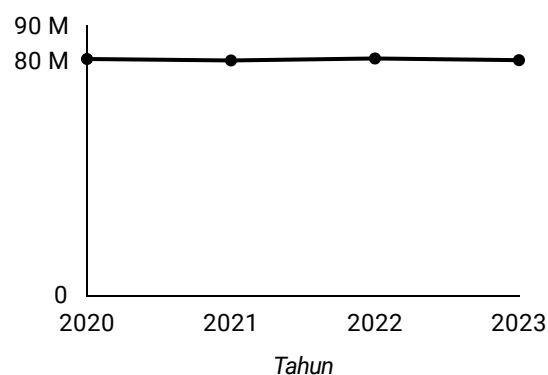
**Top 10 Net Sales (Provinsi)**



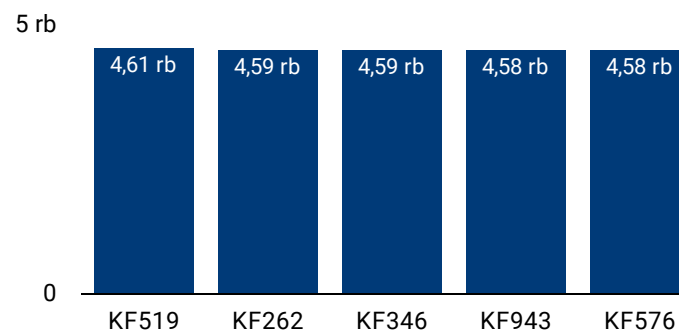
**Top 5 Cabang Rating Tertinggi, namun Rating Transaksi Terendah**

	ID Cabang	Nama Cabang	Provinsi	Kota	Rating Cabang	Rating Transaks...
1.	36953	Kimia Farma - Apotek	Jawa Tengah	Cilacap	5	3
2.	19046	Kimia Farma - Klinik-Apotek-Laboratorium	Aceh	Langsa	5	3
3.	19867	Kimia Farma - Klinik & Apotek	Nusa Tenggara Barat	Bima	5	3
4.	33897	Kimia Farma - Klinik & Apotek	Sulawesi Tenggara	Kendari	5	3
5.	55171	Kimia Farma - Apotek	Maluku	Ambon	5	3

**Pendapatan dari Tahun ke Tahun**



**Top 5 Produk (Transaksi terbanyak)**



**Persentase Net Profit per Kategori**

