



Depreciación
0 \$

Amortizacion
0 \$

Agregar +

Necesarios

No Necesarios

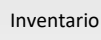
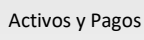
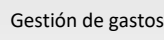
Muestra los de mas
costo

[Ver Todos](#)

Agregar +

0 \$

Muestra los de mas
costo

[Ver Todos](#)

Agregar Gasto personal

Descripción Gasto

description

Prioridad

Necesario



Costo

2.000

Agregar

Descripción Gasto

descripcion

Costo

2,000

Agregar

Activos y Pagos

Activos fijos

Activos diferidos

Depreciación anual
\$ 0


Depreciación Mensual
\$ 0


Costo de Activos
\$ 0


Lista de Activos


Nombre Activo

Valor: \$ 0

Gestión de gastos

Activos y Pagos

Inventario

Inversión

Activos y Pagos

Activos fijos

Activos Diferidos

Amortización anual
\$ 0


Amortización Mensual
\$ 0


Pago Anticipado
\$ 0


Lista de Activos

Nombre Activo

Valor: \$ 0

Gestión de gastos

Activos y Pagos

Inventario

Inversión

Agregar Activo Fijo

Descripción del Activo fijo

descripcion

Valor unitario

300.000

Numero de unidades

2.000

Años de vida util

4

Agregar

Agregar Activo Diferido

Descripción del Activo Diferido

descripcion

Valor de pago anticipado

30.000

Vigencia en años

4

Agregar

Inventario

Inventario

Mano de obra

Punto de Equilibrio

Lista de Productos

Nombre Producto

Unidades:

Materia prima unitaria:

Ganancia:

Porcentaje de ganancia:

Materia prima

\$0

Ingreso por ventas

\$0

Gestión de gastos

Activos y Pagos

Inventario

Inversión

Agregar Producto

Descripción producto

producto

Proyección de ventas

720

Precio de venta

2.000

Agregar Materia prima

Nombre materia prima

Consumo

\$ 0

Agregar Materia prima

Materia prima

Nombre materia prima

Costo materia prima por unidad

720

Materia prima requerida por producto

3

Unidad de medida

kilo

Aceptar

Inventario

Inventario

Mano de Obra

Punto de Equilibrio

Lista Trabajadores

Nombre

Sueldo Mensual

\$0

Gestión de gastos

Activos y Pagos

Inventario

Inversión

Inventario

Inventario

Mano de obra

Punto equilibrio

Utilidad % 0

Valor \$0

Punto de Equilibrio \$ 0

Costos indirectos

\$ 0

Margen de ganancia

% 0

Ingreso por ventas

\$ 0

Materia prima

\$ 0

Mano de obra

\$ 0

Gestión de gastos

Activos y Pagos

Inventario

Inversión

Agregar Mano de obra

Nombre trabajador

nombre

Sueldo mensual

1.000.000

Agregar

Inversion

Inversión Inicial

Flujo inversion

Capital disponible

+

\$ 0

Activos fijos

\$0

Activos Diferidos

\$0

Capital de trabajo mensual

\$0

Muestra los de mas costos

Capital de trabajo 3 Meses

\$0

Muestra los de mas costos

Gestión de gastos

Activos y Pagos

Inventario

Inversión

inversion

Inversión Inicial

Flujo inversion

Flujo en 50 años

Inflacion

%

Tasa libre de riesgos

%

Grafica

Año 1

▼

Ingresos

\$3.999.675

Egresos

\$ - 3.999.675

Gestión de gastos

Activos y Pagos

Inventario

Inversión