

Documento de diseño

Integrantes:

Claudia Gomez.
Diego Hidalgo.
Martín Villablanca.

Profesor:

Juan Zavala.

Diseño de componentes:

Para esta primera iteración consideramos como esencial el tener presentes los siguientes componentes:


- **HomeComponent:** Mostrar la lista de tareas por hacer planteando semanas como diferenciación.
- **ListadoComponent:** Muestra de una lista de tareas, tanto por hacer como realizadas.
- **TareaComponent:** Corresponde a una tarjeta de una tarea.
- **DetalleTareaComponent:** Muestra de detalles de una tarea en particular.
- **NavbarComponent:** Barra de navegación para moverse entre vistas visible desde todas las páginas.

Colores seleccionados:


- Azul Marino (#2C3E50)




- Azul moderado oscuro (#375777)



- Gris Medio (#b8b8b8)




- Verde (#008000)



- Amarillo (#ffa500)

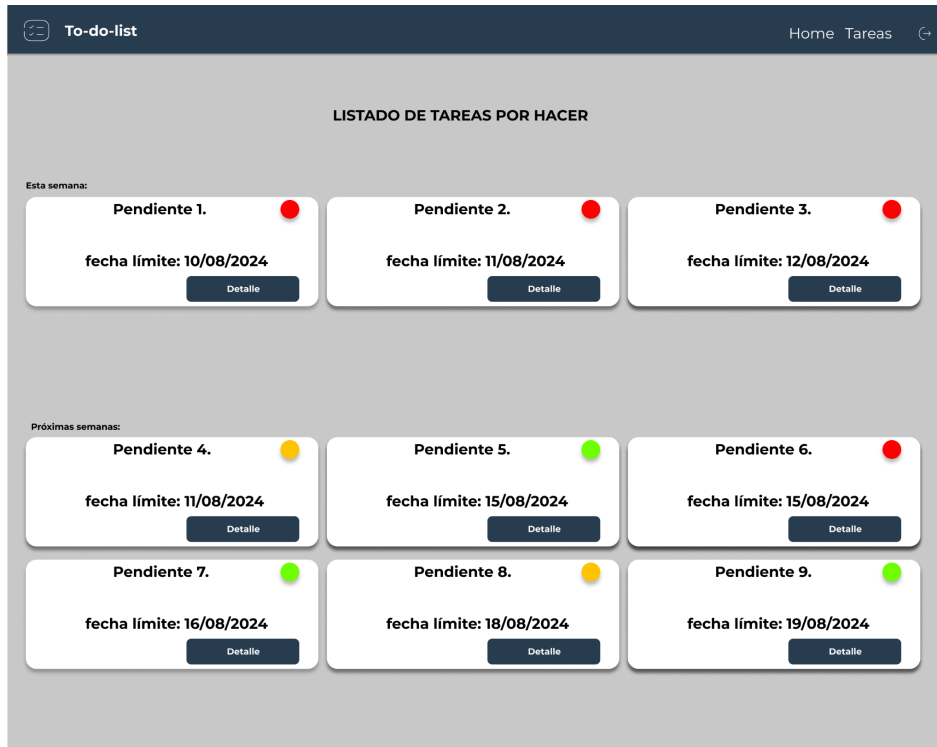


- Rojo (#ff0000)

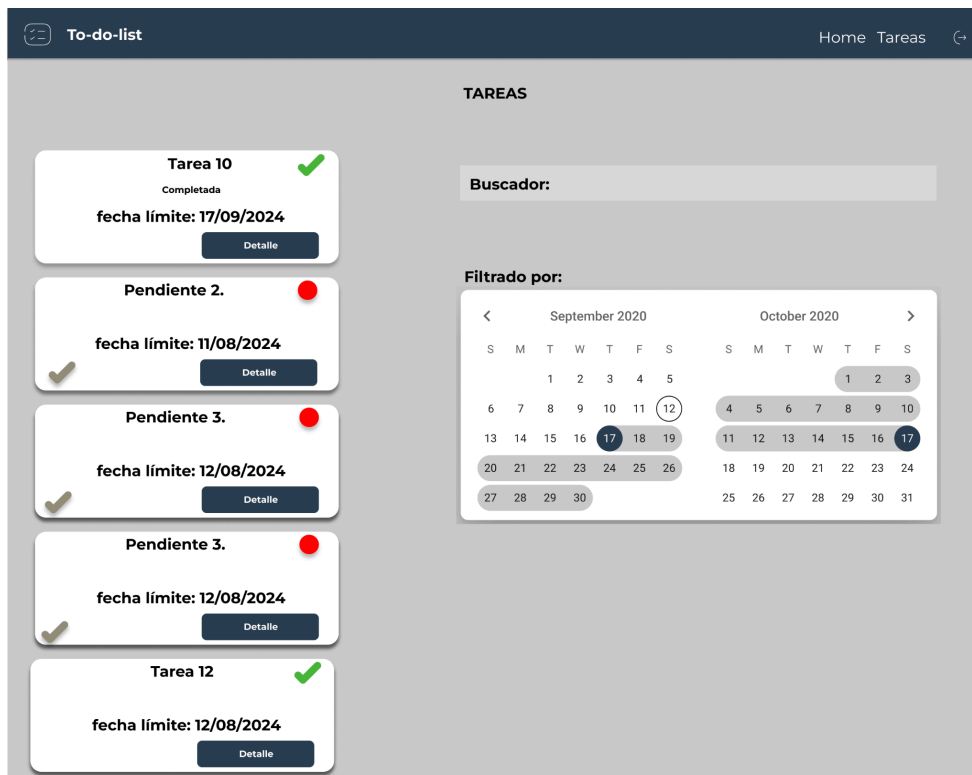


Mockup de “To-do-list”:

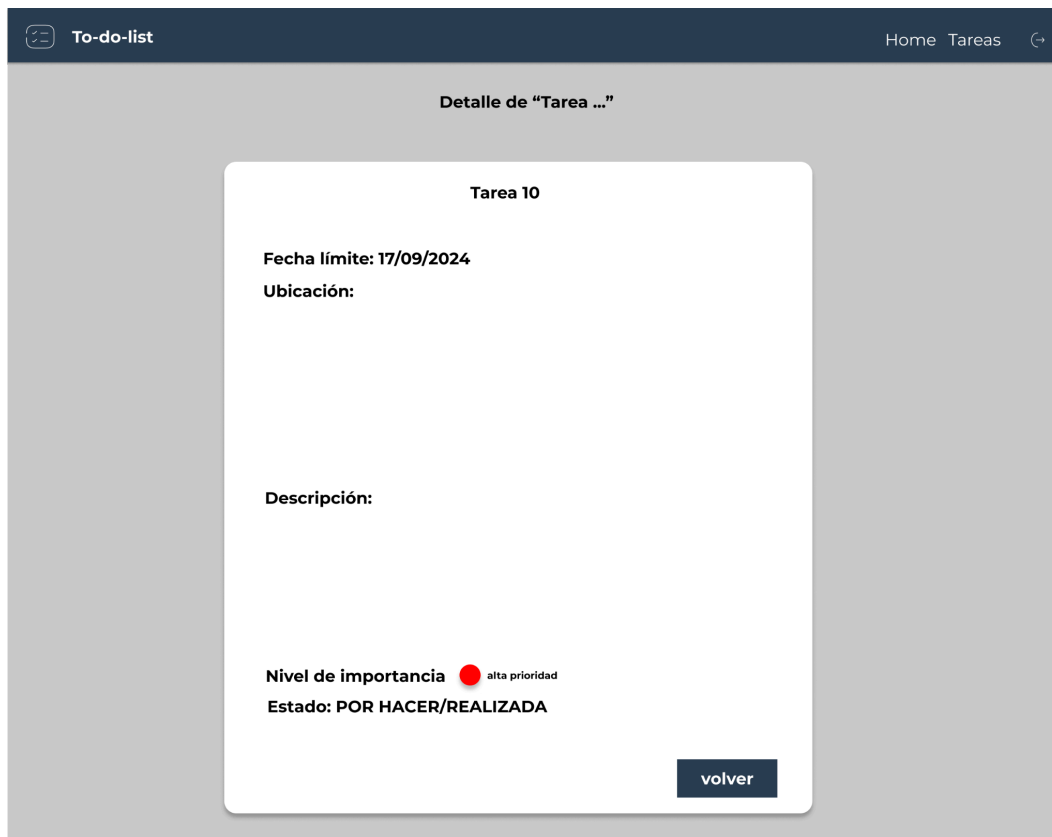
Apartado de “Home” mostrando las tareas POR HACER que se ordenan en fechas para las siguientes semanas.



Apartado de Listado de tareas, con su filtro correspondiente para hacer una búsqueda más exitosa de elementos de la lista.



Para ver el detalle de cada tarea, el apartado de tarea se vería de la siguiente forma:



Este es el mockup correspondiente a la primera iteración, por lo que en el siguiente proceso se presentará el apartado de creación, modificación y eliminación de estas tareas del servicio.