

# Subiendo archivos a Github

Juan Pachecho, Daniel Borrero, Esteban Guerrero

September 10, 2017

# Creando un repositorio




The screenshot shows the GitHub profile page for the user 'Clasedeprogramacion'. The profile header includes the user's name and a green repository icon. Below the header, there are tabs for 'Repositories 1', 'People 2', 'Teams 0', 'Projects 0', and 'Settings'. A search bar is present with the placeholder text 'Search repositories...'. To the right of the search bar is a 'Type: All' dropdown menu. Further right is a link to 'Customize pinned repositories' and a green 'New' button, which is highlighted with a red rectangular box. Below the search bar, there is a section titled 'Subiendo-archivos-a-Github' with a description: 'Este repositorio resume las opciones que tenemos para subir repositorios a Github' and a timestamp 'Updated 3 minutes ago'. To the right of this section is a 'People' sidebar showing two users: 'daniel1453' (DanielBorrero2161453) and 'JuanManuelPacheco' (JuanPacheco2160782), each with a small profile picture. At the bottom of the sidebar is an 'Invite someone' button.

## Create a new repository

A repository contains all the files for your project, including the revision history.

Owner

 Clasedeprogramacion ▾

Repository name

/

Great repository names are short and memorable. Need inspiration? How about [symmetrical-waffle](#).

Description (optional)

☒ **Public**

Anyone can see this repository. You choose who can commit.

☐ **Private**

You choose who can see and commit to this repository.

☐ **Initialize this repository with a README**

This will let you immediately clone the repository to your computer. Skip this step if you're importing an existing repository.



Create repository

Clasedeprogramacion / Subiendo-archivos-a-Github

Watch 0 Star 0 Fork 0

Code Issues 0 Pull requests 0 Projects 0 Wiki Settings Insights

Este repositorio resume las opciones que tenemos para subir repositorios a Github [Edit](#)

[Add topics](#)

1 commit 1 branch 0 releases 1 contributor

Branch: master New pull request Create new file **Upload files** Find file Clone or download

daniel1453 Initial commit Latest commit c004c11 10 minutes ago

README.md Initial commit 10 minutes ago

README.md

## Subiendo-archivos-a-Github

Este repositorio resume las opciones que tenemos para subir repositorios a Github

Clasedeprogramacion / Subiendo-archivos-a-Github

Watch 0 Star 0 Fork 0

Code Issues 0 Pull requests 0 Projects 0 Wiki Settings Insights


Subiendo-archivos-a-Github /

Drag files here to add them to your repository  
Or [choose your files](#)

**Commit changes**




Add files via upload


Add an optional extended description...



Drag additional files here to add them to your repository

Or [choose your files](#)

 1.JPG	×
 2.JPG	×
 3.JPG	×



### Commit changes

Agrego imágenes sobre cómo subir archivos

describa los archivos que subió, qué contienen, para qué sirven [etc.](#)

☒ Commit directly to the `master` branch.

☐ Create a new branch for this commit and start a pull request. [Learn more about pull requests.](#)

[Commit changes](#) [Cancel](#)

[Code](#) [Issues 0](#) [Pull requests 0](#) [Projects 0](#) [Wiki](#) [Settings](#) [Insights](#)

Este repositorio resume las opciones que tenemos para subir repositorios a Github [Edit](#)

[Add topics](#)

2 commits

1 branch

0 releases

1 contributor

Branch: master


New pull request


Create new file

Upload files





Find file


Clone or download

 daniel1453 committed on GitHub

Agrego imágenes sobre cómo subir archivos 

Latest commit 378c9f5 just now

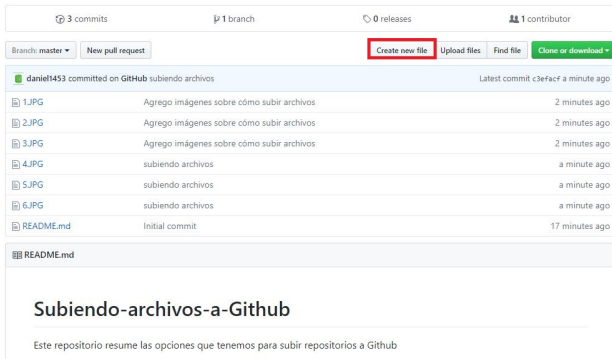
 1.JPG	Agrego imágenes sobre cómo subir archivos	just now
 2.JPG	Agrego imágenes sobre cómo subir archivos	just now
 3.JPG	Agrego imágenes sobre cómo subir archivos	just now
 README.md	Initial commit	15 minutes ago

 README.md

## Subiendo-archivos-a-Github

Este repositorio resume las opciones que tenemos para subir repositorios a Github

## creando un nuevo archivo



The screenshot shows a GitHub repository interface. At the top, it displays '3 commits', '1 branch', '0 releases', and '1 contributor'. Below this, there are buttons for 'Branch: master', 'New pull request', 'Create new file' (highlighted with a red box), 'Upload files', 'Find file', and 'Clone or download'. The commit history shows a series of commits by 'daniel1453' with the message 'subiendo archivos', each adding a new image file (1.JPG to 6.JPG) and a README.md file. The latest commit is from 'c3efac' a minute ago. Below the commit history, the README.md file is displayed with the title 'Subiendo-archivos-a-Github' and the text 'Este repositorio resume las opciones que tenemos para subir repositorios a Github'.

3 commits   1 branch   0 releases   1 contributor

Branch: master   New pull request   **Create new file**   Upload files   Find file   Clone or download

**daniel1453** committed on GitHub *subiendo archivos*   Latest commit c3efac a minute ago

File	Commit Message	Time Ago
1.JPG	Agrego imágenes sobre cómo subir archivos	2 minutes ago
2.JPG	Agrego imágenes sobre cómo subir archivos	2 minutes ago
3.JPG	Agrego imágenes sobre cómo subir archivos	2 minutes ago
4.JPG	subiendo archivos	a minute ago
5.JPG	subiendo archivos	a minute ago
6.JPG	subiendo archivos	a minute ago
README.md	Initial commit	17 minutes ago

**README.md**

### Subiendo-archivos-a-Github

Este repositorio resume las opciones que tenemos para subir repositorios a Github



Acá se puede crear un archivo tipo texto, para poner código, entre otras cosas

