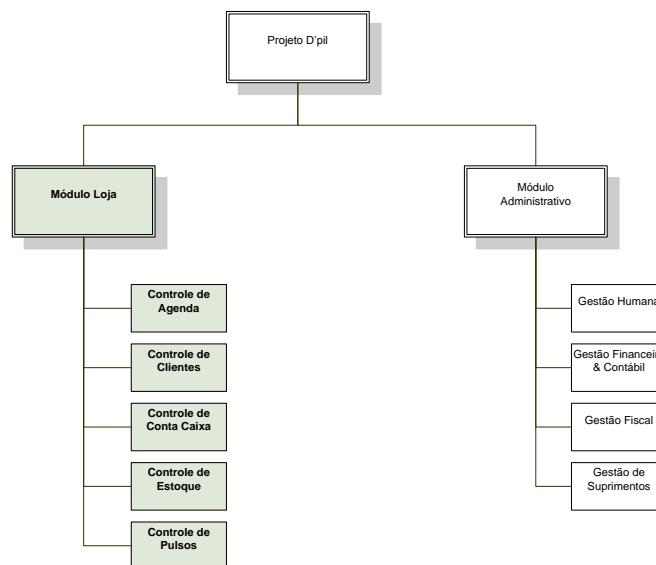


## O PROJETO

O projeto não pretende se tornar uma solução comercial, nós não queremos nos preocupar com parâmetros e configurações que possam moldar o sistema para qualquer modelo de negócio, projetamos os módulos focados nas necessidades de uma empresa de Fotodepilação. Os módulos, as funcionalidades e as interfaces estão voltadas para a identidade e procedimentos da rede D'pil. As diretrizes de desenvolvimento são regidas pelas necessidades e prioridades do operacional e gerencial de uma loja D'pil. Procuramos, à medida do possível, tornar esta solução totalmente aderente ao dia a dia de uma unidade D'pil. É notório afirmar que é no dia a dia operacional que nasce e cresce todo know-how de um negócio, e é neste dia a dia que se deve estar os principais mentores, solicitantes e críticos deste projeto.

Abaixo apresento módulos básicos que pretendemos concluir nos próximos meses. Os módulos preenchidos encontram-se concluídos e operacionais em nossa unidade.

### **Projeto D'pil** Estrutura Básica do Projeto



## MÓDULO LOJA

O operacional da loja consiste de 3 ações básicas:

- Registro do evento de agenda
- Registro de atendimento
- Registro de venda

Estes registros são exibidos nas telas 1.2, 1.3 e 1.4 deste documento, e são a origem para formação dos controles que compõem este módulo. O módulo Loja é composto por 5 controles básicos e abaixo os comentamos sucintamente, são eles:

1. **Controle de Agenda:** Permite cadastrar, alterar, cancelar e excluir os eventos da agenda. Cada evento pode ou não ter um atendimento associado, observando que o evento de nossa agenda é customizado para permitir informações referentes aos tratamentos D'pil.
2. **Controle de Clientes:** Permite cadastrar, alterar, inativar e excluir clientes e contatos da loja
3. **Controle de Conta Caixa:** Permite registrar entradas, transferências e saídas de dinheiro da loja, observando que a principal preocupação do usuário deverá ser apenas as saídas, pois as entradas serão registradas automaticamente com o fechamento da venda de sessões.
4. **Controle de Estoque:** Permite registrar entradas e saídas de produtos de venda, similar ao controle caixa, o usuário deverá ser preocupar apenas com a entrada de produtos, pois as saídas serão registradas automaticamente com o fechamento da venda de produtos.
5. **Controle de Pulsos:** Permite registrar o consumo e a liberação de pulsos, conforme “ficha de pulsos da máquina”, observando que o sistema lançará automaticamente as áreas de aplicação que são computadas no atendimento, bastando apenas o registro numérico do consumo.

## TELAS DO PROJETO

### Agenda

The screenshot shows a software window titled 'D'pil - Projeto 3R - Fotodepilação Inteligente'. It features a menu bar with 'Administração', 'Operações', 'Relatórios', 'Utilitários', and 'Calendário'. Below the menu is a toolbar with icons for navigation and printing. The main area displays a calendar for January 2011, with a detailed view for the dates 03 to 08. The calendar is organized into columns for each day of the week. Events are listed with names, times, and status indicators (e.g., green checkmarks for depilation, blue icons for rejuvenation, brown icons for acne treatment, and neutral boxes for common events). A sidebar on the left shows a monthly overview and a 'Meu Calendário' section. The bottom status bar displays 'PRODUCAO', 'DIO', 'equipe', and system information like 'CAP', 'NUM', 'SCL', '09/01/2011', and '16:42'.

[Tela 1.1]

Esta é a principal tela do Sistema e procuramos torná-la o mais visual possível, a disposição dos objetos de tela, as cores e imagens foram dispostas de forma a proporcionar ao usuário o maior número de informações possíveis

Abaixo segue os principais significados de objetos e cores de tela:

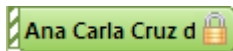
**Carolina August:** ✓ - Evento de cor verde indicando Depilação.

**Adriana Pereira d** - Evento de cor azul indicando Rejuvenescimento.

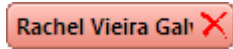
**Soraya Venancio** - Evento de cor marrom indicando Tratamento de acne ou mancha.

**Pagar Outdoor** - Evento de cor neutra sem faixa indica evento/compromisso comum.

**Roberta Ventura** - Evento com faixa limpa à esquerda indicando Teste.



- Evento com faixa listrada indicando Manutenção anual.



-Evento de cor vermelha indicando que o mesmo não ocorreu. Esta classificação trata-se de uma falta do cliente, onde não houve tempo hábil de utilização do horário. O evento desmarcado previamente trata-se de re-agendamento e o evento original deve ser removido ou excluído da agenda para liberar espaço para outra marcação.



- A marcação de “*correto*” *em verde* indica que o evento está confirmado com o cliente.



- O cadeado aberto indica que o atendimento ocorreu e se encontra em aberto.



- A nota branca com “\$” indica que há uma venda associada e ela se encontra em aberto.



- A nota vermelha “\$” indica que há venda associada e se encontra fechada.

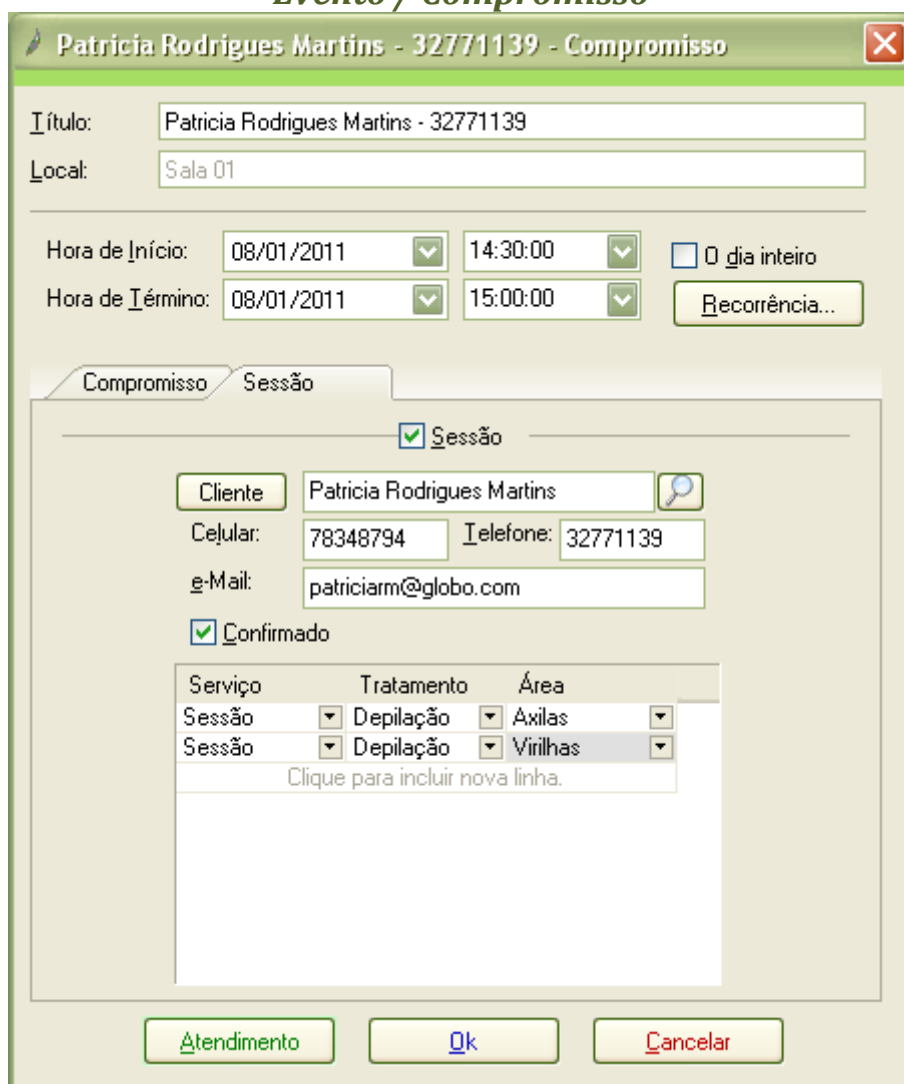


- O Cadeado fechado indica atendimento fechado. Esta condição ocorre no fechamento do dia, onde há verificação de todos os eventos, atendimentos e vendas. Além da conferência de valores, cálculos e integrações com o Financeiro e Estoque.



- O “X” vermelho indica evento cancelado.

### Evento / Compromisso



Patricia Rodrigues Martins - 32771139 - Compromisso

Título: Patricia Rodrigues Martins - 32771139

Local: Sala 01

Hora de Início: 08/01/2011 14:30:00 ☐ O dia inteiro

Hora de Término: 08/01/2011 15:00:00 Recorrência...

Compromisso Sessão

☒ Sessão

Cliente: Patricia Rodrigues Martins

Celular: 78348794 Telefone: 32771139

e-Mail: patriciam@globo.com

☒ Confirmado

Serviço	Tratamento	Área
Sessão	Depilação	Axilas
Sessão	Depilação	Virilhas

Clique para incluir nova linha.

Atendimento Ok Cancelar

[Tela 1.2]

A tela de evento possibilita agendar qualquer compromisso da loja, no entanto, seu principal papel é pré-configurar e agendar as sessões dos clientes. O Sistema por padrão, abre a tela conforme exibido acima, com a opção “sessão” selecionada, caso esta opção não seja marcada, o Sistema entenderá que este evento trata-se de um compromisso comum.

## Atendimento

**Cliente**

Nome:

Celular/Tel.:

Fototipo:

**Dados**

Operadora:

Sala:

Máquina:

**Data / Hora**

Data:

Início: ☒ 14:30

Término: ☒ 15:00

**Itens**

#	Serviço	Tratamento	Área	Nº	Direção	Fototipo	Potência	Disparos	Tempo
1	Sessão	Depilação	Axilas	3º	Horizontal	III - Vermel...	0	0	0
2	Sessão	Depilação	Virilhas	3º	Horizontal	III - Vermel...	0	0	0

Clique para incluir nova linha.

**Produtos**

#	Produto	Quantidade	Unid.
1	Creme D'pil	1	pc

Clique para incluir nova linha.

**Observação do Atendimento**

[Tela 1.3]

Esta tela permite registrar todas as informações relacionadas ao atendimento individual. Aqui devemos ter informações do cliente, do atendente, da sala de operação, do código da máquina, do horário, dos produtos vendidos e das vendas relacionadas a este atendimento.

Os itens de serviços são divididos por área de aplicação e são importadas automaticamente do evento agendado. Neles devemos registrar o tipo de serviço (teste, sessão ou manutenção), tipo de tratamento (depilação, rejuvenescimento...), a área, o fototipo da área, a potência utilizada, o nº de disparos e o tempo de cada sessão. Vale observar que o nº de disparos normalmente é registrado posteriormente na ficha de controle de pulsos da máquina, neste caso o Sistema atualiza automaticamente o atendimento individual.

## Venda

Venda

Venda

Data

08/01/2011

Atendimentos

Nº

Telefone

Cliente

001740

78348794

Patricia Rodrigues Martins

Clique para incluir nova linha.

Celular/Tel.

78348794

Cliente

Patricia Rodrigues Martins

Itens de Venda

#	Produto	Qtd.	Unid.	Valor Unit.	Total
1	Serviço Único	2	un	55,00	110,00
2	Creme D'pil	1	pc	25,00	25,00
Clique para incluir nova linha.					

Pagamento

#	Forma	Condição	Valor
1	DINHEIRO	À VISTA	135,00
Clique para incluir nova linha.			

VALORES

TOTAL

135,00

DESCONTO

0,00

PAGAMENTO

135,00

A PAGAR

0,00

Fechar Pagamento

Ok

Cancelar

[Tela 1.4]

A tela de venda pode ter um ou mais atendimentos associados. Nesta tela o Sistema busca todos os produtos de venda associados às sessões e aos produtos registrados em cada atendimento, exibindo apenas produtos valorizados e calculando o valor total de venda. Cabe ao usuário, em sua principal ação, apenas registrar as formas e condições de pagamentos distintos da venda.

Vale ressaltar a função de “Fechar Pagamento”, esta função verifica consistências básicas de valores e executa integrações com o estoque e o financeiro. A saber, é neste momento que se é registrada a saída do estoque de loja e o lançamento financeiro de acordo a forma e a condição de pagamento. Ou seja, se for dinheiro o lançamento ocorre na conta caixa e se for as demais formas (crédito, débito ou cheque), o lançamento ocorrerá na conta corrente padrão da loja. A “condição” influencia na data de vencimento e possível baixa do lançamento financeiro.

### Registro de Pulsos / Disparos

Registro de Disparos

Máquina

01

#	Data	Área	Nº Registro	Qtd. Disparos
1.742	05/01/2011	Face	41.672	1
1.743	05/01/2011	Virilhas	41.670	72
1.744	05/01/2011	Perna Direita	41.669	1
1.745	05/01/2011	Perna Esquerda	41.668	1
1.746	05/01/2011	Perna Direita	41.666	2
1.747	05/01/2011	Perna Esquerda	41.665	1
1.748	05/01/2011	Virilhas	41.663	2
1.749	05/01/2011	Abdômen	41.661	2
1.750	05/01/2011	Axilas	41.642	19
1.751	06/01/2011	Abdômen	41.495	147
1.752	06/01/2011	Peito	41.358	137
1.753	06/01/2011	Axilas	41.334	24
1.754	06/01/2011	Axilas	41.332	2
1.755	06/01/2011	Virilhas	41.331	1
1.756	06/01/2011	Axilas	41.307	24
1.757	06/01/2011	Face	41.304	3
1.758	06/01/2011	Axilas	41.280	24
1.759	06/01/2011	Virilhas	41.173	107
1.760	06/01/2011	Perna Direita	41.006	167
1.761	06/01/2011	Perna Esquerda	40.838	168
1.762	06/01/2011	Perianal	40.823	15
	07/01/2011	Axilas		
	07/01/2011	Virilhas		
	07/01/2011	Face		
	07/01/2011	Axilas		
	07/01/2011	Axilas		

Excluir

Salvar

Ok

Cancelar

[Tela 1.5]

Esta tela tem como função registrar a “Ficha de Pulsos por Máquina”. As datas e as áreas são computadas automaticamente conforme registro de atendimentos, o Sistema colore alternadamente as áreas de um mesmo tratamento, pois a ordem de execução dentro da sala e o registrado na ficha de pulsos, eventualmente diferem do registrado na tela de atendimento. A coloração e ordenação dos itens auxiliam a computação dos dados e são fundamentais facilitadores na auditoria dos pulsos.



## Clientes

**D'pil - Projeto 3R - Fotodepilação Inteligente**

Administração Operações Relatórios Utilitários

---

**Contatos**  
**Meus Contatos**  
**Operações**  
+ Adicionar novo contato  
✎ Editar contato selecionado  
✖ Excluir contato selecionado  
**Filtros**  
☒ Ativos  
☐ Inativos  
☒ Em Espera  
**Busca específica**  
Nome:  
  
Celular:  
  
Bairro:

**Contatos** 

	Nome	Tel. Celular	Tel. Residencial	Email	Fototipo
🔍	Adriana Cristina Barbosa d...	81234017	32155440	adrianabraule@terra.com.br	3
🔍	Adriana da Costa Marques	78358649	25020555	acmarques30@yahoo.com.br	5
🔍	Adriana Pereira da Silva Belo	93567801	21365581	adriana.belo@senac.br	2
🔍	Adriana Ribeiro Martins Pinto	95772222	24437188	drmpj@uol.com.br	4
🔍	Adriane Ramos	78341814			2
🔍	Alessandra de Menezes C. ...	78836796	32814556	alemeneze@hotmail.com	2
🔍	Alessandra F. Brito Santos	87528682	33921141	alebrito100@gmail.com	2
🔍	Alexandra Werneck da Silva	78828768	24245167	alexandraverneck@yahoo...	3
🔍	Alexssandra dos Santos	96684615	39084754	alebelinha2000@yahoo.co...	3
🔍	Aline Chacon Pereira	88172177	34152707	alinechacon@uol.com.br	3
🔍	Aline dos Santos Azevedo	8696-5455		alineazevedo_uff@yahoo.c...	2
🔍	Aline Lopes Alves	98246189	34177607	lopes.alinealves@oi.com.br	2
🔍	Aline Medeiros Spínola Ferr...	86832802	35022810	lineletras@yahoo.com.br	3
🔍	Allana Lucena	78792694	24237907	allanalucena@yahoo.com.br	2
🔍	Amanda Borges	94548882	33577337	mandyborges2003@yahoo...	3
🔍	Amanda Pereira Soares	91483913		ap.amanda@globo.com	3
🔍	Ana Carla Cruz de Abulque...	77199451	24256691	ana.carla@click21.com.br	3
🔍	Ana Carolina Viegas de Souza	78110781	24479465	carolviegas@globo.com	3
🔍	Ana Gisele da Costa Neves ...	88015726	33276082	anag@ioc.fiocruz.br	2
🔍	Ana Lucia Tinoco Tunher	97978099	24534706	ana1tunher@yahoo.com.br	2
🔍	Ana Paula Bitencourt Lopes	77002434	33927409		2
🔍	Ana Paula Cabral Schmidt	92734892	35071652	anaschmidt@tviglobo.com.br	3
🔍	Ana Paula S. de Andrade Fi...	82239855		anap_andrade74@hotmail...	2
🔍	Ana Teresa Gomes Nadruz	88056436	24256488	atnadruz@globo.com	2
🔍	Anatanael de Souza	88040504			5
🔍	André Oliveira dos Santos	93056778	33926920	andreasantos@ig.com.br	2
🔍	Andréa Luzia B. Ferreira	94931778	94931778	alferreir@hotmail.com.br	3
🔍	Andreia Conceição da Silva ...	87690967	32591692	julioeandera@click21.com.br	4
🔍	Antonio Albino	78340909			2
🔍	Ariane Albret	99841301	24471745	ariane_5555@hotmail.com	3
🔍	Arianne Cunha Vaucher	99363332	24561647	ariannevaucher@gmail.com	2

[PRODUCAO] DIO equipe CAP NUM SCRL 08/01/2011 17:37

[Tela 1.6]

Lista de todos os clientes da loja, exibindo os principais campos de comunicação. Podemos rapidamente filtrar clientes ativos, inativos e os que estão “em espera” (clientes que temporariamente interrompem o tratamento por uso de medicação, gravidez e etc). A partir desta tela temos acesso ao cadastro propriamente dito onde se pode incluir, alterar e excluir determinado cliente.

## Cadastro de Cliente

Id:

+ Novo

Nome:

Principal
Endereço
Classificação

Tel. Celular:

Tel. Residencial:

Email:

Outro Tel:

Dt. Nascimento:  Sexo: Feminino

Fototipo: III - Avermelhada Descrição:

Tp. Conhecimento: 9 - Internet

Observação:

Sessões

#	Data	Item
1	27/11/2010	Teste 1 : Depilação : Face
2	27/11/2010	Teste 1 : Depilação : Virilhas
3	27/11/2010	Teste 1 : Depilação : Perna Direita
4	27/11/2010	Teste 1 : Depilação : Perna Esquerda
5	27/11/2010	Creme D'pil ( 1 )
6	08/12/2010	Sessão 1 : Depilação : Face
7	08/12/2010	Sessão 1 : Depilação : Perna Direita
8	08/12/2010	Sessão 1 : Depilação : Perna Esquerda
9	08/12/2010	Sessão 1 : Depilação : Virilhas

**Total:** **R\$ 245,00**

✖ Excluir
✔ Salvar
Ok
Cancelar

[Tela 1.7]

Tela de cadastro propriamente dito, onde se mantém informações como nome, telefone, email, fototipo, tipo de conhecimento da loja, endereço, classificação entre outros.

## Conta Caixa

**D'pil - Projeto 3R - Fotodepilação Inteligente**

Administração Operações Relatórios Utilitários

**Financeiro**

Conta Caixa

**Detalhes da Conta**

- Movimentação
- Cadastro
- Histórico

**Conta: Caixa**

Núm	Data	Favorecido	C	Pagamento	Depósito	Saldo
000655	23/12/2010	Cliente			55,00	263,60
000656	23/12/2010	Cliente			55,00	318,60
000659	27/12/2010	Cliente			110,00	428,60
000662	27/12/2010	Cliente			110,00	538,60
	27/12/2010	CCorrente		300,00		238,60
000664	28/12/2010	Cliente			55,00	293,60
000669	29/12/2010	Cliente			55,00	348,60
000670	29/12/2010	Cliente			55,00	403,60
000671	30/12/2010	Cliente			55,00	458,60
	30/12/2010	Xerox		40,10		418,50
	30/12/2010	CCorrente		200,00		218,50
	03/01/2011	Agua Mineral		6,50		212,00
000683	05/01/2011	Cliente			55,00	267,00
000686	06/01/2011	Cliente			25,00	292,00
000687	06/01/2011	Cliente			55,00	347,00
000690	07/01/2011	Cliente			110,00	457,00
000694	07/01/2011	Cliente			55,00	512,00
000696	07/01/2011	Cliente			150,00	662,00
	07/01/2011	CCorrente		300,00		362,00
<b>Saldo Final:</b>						<b>R\$ 362,00</b>

Depósito **Transferên...** Retirada Cheque

De: Caixa

Para: Itau -3Rios

Pagar a: CCorrente

Observação:

Número:

Data: 07/01/2011

Valor: 300,00

**Transferência**

[PRODUCAO] DIO equipe CAP NUM SCRL 08/01/2011 17:38

[Tela 1.8]

Esta tela exibe todo o extrato da Conta Caixa, permitindo registrar depósitos, transferências e retiradas, além de possibilitar a classificação de cada lançamento em 2 níveis de controle (categoria e subcategoria).

Vale lembrar que o usuário deverá se preocupar quase que exclusivamente com as saídas e transferências para o Banco, pois as entradas são registradas automaticamente com o fechamento de cada venda.

## Estoque de Produtos de Venda

**D'pil - Projeto 3R - Fotodepilação Inteligente**

Administração Operações Relatórios Utilitários

---

**Estoque**

Estoque Loja1

**Detalhes de Estoque**

- Produtos
- Movimentação**
- Inventário

**Produto: Creme D'pil**

Núm	Data	Fornecedor/Cliente	Entrada	Saída	Saldo
000518	27/11/2010	Cliente		1	24
000519	27/11/2010	Cliente		1	23
000544	03/12/2010	Cliente		1	22
000551	04/12/2010	Cliente		1	21
000563	07/12/2010	Cliente		1	20
000565	07/12/2010	Cliente		1	19
000571	08/12/2010	Cliente		1	18
000598	11/12/2010	Cliente		1	17
000604	14/12/2010	Cliente		1	16
000617	16/12/2010	Cliente		1	15
000623	17/12/2010	Cliente		1	14
000637	20/12/2010	Cliente		1	13
000640	20/12/2010	Cliente		1	12
000650	22/12/2010	Cliente		1	11
	23/12/2010	Dpil	60		71
000660	27/12/2010	Cliente		1	70
000680	04/01/2011	Cliente		1	69
000686	06/01/2011	Cliente		1	68
000696	07/01/2011	Cliente		1	67
<b>Saldo Final:</b>					<b>67</b>

Entrada/Compra **Saída/Venda**

Pagar a:  Número:

Observação:  Data:

Quantidade:

**Saída/Venda**

[PRODUCAO] DIO equipe CAP NUM SCRL 08/01/2011 17:38

[Tela 1.9]

Essa tela permite visualizar o extrato de cada produto de venda, similar à conta caixa, o usuário deverá se preocupar quase que exclusivamente com as entradas de produtos, pois as saídas são registradas automaticamente com o fechamento de cada venda.

### *Fechamento do Dia*

**Fechamento do Dia**

Data de Fechamento: quinta-feira, 6 de janeiro de 2011

Itens

08 Eventos / 01 Erro / 0 Avisos

- Evento 001365 - 00:00 - Sem atendimento associado.
- Evento 001086 - 09:00 - Ingrid Eloa dos Santos Si... (Cancelado)
- Evento 001136 - 09:42 - Fabiano Cardoso
- Evento 001345 - 11:20 - Soraya Venancio Farias
- Evento 001349 - 14:30 - Bruna Cerejo Martins Ferreira
- Evento 001343 - 15:00 - Rita de Cassia Fernandes
- Evento 001320 - 15:30 - Ana Carla Cruz de Abulquerque Barbo
- Evento 001182 - 16:40 - Marcia Rodrigues Ferreira

06 Atendimentos / 0 Erros / 0 Avisos

- Atendimento 001724 - 09:42 - Fabiano Cardoso
- Atendimento 001725 - 11:20 - Soraya Venancio Farias
- Atendimento 001726 - 14:30 - Bruna Cerejo Martins Ferreira
- Atendimento 001727 - 15:00 - Rita de Cassia Fernandes
- Atendimento 001728 - 15:30 - Ana Carla Cruz de Abulquerque Barbo
- Atendimento 001729 - 16:40 - Marcia Rodrigues Ferreira

06 Vendas / 0 Erros / 01 Aviso

- Venda 000686 - R\$25,00 - Carla Gomes
- Venda sem atendimento associado.
- Venda 000684 - R\$110,00 - Fabiano Cardoso

☒ Erros ☒ Avisos ☒ Sem problemas

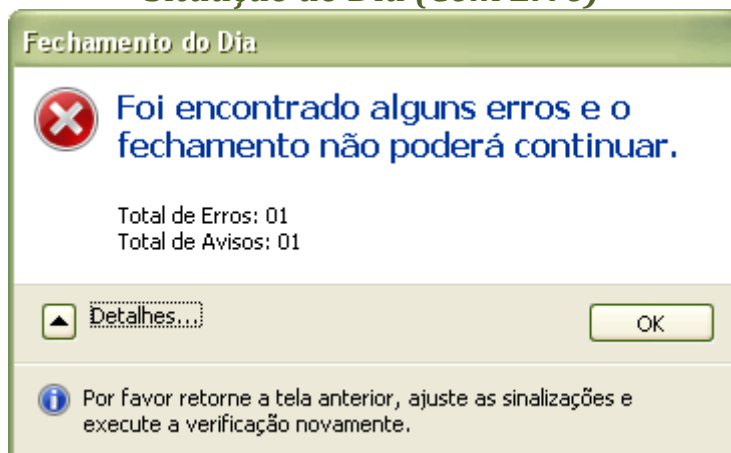
Verificar Fechar Dia Sair

[Tela 1.10]

Tela responsável pelo fechamento de todos os eventos do dia. Os eventos só poderão ser fechados após verificação, que por sua vez procurará inconsistências como eventos que não possuam atendimentos, atendimentos passíveis de cobrança que não possuam venda, etc. e etc.

Caso o Sistema encontre algum problema, ele será classificado com “erro” ou “comentário”, conforme exibição na imagem acima. Os erros não deixarão o seguimento da função e será exibida a seguinte tela.

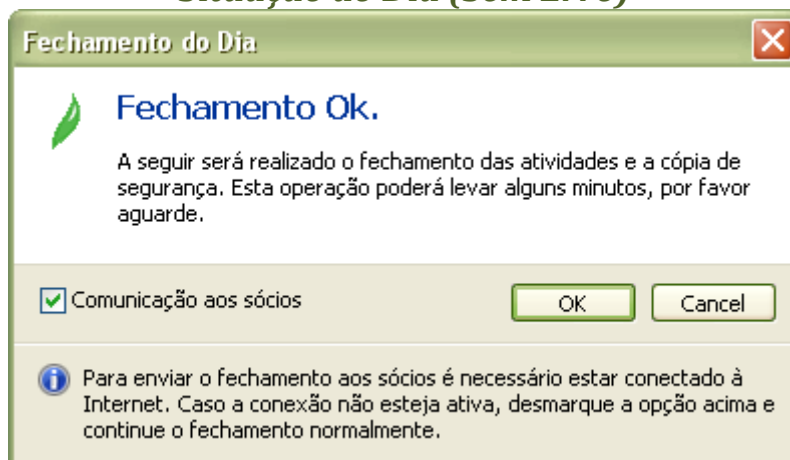
### *Situação do Dia (Com Erro)*



[Tela 1.11]

Caso o Sistema não encontre qualquer discrepância ou tenha somente comentários não impeditivos, ele permitirá a continuidade da tarefa através da tela abaixo:

### *Situação do Dia (Sem Erro)*



[Tela 1.12]

Ao clicar em [Ok] o Sistema fechará todos os atendimentos e caso a opção de “comunicação aos sócios” esteja marcada, um e-mail será enviado com a posição do dia. Caso haja algum problema na conexão de Internet, esta opção deverá ser desmarcada para evitar desperdício de tempo na operação. Após envio uma cópia de segurança do banco de dados será gerada.

Abaixo segue e-mail, com valores hipotéticos, a ser enviado aos sócios. Vale ressaltar que o e-mail está justificado à esquerda para perfeita visualização em “smartphones”:

**15/06/11 - Quarta-Feira**

	Qtd.	Valor
Sessões	14	R\$ 770,00
Produtos	10	R\$ 250,00
Testes	5	--
<b>Total:</b>		<b>R\$ 1.020,00</b>

FORMA DE PAGAMENTO	
Dinheiro	R\$ 445,00
Débito	R\$ 275,00
Crédito	R\$300,00
Cheque	--
<b>Total:</b>	<b>R\$ 1.020,00</b>

*Conta Caixa : R\$ 275*

*Estoque : 82*

**Junho/11**

	Qtd.	Valor
Sessões	210	R\$11.550,00
Produtos	42	R\$ 1.005,00
Testes	54	--
<b>Total:</b>		<b>R\$ 12.555,00</b>

FORMA DE PAGAMENTO	
Dinheiro	R\$ 6.055,00
Débito	R\$ 3.500,00
Crédito	R\$ 2.875,00
Cheque	R\$ 125,00
<b>Total:</b>	<b>R\$ 12.555,00</b>

**Valores Anuais**

	2009	2010	2011
Janeiro	--	42	307
Fevereiro	--	114	308
Março	--	158	325
Abril	--	192	337
Maio	--	212	345
Junho	--	224	182
Julho	--	270	--
Agosto	--	308	--
Setembro	--	324	--
Outubro	--	332	--
Novembro	--	328	--
Dezembro	--	319	--
<b>Total:</b>	<b>--</b>	<b>2.823</b>	<b>1.804</b>

