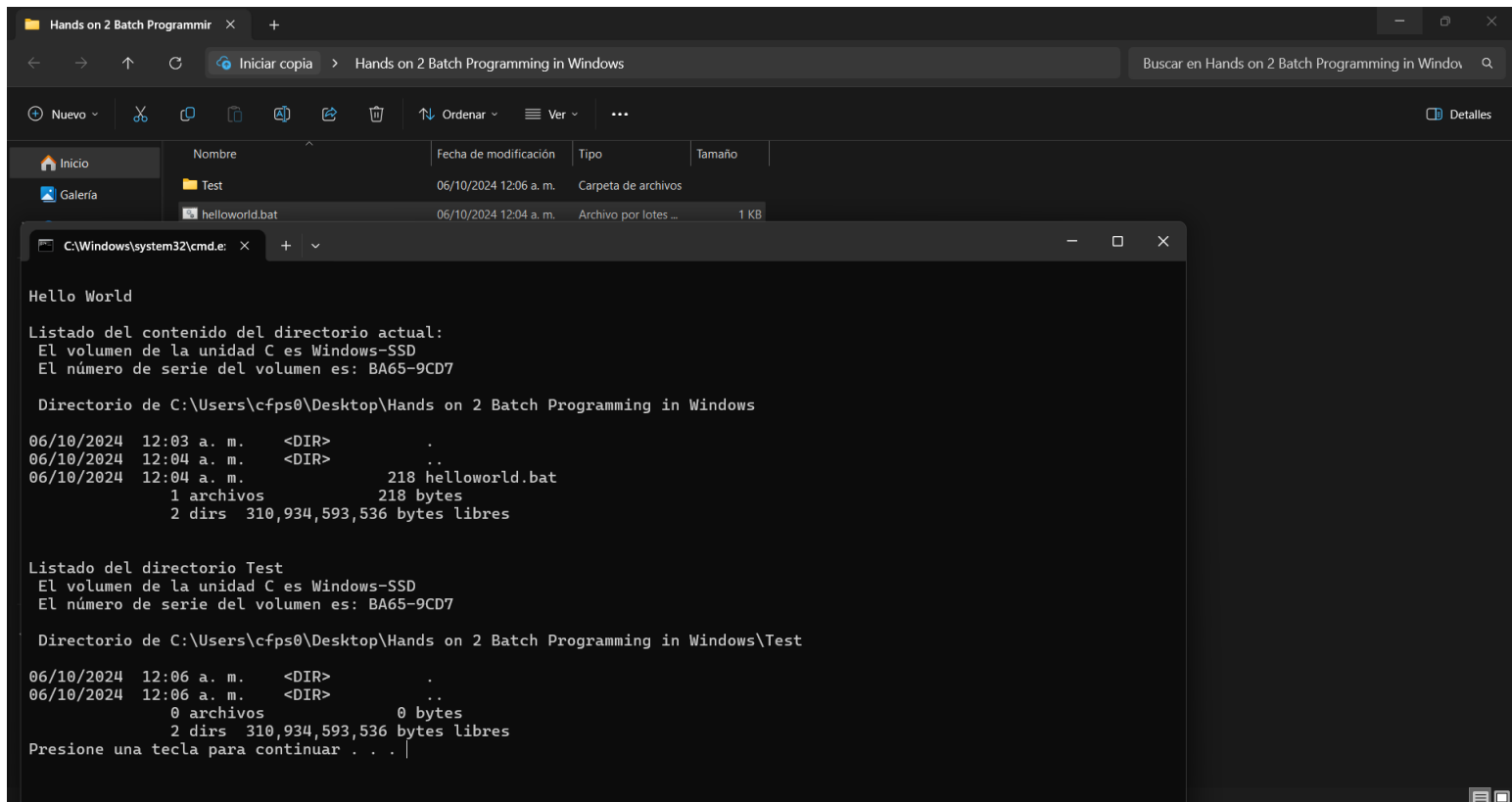


Implementar un **Batch Script en Windows**, llamado **helloworld.bat**, para:

1. Imprimir en pantalla “Hello World”
2. Listar el contenido del directorio actual.
3. Crear un subdirectorio (folder) llamado **Test**.
4. Cambiarse al subdirectorio **Test**.
5. Listar el contenido del subdirectorio **Test**.



The screenshot shows a Windows File Explorer window titled "Hands on 2 Batch Programmir" with a search bar and navigation pane. The main pane displays a folder named "Test" and a file named "helloworld.bat". Below the File Explorer, a Command Prompt window is open, showing the output of the batch script. The output includes "Hello World", directory listings for the current directory and the "Test" subdirectory, and a prompt to press a key to continue.

```
C:\Windows\system32\cmd.e: X + v

Hello World

Listado del contenido del directorio actual:
El volumen de la unidad C es Windows-SSD
El número de serie del volumen es: BA65-9CD7

Directorio de C:\Users\cfps0\Desktop\Hands on 2 Batch Programming in Windows

06/10/2024 12:03 a. m. <DIR> .
06/10/2024 12:04 a. m. <DIR> ..
06/10/2024 12:04 a. m.          218 helloworld.bat
                        1 archivos          218 bytes
                        2 dirs 310,934,593,536 bytes libres

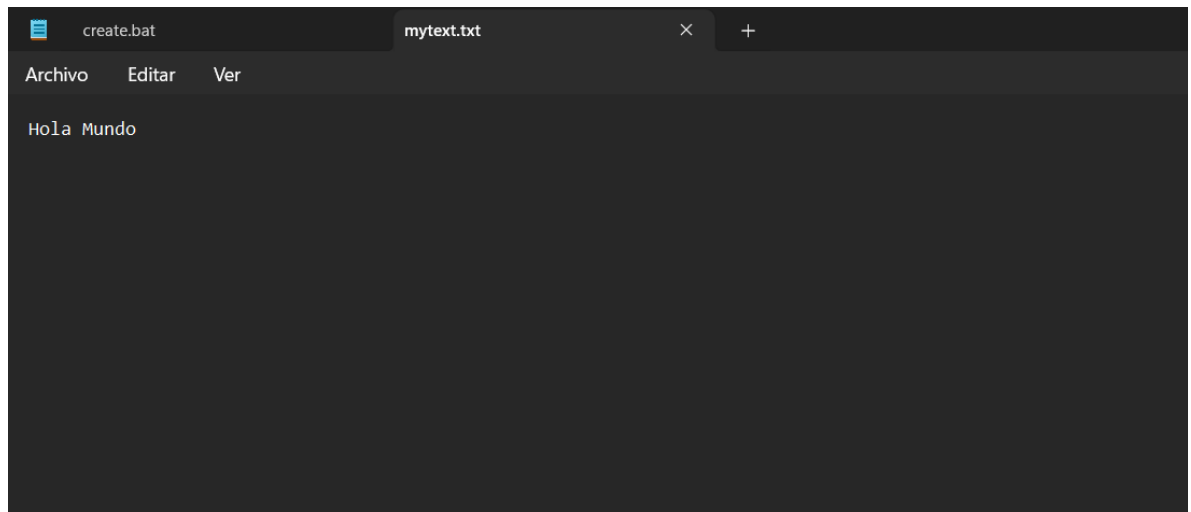
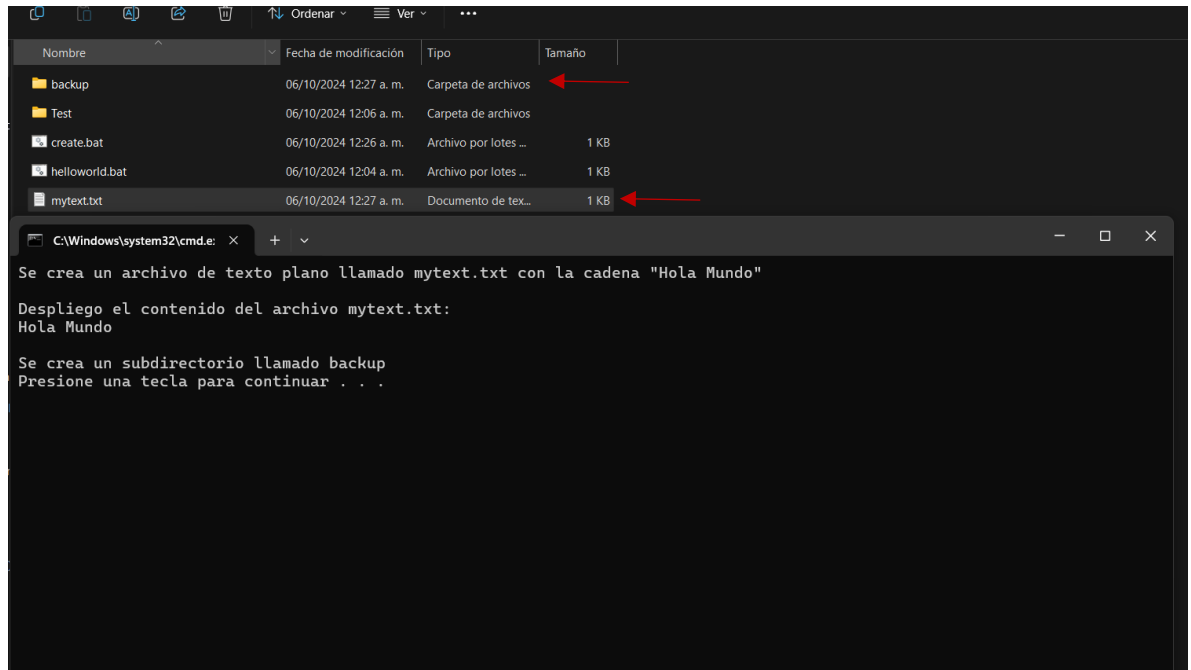
Listado del directorio Test
El volumen de la unidad C es Windows-SSD
El número de serie del volumen es: BA65-9CD7

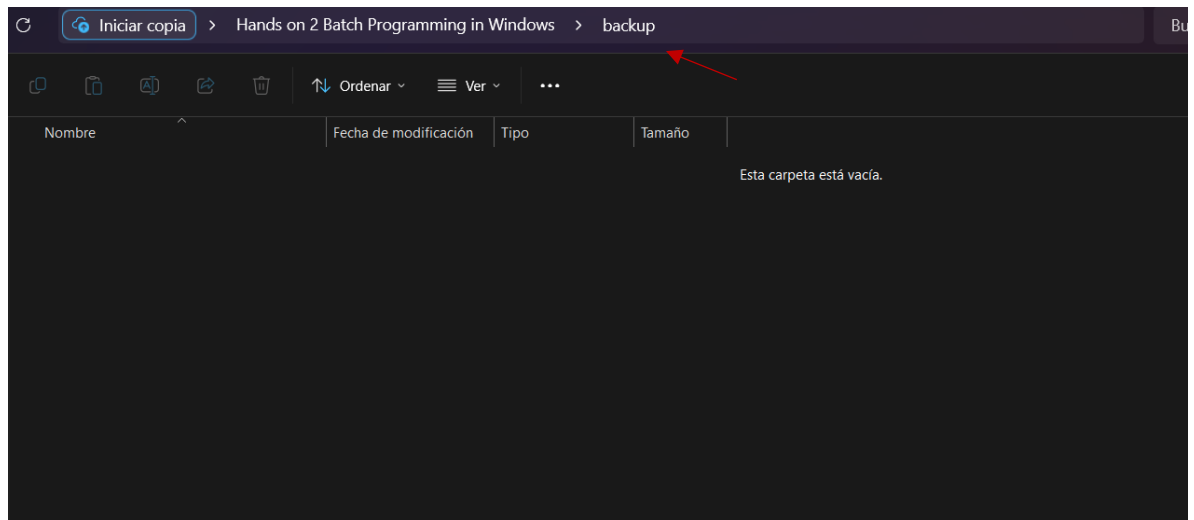
Directorio de C:\Users\cfps0\Desktop\Hands on 2 Batch Programming in Windows\Test

06/10/2024 12:06 a. m. <DIR> .
06/10/2024 12:06 a. m. <DIR> ..
                        0 archivos          0 bytes
                        2 dirs 310,934,593,536 bytes libres
Presione una tecla para continuar . . . |
```

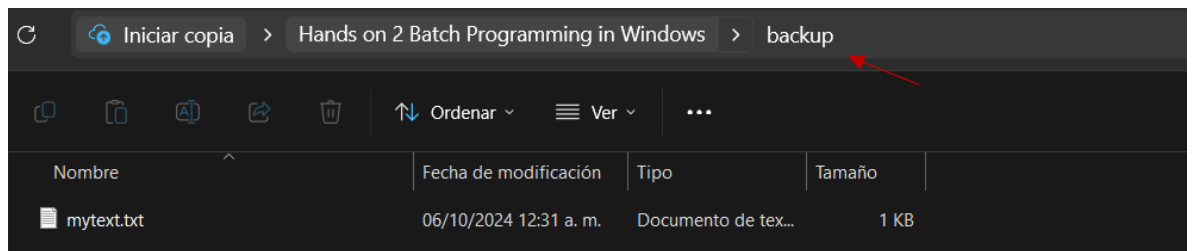
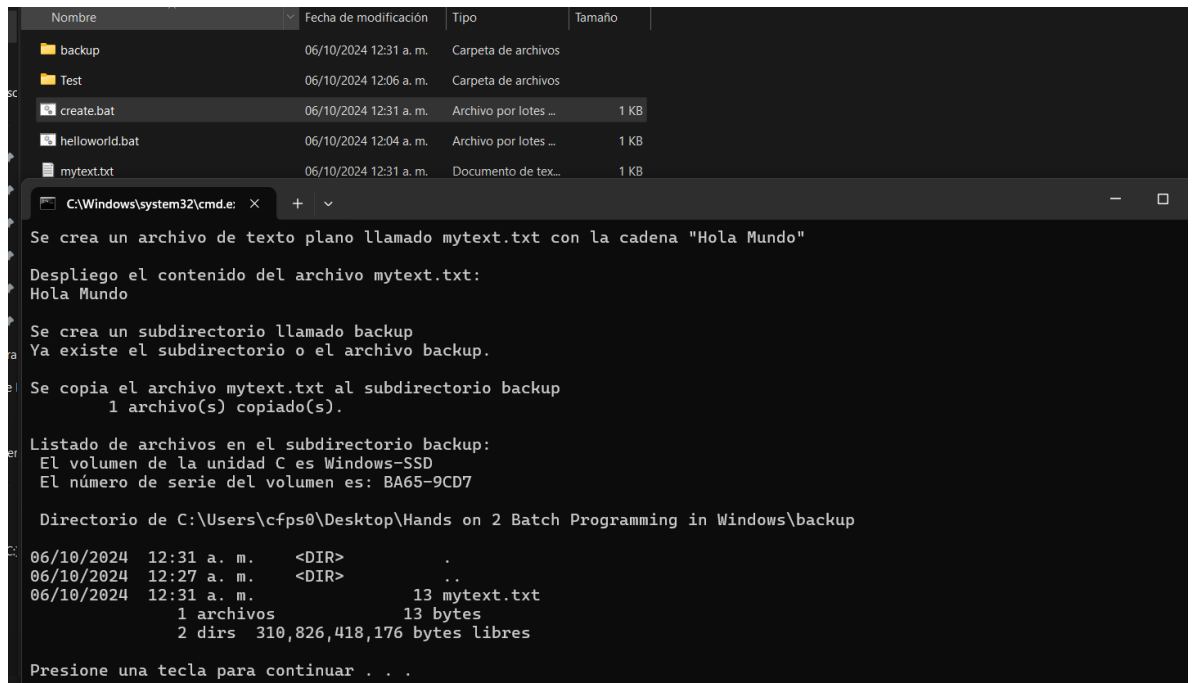
Implementar un **Batch Script en Windows**, llamado **create.bat**, para:

1. Crear un archivo de texto plano llamado mytext.txt; agregando a dicho archivo la cadena “Hola Mundo”
2. Desplegar/Imprimir en la terminal el contenido del archivo mytext.txt.
3. Crear un subdirectorio (folder) llamado **backup**

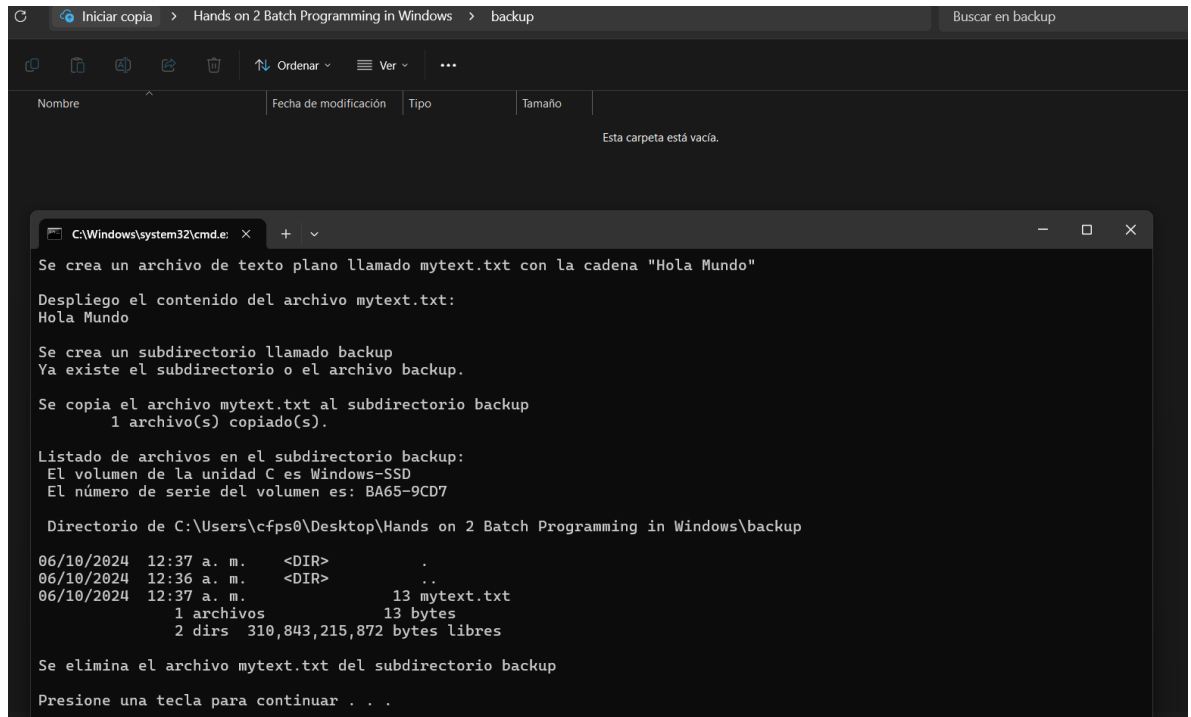




4. Copiar el archivo mytext.txt al subdirectorio **backup**
5. Listar el contenido del subdirectorio **backup**



## 6. Eliminar el archivo mytext.txt del subdir **backup**



The screenshot shows a Windows File Explorer window with the address bar set to 'Hands on 2 Batch Programming in Windows > backup'. The folder is empty, displaying the message 'Esta carpeta está vacía.' Below the File Explorer, a Command Prompt window is open, showing the execution of a batch script. The script creates a text file 'mytext.txt' with the content 'Hola Mundo', creates a subdirectory 'backup', copies 'mytext.txt' to 'backup', lists the contents of 'backup', and finally deletes 'mytext.txt' from 'backup'.

```
C:\Windows\system32\cmd.e: X + v

Se crea un archivo de texto plano llamado mytext.txt con la cadena "Hola Mundo"

Despliego el contenido del archivo mytext.txt:
Hola Mundo

Se crea un subdirectorío llamado backup
Ya existe el subdirectorío o el archivo backup.

Se copia el archivo mytext.txt al subdirectorío backup
1 archivo(s) copiado(s).

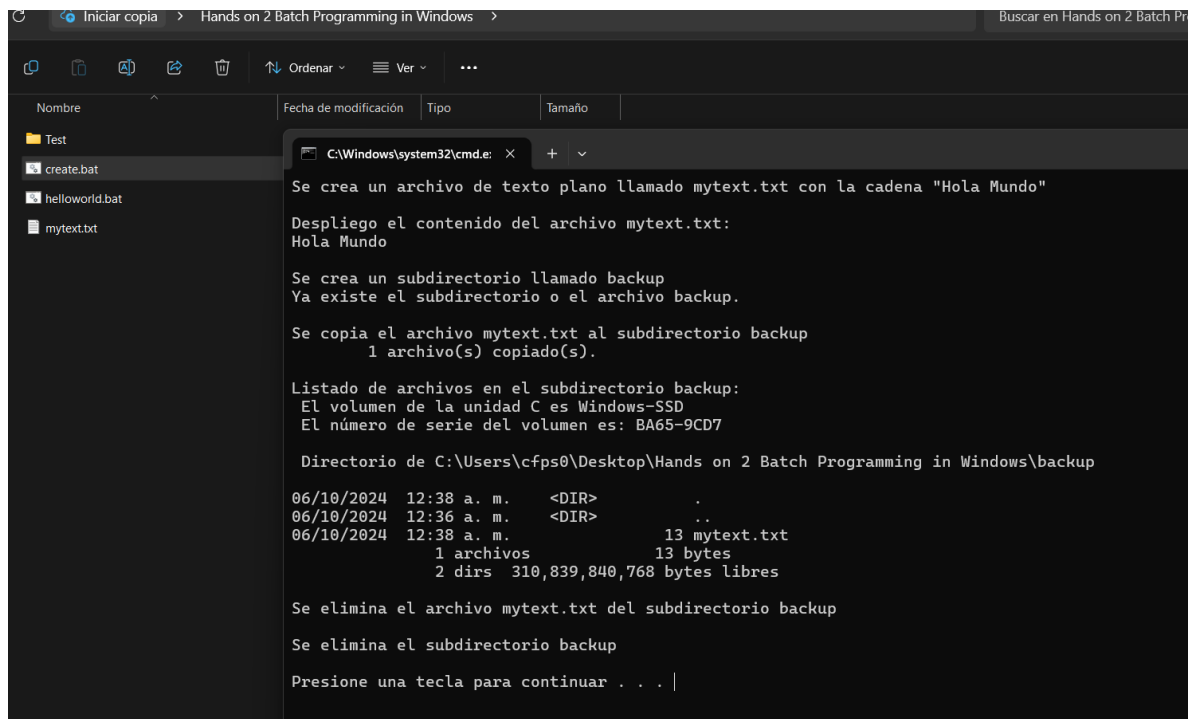
Listado de archivos en el subdirectorío backup:
El volumen de la unidad C es Windows-SSD
El número de serie del volumen es: BA65-9CD7

Directorio de C:\Users\cfps0\Desktop\Hands on 2 Batch Programming in Windows\backup
06/10/2024 12:37 a. m. <DIR> .
06/10/2024 12:36 a. m. <DIR> ..
06/10/2024 12:37 a. m. 13 mytext.txt
1 archivos 13 bytes
2 dirs 310,843,215,872 bytes libres

Se elimina el archivo mytext.txt del subdirectorío backup

Presione una tecla para continuar . . .
```

## 7. Eliminar el subir **backup**



The screenshot shows a Windows File Explorer window with the address bar set to 'Hands on 2 Batch Programming in Windows >'. The left sidebar shows a folder named 'Test' containing three files: 'create.bat', 'helloworld.bat', and 'mytext.txt'. Below the File Explorer, a Command Prompt window is open, showing the execution of a batch script. The script creates a text file 'mytext.txt' with the content 'Hola Mundo', creates a subdirectory 'backup', copies 'mytext.txt' to 'backup', lists the contents of 'backup', and finally deletes 'mytext.txt' from 'backup'.

```
C:\Windows\system32\cmd.e: X + v

Se crea un archivo de texto plano llamado mytext.txt con la cadena "Hola Mundo"

Despliego el contenido del archivo mytext.txt:
Hola Mundo

Se crea un subdirectorío llamado backup
Ya existe el subdirectorío o el archivo backup.

Se copia el archivo mytext.txt al subdirectorío backup
1 archivo(s) copiado(s).

Listado de archivos en el subdirectorío backup:
El volumen de la unidad C es Windows-SSD
El número de serie del volumen es: BA65-9CD7

Directorio de C:\Users\cfps0\Desktop\Hands on 2 Batch Programming in Windows\backup
06/10/2024 12:38 a. m. <DIR> .
06/10/2024 12:36 a. m. <DIR> ..
06/10/2024 12:38 a. m. 13 mytext.txt
1 archivos 13 bytes
2 dirs 310,839,840,768 bytes libres

Se elimina el archivo mytext.txt del subdirectorío backup

Se elimina el subdirectorío backup

Presione una tecla para continuar . . . |
```