

Fiktive Verkaufs- und Kundendaten

566.01
Tsd.

Umsatz (EUR)

589

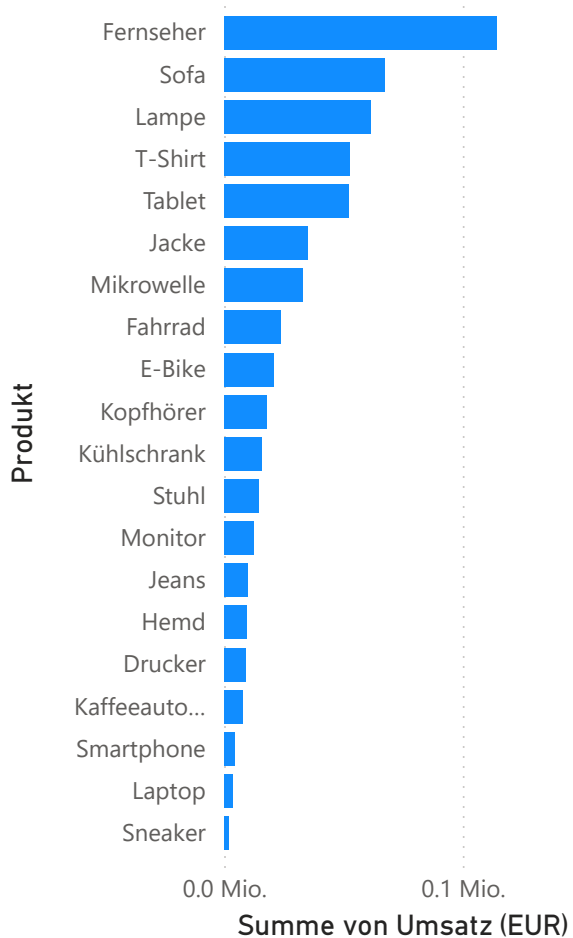
Summe von Stückzahl

16.54
Tsd.

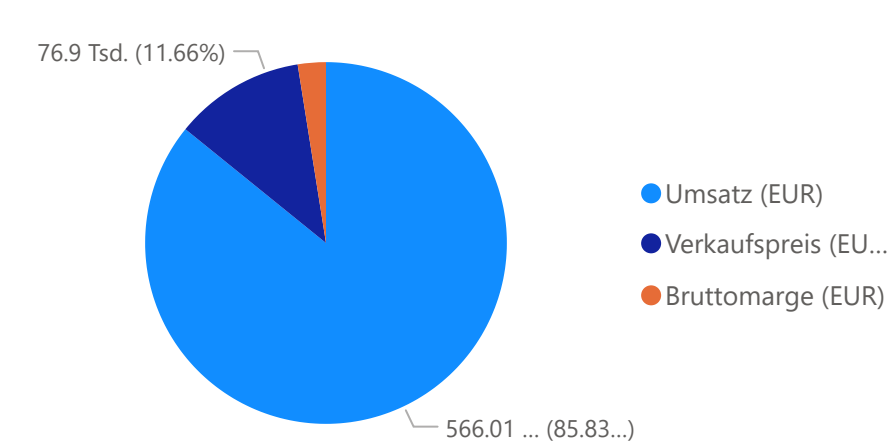
Bruttomarge (EUR)

Produkt				
Drucker	Hemd	Kopfhörer	Mikrowelle	Sofa
E-Bike	Jacke	Kühlschrank	Monitor	Stuhl
Fahrrad	Jeans	Lampe	Smartphone	Tablet
Fernseher	Kaffeeautomat	Laptop	Sneaker	T-Shirt

Umsatz nach Produkt (EUR)

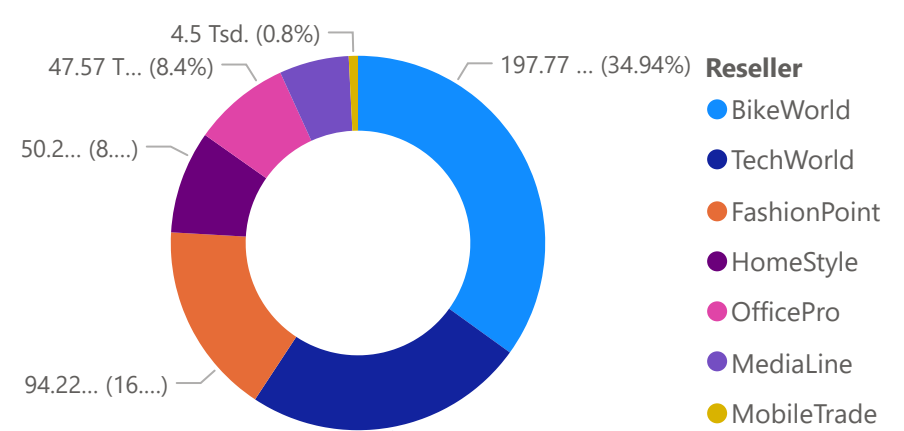


Umsatz (EUR), Verkaufspreis (EUR) und Bruttomarge (EUR)



Jahr	Quartal	Monat
2025	Qtr 1	Januar
2025	Qtr 1	Februar
2025	Qtr 1	März
2025	Qtr 2	April
2025	Qtr 2	Mai
2025	Qtr 2	Juni
2025	Qtr 3	Juli
2025	Qtr 3	August
2025	Qtr 3	September

Summe von Umsatz (EUR) nach Reseller



Summe von Umsatz (EUR) nach Region

