

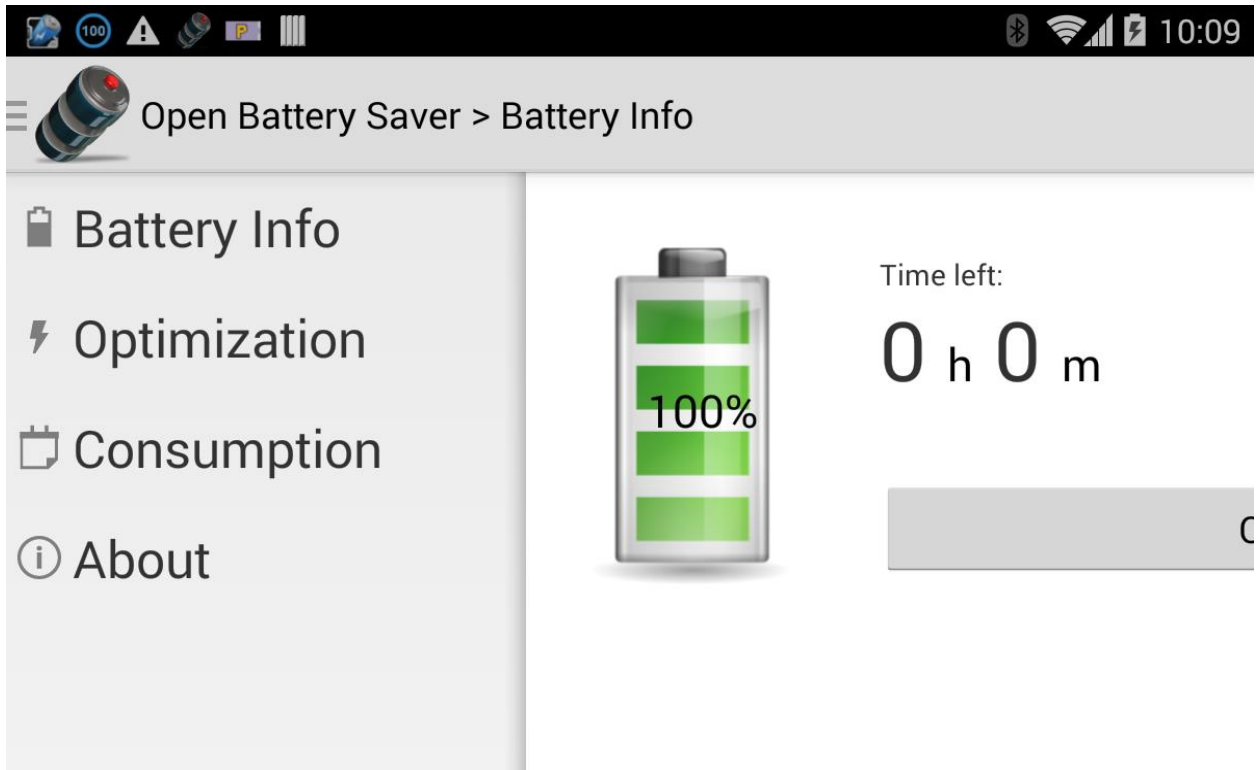
Open Batter Saver Application

User Guide

A. Giới thiệu về menu chức năng

1. Screenshot

- Ta nhấn vào icon ứng dụng để mở menu hoặc quét từ vìa màn hình theo hướng từ trái qua phải.



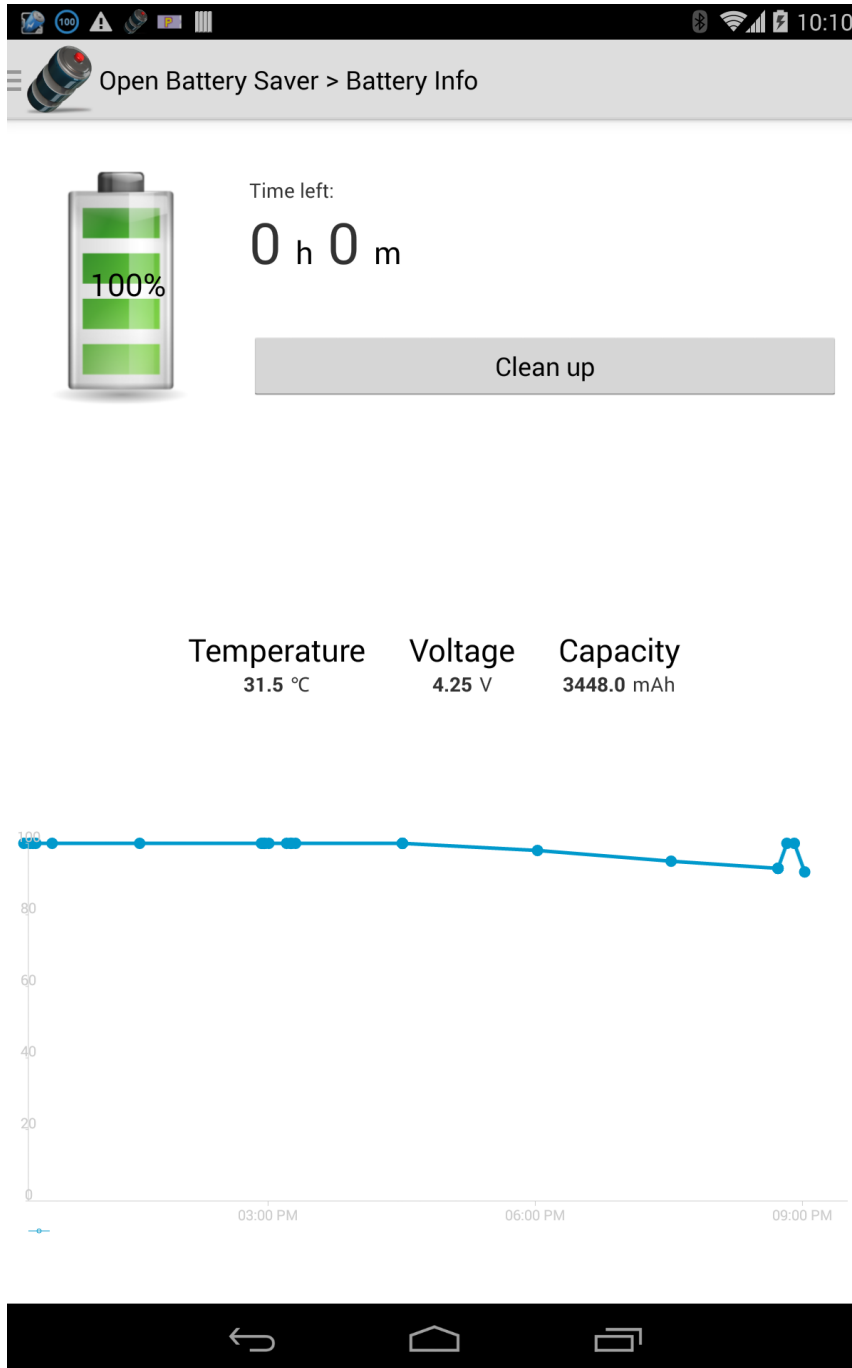
2. Sơ lược

- **Battery Info:**
 - Cho biết thông tin chi tiết về pin như: Thời gian sạc, thời gian hiệu lực, nhiệt độ, điện áp (V), công suất (mAh).
 - Thống kê cấp độ của pin theo sơ đồ, cho ta thấy được mức sử dụng trong một thời gian xác định.
 - Chức năng dọn dẹp – giúp dọn dẹp những ứng dụng chạy ngầm không cần thiết.
- **Optimization:**
 - Chức năng chính của ứng dụng
 - Có 2 tab là Mode và Smart
 - Mode: tối ưu bằng tay, khi ta kích hoạt sẽ điều chỉnh thiết bị giảm các tác vụ trong máy
 - Smart: Tối ưu thông minh, tự động kích hoạt các chế độ một cách tự động do ta đặt trước đó. Và tự động làm một số hành động để tối ưu thiết bị
- **Consumption:**
 - Thống kê mức sử dụng pin của các ứng dụng.
- **About:**
 - Thông tin về ứng dụng.

B. Hướng dẫn sử dụng

1. Battery Info

a. Screenshot



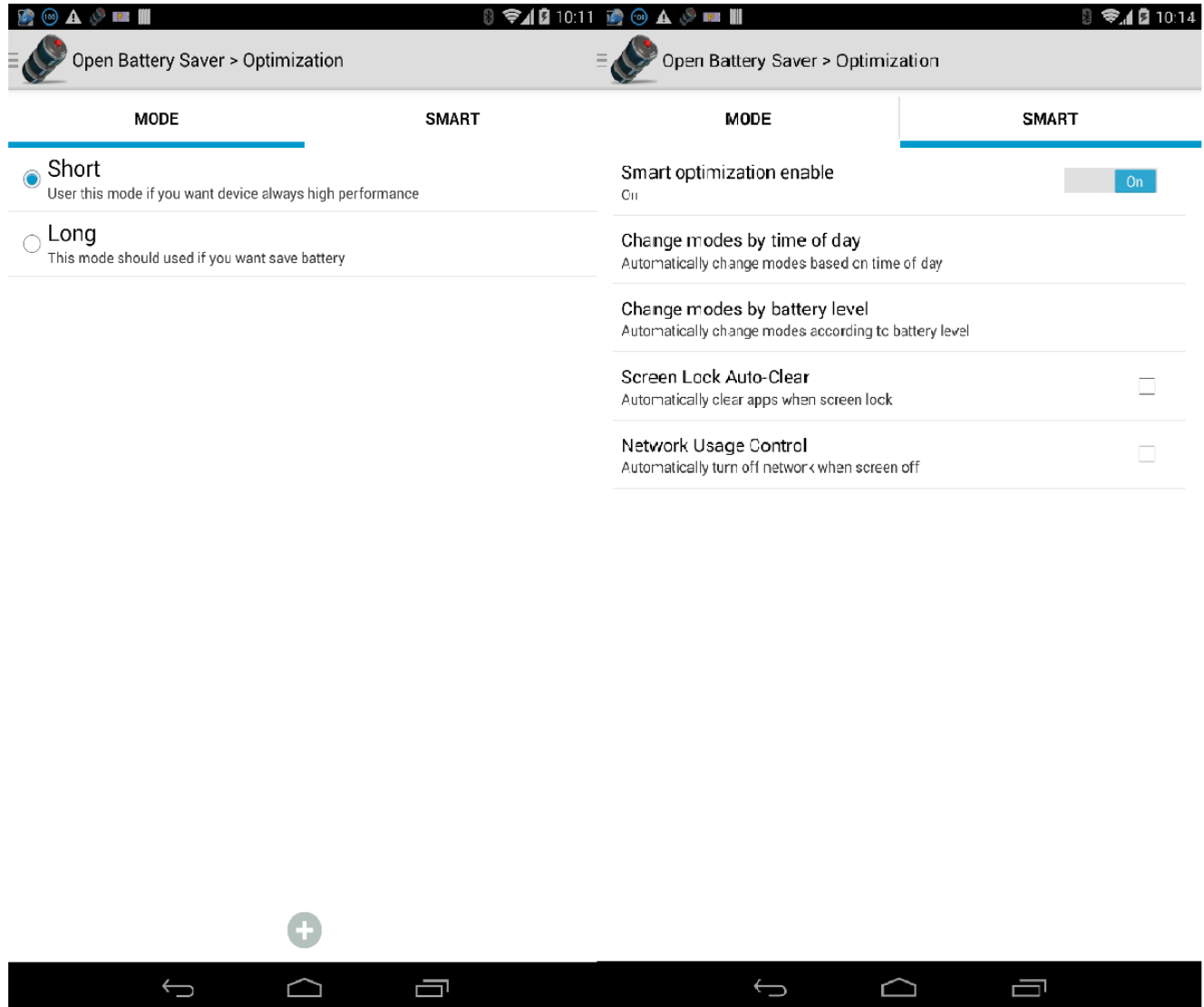
b. Hướng dẫn

- Các thông tin hiển thị trên màn hình cho ta biết thông tin của pin

- Nút “Clean up” là nút dọn dẹp, giúp dọn dẹp những ứng dụng đang chạy không cần thiết, gây hao tổn năng lượng.

2. Optimization

a. Screenshot



b. Hướng dẫn

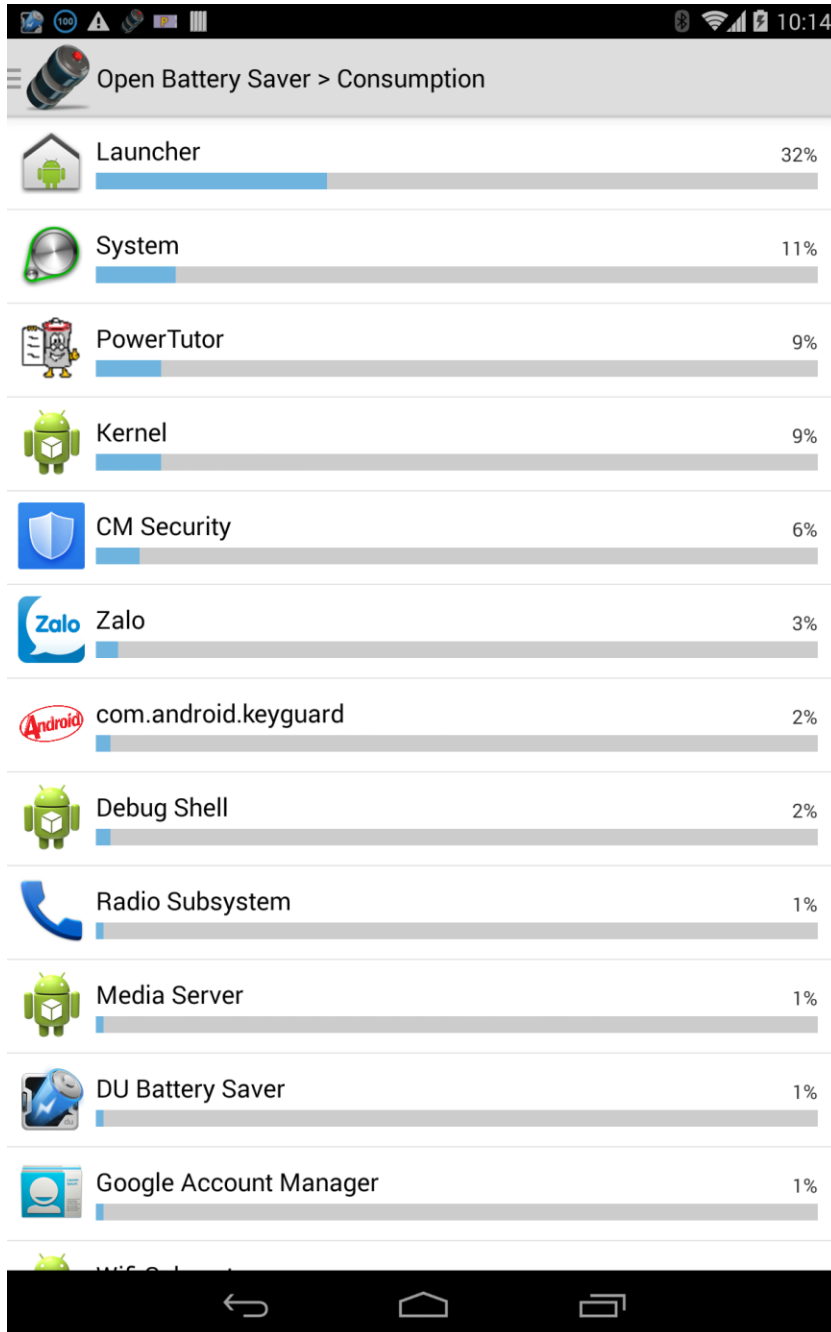
- Tab mode là tối ưu theo chế độ (tối ưu thủ công).
 - o Ta kích hoạt chế độ bằng cách nhấn vào chế độ cần kích hoạt rồi nhấn “Switch” (những chế độ đang được kích hoạt sẽ chỉ được xem)
- Tab Smart là tự động hóa tối ưu
 - o Smart optimization enable: Tắt mở tối ưu thông minh
 - o Change modes by time of day: Tự động kích hoạt chế độ khi tới thời gian được người dùng định sẵn (giúp tiết kiệm pin vào những thời gian ta không sử dụng điện)

thoại như lúc ngủ, lúc họp, ..., và có thể tự động đặt chế độ cao nhất vào thời điểm mà ta hay sử dụng điện thoại nhất.)

- Change modes by battery level: Tự động kích hoạt chế độ khi pin đạt mức mà người dùng định trước đó (giúp kiểm soát và tối ưu khi pin còn thấp).
- Screen lock auto-clear: Tự động dọn dẹp những ứng dụng không cần thiết còn chạy ngầm khi ta khóa màn hình
- Network Usage Control: Tự động tắt kết nối tới internet (wifi/mobile network) khi ta khóa màn hình.

3. Consumption

1. Screenshot



2. Hướng dẫn

- Liệt kê những ứng dụng sử dụng pin, và mức sử dụng pin trong thời gian nhất định.