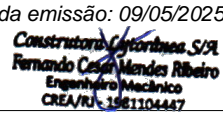




**MANIFESTO DE TRANSPORTE DE RESIDUOS E REJEITOS**

**MTR nº 2114332012**



<b>Vinculo com MTR Provisorio Nº: P1586122</b>						
<b>Identificação do Gerador</b>						
Razão Social: 162929 - CONSTRUTORA LYTORANEA S. A.				CPF/CNPJ: 07.792.269/0001-05		
Endereço: Travessa Santa Anastácia, nº. S/N		Telefone:		<div>data da emissão: 09/05/2025</div> <div> Construtora Lytorânea S/A Fernando Cesar Mendes Ribeiro Engenheiro Mecânico CREA/RJ-1981104447 nome e assinatura do responsável</div>		
Município: Rio de Janeiro	Estado: RJ	Fax/Tel: (21) 2688-2063				
Nome do Responsável pela Emissão FERNANDO CESAR		Cargo: ENGENHEIRO				
<b>Identificação do Transportador</b>						
Razão Social: 35657 - CONSTRUTORA LYTORÂNEA S.A				CPF/CNPJ: 07.792.269/0001-05		
Endereço: ESTRADA JOSÉ MAIA DE OLIVEIRA, nº. 00		Telefone: (21) 2688-4715		<div>data do transporte: 09/05/2025</div> <div> nome e assinatura do responsável</div>		
Município: Itaguaí	Estado: RJ	Fax/Tel: (21) 2688-4715				
Nome do Motorista HUDSON MATHEUS GONCALVES DA SILVA		Placa do Veículo GQL6718				
<b>Identificação do Destinador</b>						
Razão Social: 35657 - CONSTRUTORA LYTORÂNEA S.A				CPF/CNPJ: 07.792.269/0001-05		
Endereço: ESTRADA JOSÉ MAIA DE OLIVEIRA, nº. 00		Telefone : (21) 2688-4715		<div>data do recebimento: 09/05/2025</div> <div> Edvina da Costa Encarregado de Turma nome e assinatura do responsável</div>		
Município: Itaguaí	Estado: RJ	Fax/Tel : (21) 2688-4715				
Nome do Responsável pelo Recebimento JOÃO PAULO BARBOSA PIMENTEL		Cargo: APROPRIADOR				
<b>Observações do Gerador</b>						
<b>Identificação dos Resíduos.</b>						
Item. Código IBAMA e Denominação	Estado Físico	Classe	Acondicionamento	Qtde	Unidade	Tecnologia
1. 170504 - Solos e rochas não abrangidos em 17 05 03 (*) ONU 0	Sólido	IIB	E08 - Caçamba Aberta	17,00000	Tonelada	Aterro
<b>Observação do Recebimento dos Resíduos</b>						
Resíduo	Justificativa					
Observações Gerais do Destinador						

Este MTR não substitui o CERTIFICADO DE DESTINAÇÃO FINAL - CDF correspondente aos resíduos e rejeitos aqui relacionados

Uma via física deste MTR deve acompanhar o Transportador

Vias eletrônicas automaticamente estarão disponibilizadas para o Gerador, o Transportador, o

