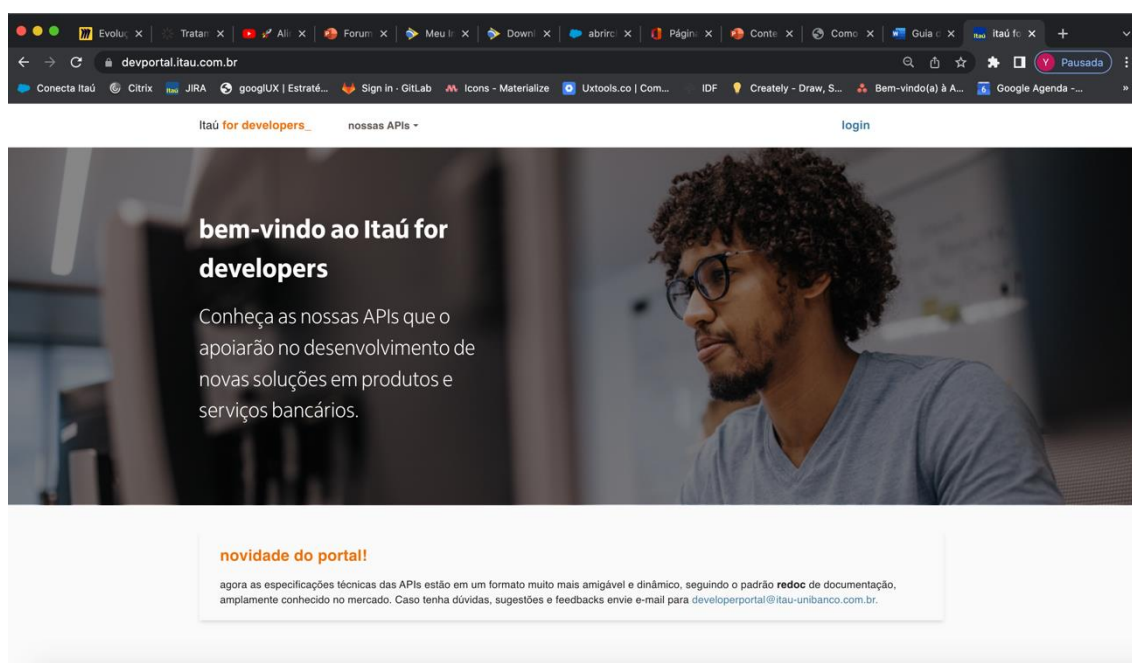


## Itaú for developers – Digital Cash

Nessa plataforma exclusiva, sua empresa poderá consultar todas as documentações das APIs disponíveis para Pix. Além disso, poderá criar e testar as aplicações de forma simples e segura.

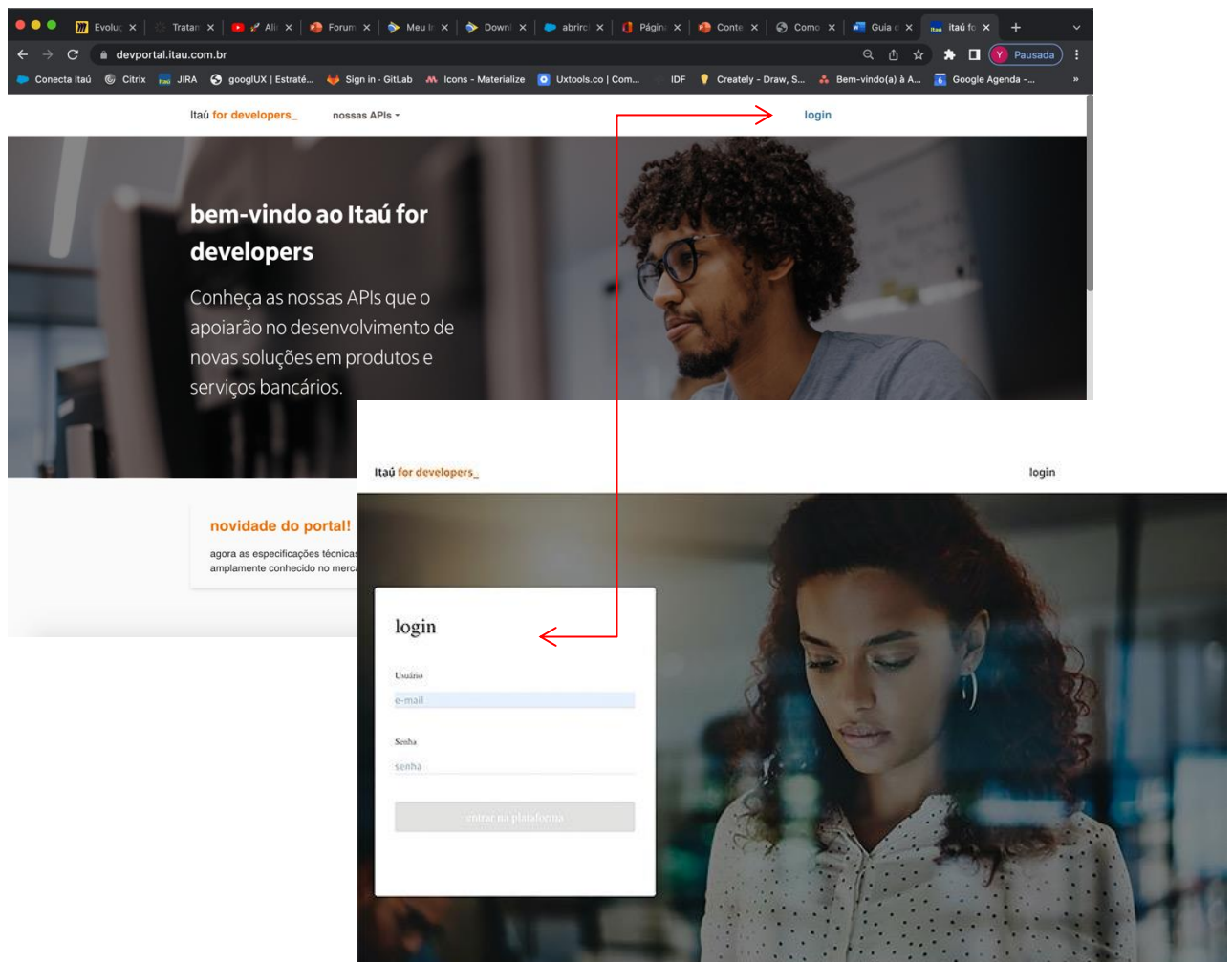
Para concessão do acesso a ferramenta siga os seguintes passos:

- 1 Solicite acesso ao seu officer
- 2 O responsável técnico indicado receberá um e-mail com o código para acesso.
- 3 Ao entrar no link enviado, realize o cadastro.
- 4 Será enviado um outro e-mail confirmando o cadastro e solicitando a “ativação da conta”
- 5 Ative sua conta



## Faça seu Login

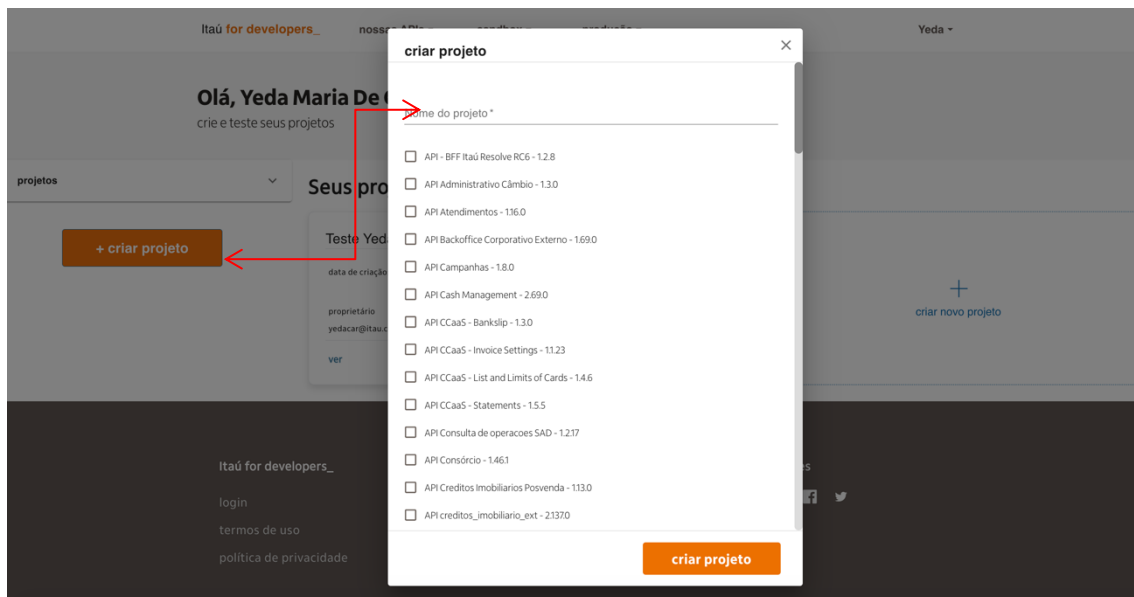
Em nossa página inicial, clique em fazer login, preencha seus dados e comece a usar nosso ambiente de teste



## Criando um novo projeto

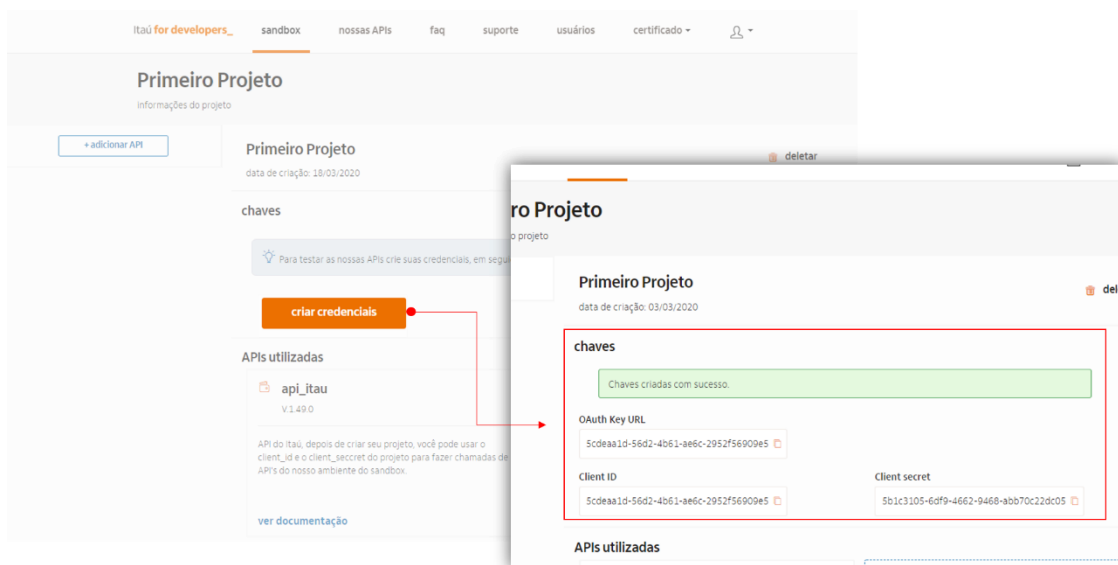
Após o login você será direcionado para a página do sandbox, clique em criar projeto, dê um nome a ele, selecione as APIs que deseja utilizar e clique em criar projeto

Para utilização do sandbox essa etapa é obrigatória, assim como a geração das credenciais na ferramenta.



## Crie suas credenciais

Com o seu primeiro projeto criado, clique em criar credenciais para gerar seu `client_id` e `client_secret`, que será utilizado para chamar as API's



## Documentação da API

Visualize as documentações clicando em “*Nossas APIs*” e selecionando “*APIs Pix*”.

Navegue no menu e acesse a documentação que deseja visualizar.

Itaú for developers\_

nossas APIs ▾

sandbox ▾

produção ▾

empresas ▾

Wesley ▾

PIX Itaú

Introdução ▾

PIX para Clientes ▾

PIX para participantes Indiretos ▾

introdução

o que é o PIX

O Pix é o novo meio de pagar, transferir e receber desenvolvido pelo Banco Central e que, a partir de novembro, mudará a forma como pessoas e empresas realizam suas transações.

De forma rápida e segura, o Pix permitirá que transferências e pagamentos sejam realizados entre diferentes instituições financeiras **em até 10 segundos, 24 horas por dia e todos os dias do ano**, incluindo finais de semana e feriados. Assim, diferentemente das transferências tradicionais via DOC e TED, que são processadas apenas em dias úteis e apenas em determinados horários, com o Pix as transações poderão ser realizadas a qualquer momento e a qualquer hora, de forma ágil e simples.

Todas as transações poderão ser realizadas de **forma online** e pelas **plataformas atuais do Itaú**, como Itaú na internet e apps do computador e celular, sem a necessidade de baixar um novo aplicativo. Além disso, as transações poderão ser feitas entre pessoas, empresas e até mesmo ao Governo.

interações transacionais possíveis

benefícios

Na página da API clique documentação para ter acesso a documentação completa

Itaú for developers\_

nossas APIs ▾

sandbox ▾

produção ▾

empresas ▾

Wesley ▾

novidade do portal

Nova página de especificação técnica, seguindo o padrão redoc de documentação, muito mais amigável e dinâmico. Caso tenha dúvidas, sugestões e feedbacks envie e-mail para [developerportal@itau-unibanco.com.br](mailto:developerportal@itau-unibanco.com.br).

Recebimentos Pix

API que permite a emissão, gestão e conciliação dos recebimentos de PIX. - 2.38.0

Informações gerais ▾

Changelog ▾

Padrões ▾

Cobrança Imediata ▾

Cobrança com vencimento ▾

Informações gerais

Base URL produção:

[https://secure.api.itau/pix\\_recebimentos/v2/](https://secure.api.itau/pix_recebimentos/v2/)

Na página de especificação técnica, você também pode fazer o download dos arquivos swagger da documentação de diferentes APIs.

Corporativo | Interno

**novidade do portal**

Nova página de especificação técnica, seguindo o padrão redoc de documentação, muito mais amigável e dinâmico. Caso tenha dúvidas, sugestões e feedbacks envie e-mail para [developerportal@itau-unibanco.com.br](mailto:developerportal@itau-unibanco.com.br).



## Recebimentos Pix

API que permite a emissão, gestão e conciliação dos recebimentos de PIX. - 2.41.3

Authentication

Cob

Pix

Webhook

Lotecobv

Cobv

Loc

**Version:** 2.41.3  
**Base Path:** secure.api.itau  
**Type:** REST  
**CORS:** Enabled  
**Download:** [Swagger 2.0](#)

[Authentication](#)

## Teste sua API

Na página da API, ao clicar em teste você será direcionado para aba de teste

Authentication

Cob

[GET](#) Consultar lista de cobrança (GET)[POST](#) Criar cobrança imediata (POST)[PATCH](#) Revisar cobrança imediata (PATCH)[PUT](#) Criar cobrança imediata (PUT)[GET](#) Consultar cobrança imediata[GET](#) Consultar cobrança imediata (GET)

Pix

Webhook

Lotecobv

Cobv

Loc

**Teste a Api**[GET](#) /cob/{txid}

PATH PARAMETERS

— txid  
required c1f0db529b9245848e4f6ad

QUERY PARAMETERS

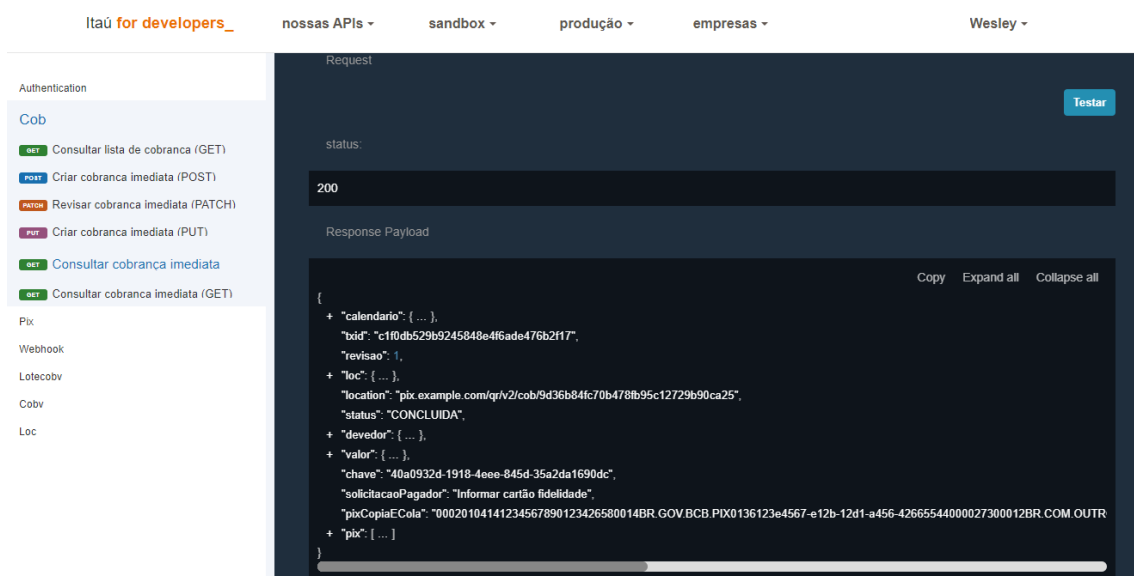
— revisao revisao

HEADER PARAMETERS

— x-correlationID x-correlationID

Request

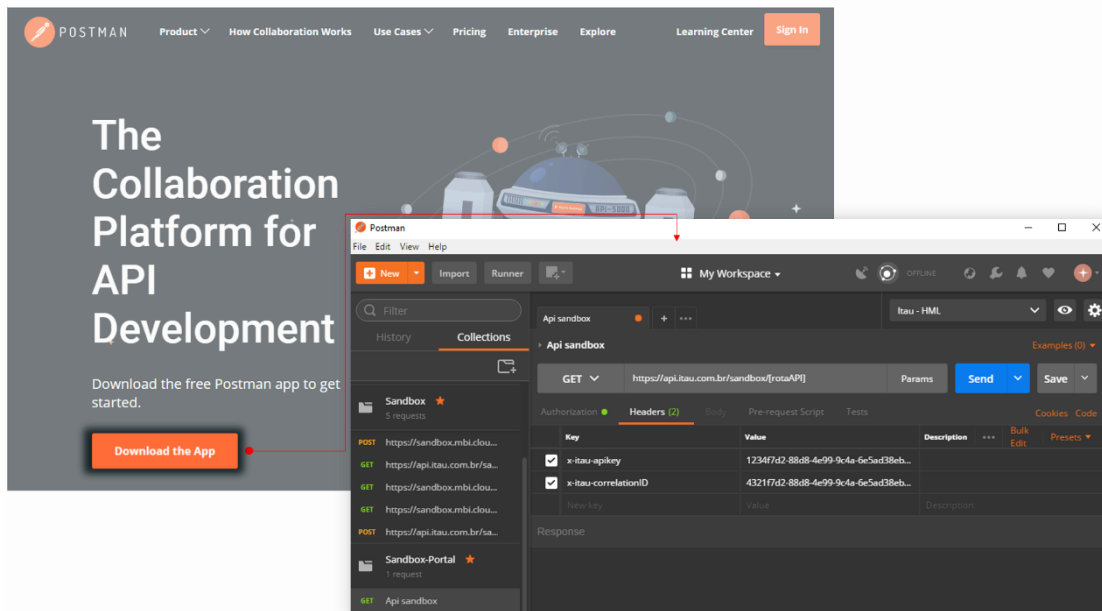
[Testar](#)



## Teste sua API via Postman

O Postman é um cliente REST para testar APIs. Permite ao usuário enviar solicitações, salvar respostas, adicionar testes e criar fluxos de trabalho. Para aprender mais sobre o Postman e descobrir todas as suas funcionalidades acesse sua página e faça o [Download do Postman](#).

Disponibilizamos também uma coleção para você testar nossas API's. Faça o [download da nossa coleção do Postman](#) e comece agora mesmo.



# Conceda acessos para outros usuários

Para conceder acesso a outros desenvolvedores da sua empresa clique em “usuários” e no botão “criar”.

[Itaú for developers\\_](#) [nossas APIs](#) [sandbox](#) [certificado](#) [fale com a gente](#) [usuários](#) [docs](#)

## usuários

gerenciador de usuários

[criar](#) [autorizar](#) [desativar](#) [deletar](#)

8 usuário(s)

<input type="checkbox"/>	nome	nome de acesso	status	e-mail	função	registrado
<input type="checkbox"/>	Bruno Lima Neves	bruno.lima-neves@itau-unibanco.com.br	Approved	bruno.lima-neves@itau-unibanco.com.br	Application Developer	15 Set 2020, 14:46 GMT
<input type="checkbox"/>	Beatriz Bastos	beatriz.bastos@userede.com.br	Approved	beatriz.bastos@userede.com.br	Organization Administrator	14 Set 2020, 12:54 GMT
<input type="checkbox"/>	teste-pix	teste-pix	Approved	teste-pix@teste.com	Application Developer	14 Set 2020, 19:14 GMT
<input type="checkbox"/>	Fabício Henrique de Oliveira Souza	fabricao.henrique.souza99@gmail.com	Approved	fabricao.henrique.souza99@gmail.com	Application Developer	15 Set 2020, 18:23 GMT
<input type="checkbox"/>	Lais Sousa Pinheiro	laisspinheiro@gmail.com	Approved	laisspinheiro@gmail.com	Organization Administrator	15 Set 2020, 13:24 GMT
<input type="checkbox"/>	Marcia Lobo	marcialobo1174@gmail.com	Approved	marcialobo1174@gmail.com	Application Developer	29 Ago 2020, 23:49 GMT
<input type="checkbox"/>	Anderson Testes	testes.andisan@gmail.com	Approved	testes.andisan@gmail.com	Application Developer	16 Ago 2020, 17:31 GMT

Digite as informações de cadastro e clique em salvar.

[Itaú for developers\\_](#) [nossas APIs](#) [sandbox](#) [certificado](#) [fale com a gente](#) [usuários](#) [docs](#)

## novo usuário

criar novo usuário

### Informações do novo usuário

login\*:

nome\*:

e-mail\*:

organização: PIX

função:

☒ ativar usuário

senha: ☐ enviar senha aleatória por e-mail ☐ criar senha manualmente

[cancelar](#) [salvar](#)

A mensagem de confirmação será exibida e seu time poderá navegar no portal.

usuários

gerenciador de usuários

Mensagem

Usuário Tatiana Sena foi criado com sucesso.

criar autorizar desativar deletar

filtrar usuários

9 usuários

nome	nome de acesso	status	e-mail	função	registrado
Tatiana Sena	tatiana.sena@itau.com	Approved	tatiana.sena@itau.com	Application Developer	15 Set 2020, 22:00 GMT
Bruno Lima Neves	bruno.lima-neves@itau-unibanco.com.br	Approved	bruno.lima-neves@itau-unibanco.com.br	Application Developer	15 Set 2020, 14:46 GMT
Beatriz Bastos	beatriz.bastos@userede.com.br	Approved	beatriz.bastos@userede.com.br	Organization Administrator	14 Set 2020, 12:54 GMT
teste-pix	teste-pix	Approved	teste-pix@teste.com	Application Developer	14 Set 2020, 19:14 GMT
Fabricio Henrique de Oliveira Souza	fabricio.henrique.souza99@gmail.com	Approved	fabricio.henrique.souza99@gmail.com	Application Developer	15 Set 2020, 18:23 GMT
Lais Sousa Pinheiro	laisspinheiro@gmail.com	Approved	laisspinheiro@gmail.com	Organization Administrator	15 Set 2020, 13:24 GMT