

1. User Stories do Projeto SwagLabs Shopping – Relatório extraído da Plataforma Jira

[SS-1] [Como usuário desejo acessar a página de login na loja virtual a fim de visualizar opções de login, cadastro e redefinição de senha](#) Created: 09/Nov/22

Updated: 09/Nov/22

Status:	In Progress
Project:	<u>SwagLabs Shopping</u>
Components:	None
Affects versions:	None
Fix versions:	None

1º User Storie

Type:	Story	Priority:	Medium
Reporter:	<u>Cleide Miranda Lourenço</u>	Assignee:	Unassigned
Resolution:	Unresolved	Votes:	0
Labels:	None		
Remaining Estimate:	Not Specified		
Time Spent:	Not Specified		
Original estimate:	Not Specified		

Rank:	0 hzzzzz:
Sprint:	SS Sprint 2

Description

1 - Valor: A autenticação de usuários na loja virtual é importante para que os clientes possam se cadastrar na plataforma com segurança e fazer pedidos. Essa funcionalidade visa unificar fluxo de acesso ao site, permitindo que o usuário possa se cadastrar, fazer login ou redefinir senha na loja virtual.

2 - Narrativa do usuário:

Como: Cliente

Eu quero: acessar a página de login do usuário

Para: visualizar opções de login, cadastro e redefinição de senha na loja virtual

3 - Requisitos:

- Atores: Cliente
- Interfaces: Ver documento em anexo da UI/UX
- Dados:

-Criação de banco de dados/tabelas para armazenar informações dos clientes cadastrados;

-Criação de API para integração com front-end e banco criado;

-Criação de tela de login para permitir que o usuário acesse página de login e página de cadastro de usuário;

- Plataforma/ambientes:

-Web/web mobile;

-Devem ser configurados ambientes e pipelines para desenvolvimento, homologação de usuário, homologação QA e produção.

- Critérios de aceite:

-Usuário deverá visualizar formulário para fazer login e entrar na loja virtual;

-Usuário deverá visualizar botão para acessar tela de cadastro do sistema;

-Usuário deverá visualizar botão para acessar tela “Esqueci minha senha”;

Generated at Thu Nov 10 14:16:10 UTC 2022 by Cleide Miranda Lourenço using Jira 1001.0.0-SNAPSHOT#100210-sha1:583150f45e96fe66b2cb2898eb1e9ae5719d8732.

2ª User Storie

[SS-2] Como usuário desejo preencher formulário para criação de conta na loja virtual

Created: 09/Nov/22 Updated: 09/Nov/22

Status:	In Progress
Project:	SwagLabs Shopping
Components:	None
Affects versions:	None
Fix versions:	None

Type:	Story	Priority:	Medium
Reporter:	Cleide Miranda Lourenço	Assignee:	Unassigned
Resolution:	Unresolved	Votes:	0
Labels:	None		
Remaining Estimate:	Not Specified		
Time Spent:	Not Specified		
Original estimate:	Not Specified		

Rank:	0 i00007:
Sprint:	SS Sprint 2

Description

1 - Valor: O preenchimento de formulário para criação de conta na loja virtual é importante para ter uma noção do público que tem maior adesão e suas principais característica como nome completo, idade, sexo, e-mail, preferências, entre outros, e poder melhorar/remodelar o site de acordo com as preferências de seus usuários.

2 - Narrativa do usuário:

Como: Cliente

Eu quero: acessar a página de cadastro do usuário para criação de conta

Para: Inserir informações relevantes com o objetivo de criar conta na loja virtual

3 - Requisitos

- Atores: Cliente
- Interfaces: Ver documento em anexo em PDF
- Dados:

-Criação de formulário para cadastro de cliente na loja virtual com as seguintes informações;

nome / Data de nascimento/ Sexo/ CPF / Preferências de produtos - lista

Generated at Thu Nov 10 14:17:20 UTC 2022 by Cleide Miranda Lourenço using Jira 1001.0.0-SNAPSHOT#100210-sha1:583150f45e96fe66b2cb2898eb1e9ae5719d8732.

3º User Storie

[SS-3] <u>Melhora da visualizaçao das fotos dos produtos</u> Created: 09/Nov/22 Updated: 09/Nov/22	
Status:	In Progress
Project:	SwagLabs Shopping
Components:	None
Affects versions:	None
Fix versions:	None

Type:	Story	Priority:	Medium
Reporter:	Cleide Miranda Lourenço	Assignee:	Unassigned
Resolution:	Unresolved	Votes:	0
Labels:	None		
Remaining Estimate:	Not Specified		
Time Spent:	Not Specified		
Original estimate:	Not Specified		

Rank:	0 i0000f:
Sprint:	SS Sprint 2

Comments

Comment by [Cleide Miranda Lourenço](#) [09/Nov/22]

1 - Valor: A disposição das fotos dos produtos no site ajuda o cliente na escolha, pois trará a visualização de vários ângulos

2 - Narrativa do usuário:

Como: Cliente

Eu quero: visualizar o produto de vários ângulos

Para: poder escolher melhor e ter uma maior visualização do produto

3 - Requisitos:

- Atores: Cliente
- Interfaces: Ver documento em anexo
- Dados:

-Tirar mais fotos de cada produto para exposição no site

- Plataforma/ambientes:

-Web/web mobile;

- Critérios de aceite:

-Usuário deverá visualizar a foto do produto através de vários ângulos

Generated at Thu Nov 10 14:17:56 UTC 2022 by Cleide Miranda Lourenço using Jira
1001.0.0-SNAPSHOT#100210-sha1:583150f45e96fe66b2cb2898eb1e9ae5719d8732.

4º User Story

[SS-4] Inserção de botão " Sacola de compras" na página inicial após o login Created: 10/Nov/22 Updated: 10/Nov/22

Status:	In Progress
Project:	SwagLabs Shopping
Components:	None
Affects versions:	None
Fix versions:	None

Type:	Story	Priority:	Medium
Reporter:	Cleide Miranda Lourenço	Assignee:	Unassigned
Resolution:	Unresolved	Votes:	0
Labels:	None		
Remaining Estimate:	Not Specified		
Time Spent:	Not Specified		
Original estimate:	Not Specified		

Rank:	0j0000n:
Sprint:	SS Sprint 2

Description

1 - Valor: O botão “Sacola de compras” é importante para o usuário visualizar tudo o colocou na sacola antes de finalizar sua compra.

2 - Narrativa do usuário:

Como: Cliente

Eu quero: O botão “Sacola de compras”

Para: para visualizar tudo o que escolhi antes de finalizar o pagamento

3 - Requisitos:

- Atores: Cliente
- Interfaces: Ver documento em anexo.
- Dados:

-Inserir a funcionalidade na página – Botão “Sacola de Compras”

- Plataforma/ambientes:

-Web/web mobile;

- Critérios de aceite:

-Usuário deverá visualizar o botão “Sacola de compras” na primeira página do site, afim de visualizar tudo o que escolheu antes de finalizar o pagamento.

Generated at Thu Nov 10 14:20:50 UTC 2022 by Cleide Miranda Lourenço using Jira 1001.0.0-SNAPSHOT#100210-sha1:583150f45e96fe66b2cb2898eb1e9ae5719d8732.

5º User Story

[SS-5] Inserção do botão " Fale conosco" na página inicial após o login

Created: 10/Nov/22 Updated: 10/Nov/22

Status:	In Progress
Project:	SwagLabs Shopping
Components:	None
Affects versions:	None
Fix versions:	None

Type:	Story	Priority:	Medium
Reporter:	Cleide Miranda Lourenço	Assignee:	Unassigned
Resolution:	Unresolved	Votes:	0
Labels:	None		
Remaining Estimate:	Not Specified		
Time Spent:	Not Specified		
Original estimate:	Not Specified		

Rank:	0 i0000v:
Sprint:	SS Sprint 2

Description

1 - Valor: O botão “ Fale Conosco” é importante para o usuário possa ter uma canal de comunicação com o fornecedor dos produtos para tirar dúvidas, fazer reclamações, elogios e relatar algum problema na compra ou na plataforma

2 - Narrativa do usuário:

Como: Cliente

Eu quero: O botão “Fale Conosco”

Para: para se comunicar com o fornecedor dos produtos

3 - Requisitos:

- Atores: Cliente
- Interfaces: Ver documento em anexo
- Dados:

-Inserir a funcionalidade na página inicial após o login

- Plataforma/ambientes:

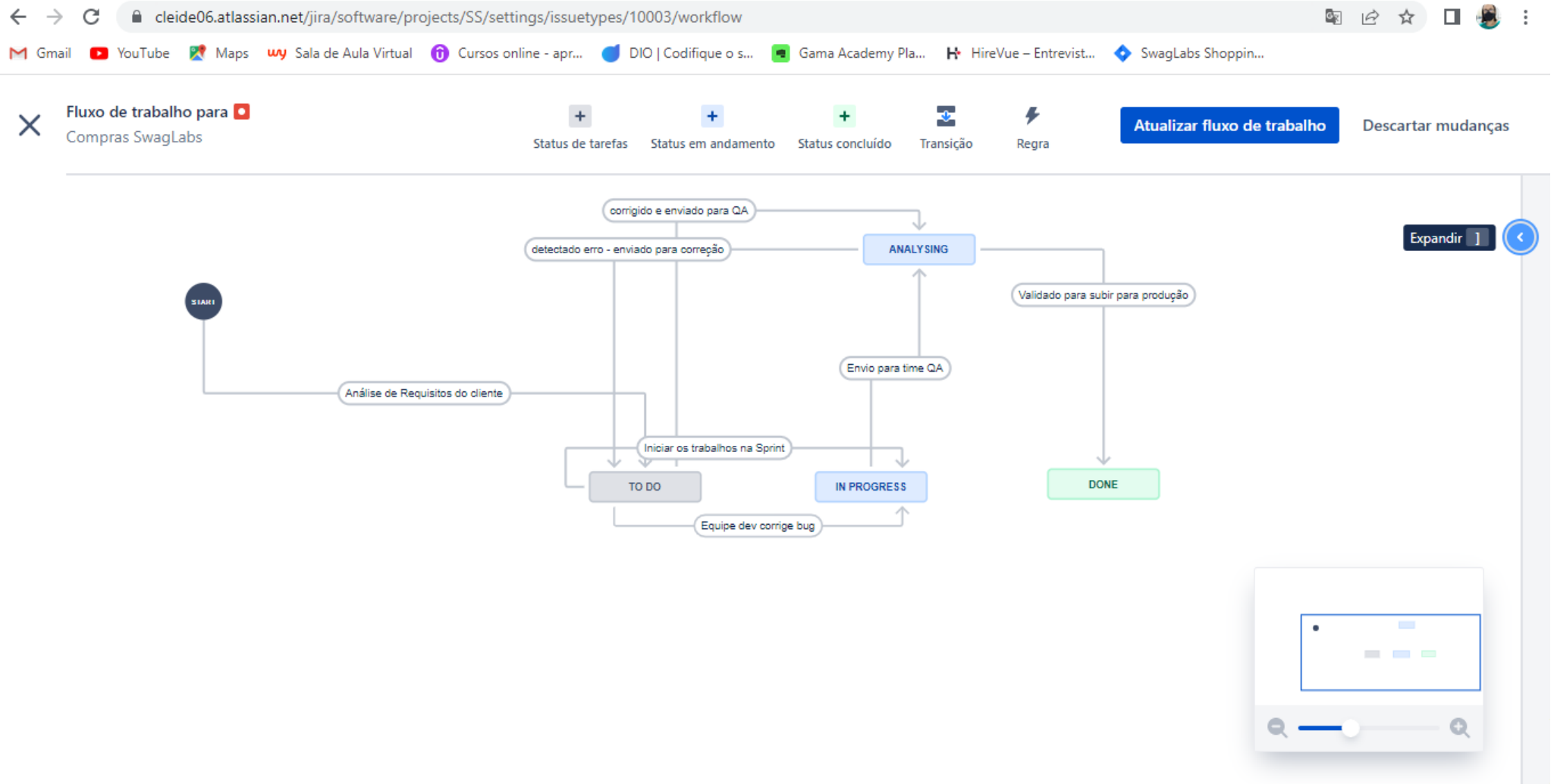
-Web/web mobile;

- Critérios de aceite:

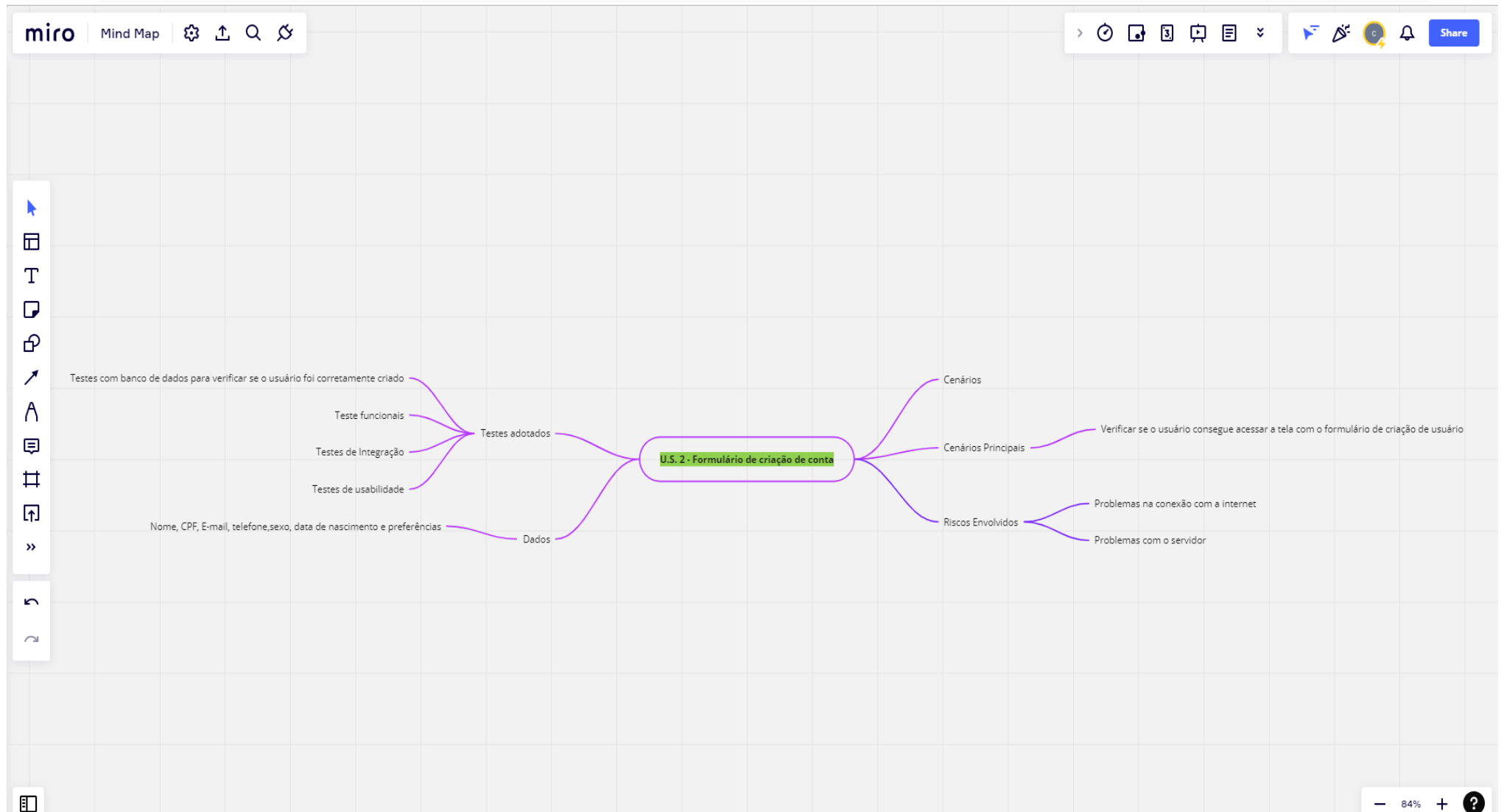
-Usuário deverá visualizar o botão “Fale Conosco” na primeira página do site, afim obter comunicação com o fornecedor com o intuito de reclamar, fazer elogios, tirar dúvida ou relatar problemas com o produto ou na plataforma de compras

Generated at Thu Nov 10 14:19:10 UTC 2022 by Cleide Miranda Lourenço using Jira 1001.0.0-SNAPSHOT#100210-sha1:583150f45e96fe66b2cb2898eb1e9ae5719d8732.

2. Plano de fluxo de trabalho de desenvolvimento e do ciclo de vida de um bug



3. Mind Map do 2º User Storied - Como usuário desejo preencher formulário para criação de conta na loja virtual



4. Dois casos de teste utilizando a técnica step-by-step

The screenshot shows the Jira Software interface with the SmartBear Zephyr Scale plugin. The main content area displays the 'Test Cases' tab, showing a list of test cases. The left sidebar shows the project structure, including 'SwagLabs Shopping' and 'Zephyr Scale'. The top navigation bar includes 'Your work', 'Projects', 'Filters', 'Dashboards', 'People', and 'Apps'.

Test Cases List:

Key	Version	Name	Status
SS-T9	1.0	Botão (funcionalidade) "Fale Conosco"	DRAFT
SS-T10	1.0	Botão (Funcionalidade) "Sacola de Compras"	DRAFT


Navigation and UI Elements:

- Top Bar:** Jira Software, Your work, Projects, Filters, Dashboards, People, Apps, Create, Search.
- Left Sidebar:** SwagLabs Shopping (Software project), Board, DEVELOPMENT, Code, Project pages, VisualMap, Zephyr Scale (selected), Zephyr Squad, Add shortcut, Project settings.
- Main Content:** SMARTBEAR Zephyr Scale, Configuration, Test Cases (selected), Test Cycles, Test Plans, Reports.
- Test Cases Tab:** + New Folder, Search, + New Test Case, Archive, Clone, More, Search..., Filters.
- Test Cases List:** All test cases (2), P, Key, V, Name, Status, R.
- Bottom Bar:** 1 - 2 of 2, Archived test cases.

Board

Code

Project pages

 VisualMap Zephyr Scale Zephyr Squad Add shortcut Project settings

You're in a team-managed project

[Learn more](#)



Botão (funcionalidade) "Fale Conosco"

[Back](#)

Save

[New Version](#)

1.0 ...

Details **Test Script** Execution Traceability Attachments Comments History

Type: Step-by-Step ▾

Steps

STEP

1 Inserção da nova funcionalidade (botão) Fale Conosco no site de compras

TEST DATA

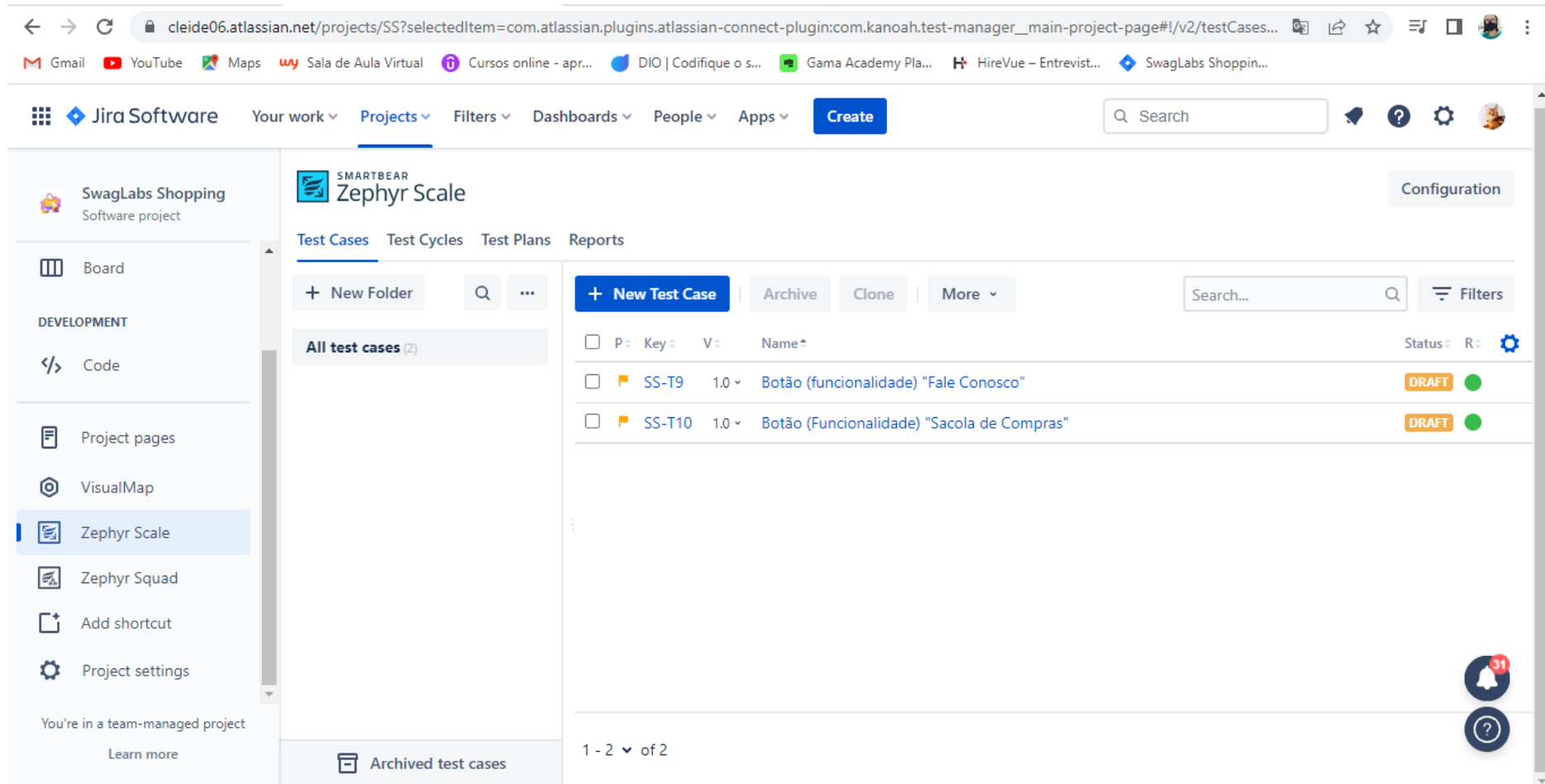
Click to type the test data

o usuário visualizar e utilizar a funcionalidade (botão) "Fale Conosco"

Hint: when editing the last step, press **tab** to add a new one.



5. Dois casos de teste utilizando a técnica BDD



The screenshot shows the Jira Software interface with the SmartBear Zephyr Scale plugin installed. The main view is the 'Test Cases' tab, which displays a list of test cases. The left sidebar shows the project structure, including the 'SwagLabs Shopping' project and the 'Zephyr Scale' tool. The top navigation bar includes the Jira Software logo and various project management tools.

Test Cases List:

Key	Version	Name	Status
SS-T9	1.0	Botão (funcionalidade) "Fale Conosco"	DRAFT
SS-T10	1.0	Botão (Funcionalidade) "Sacola de Compras"	DRAFT

Navigation and Tools:

- Top Bar: Jira Software, Your work, Projects, Filters, Dashboards, People, Apps, Create, Search.
- Left Sidebar: SwagLabs Shopping Software project, Board, DEVELOPMENT, Code, Project pages, VisualMap, Zephyr Scale (selected), Zephyr Squad, Add shortcut, Project settings.
- Bottom Bar: Archived test cases, 1 - 2 of 2.

