



CHLOÉ HENRIQUES

Portfolio

UI/UX design

PRÉSENTATION



Bonjour, je suis Chloé Henriques et je suis étudiante en Master 2 Création et Edition Numériques à l'Université Paris 8 à Saint-Denis.

N'hésitez pas à me contacter : henriques.chloe1998@gmail.com

Ici je vous présente une partie de mes projets orientés UI/UX, mes autres projets sont disponibles sur : https://clocloh.github.io/cv_chloe/

MÉTHODES UTILISÉES

Identifier une
problématique

Personas

Cas d'usages et
parcours utilisateurs

Parcours
utilisateurs globale

Points de contact

Zoning

Arborescence

Prototype

Retours utilisateurs

Wireframes

Univers graphique

Renforcer l'expérience
par l'UI

ETUDE DE CAS

J'ai pu mettre en œuvre mes différentes compétences au service de plusieurs entreprises pendant les stages et de projets universitaires.



My'Po SARL - Stage UI/Webdesigner



Rubecom - Stage Webmaster



Licence Design Web et Mobile - **Projet universitaire**



Master Création et Edition Numériques – **Projet universitaire**

01. MY'PO SARL

La SARL possède plusieurs sites internet dont *Mon Ami Fred* qui est un e-shop Woocommerce de conciergerie online destiné aux particuliers et My'Colaverie qui est une laverie connectée à un site internet qui permet de connaître la disponibilité des machines en temps réel et qui offre également une solution complète pour entretenir les vêtements et textiles.

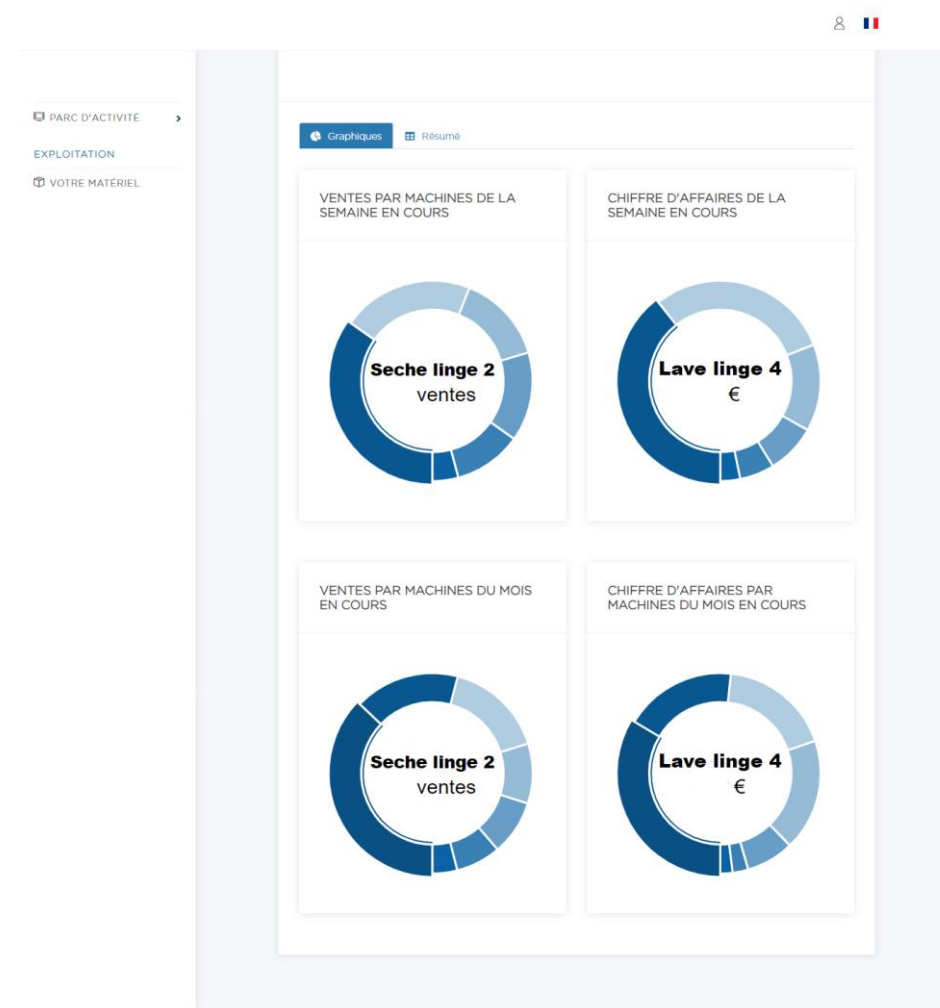
Durant ce stage, j'ai travaillé en collaboration avec une autre personne, nous étions en charge de faire une refonte de certaines pages et d'en créer sur Wordpress tout en respectant le cahier des charges fournit par l'entreprise.

Avant d'effectuer les modifications sur le site en ligne j'ai dû passer par plusieurs étapes, notamment la proposition de plusieurs maquettes respectant la charte graphique, puis la validation du maître de stage pour ensuite commencer sur Wordpress.

Ma première mission a été de remplir une roadmap permettant de déterminer ma méthodologie et mon organisation de travail sur toute la durée du stage, mes tâches et le temps attribué pour chacune.

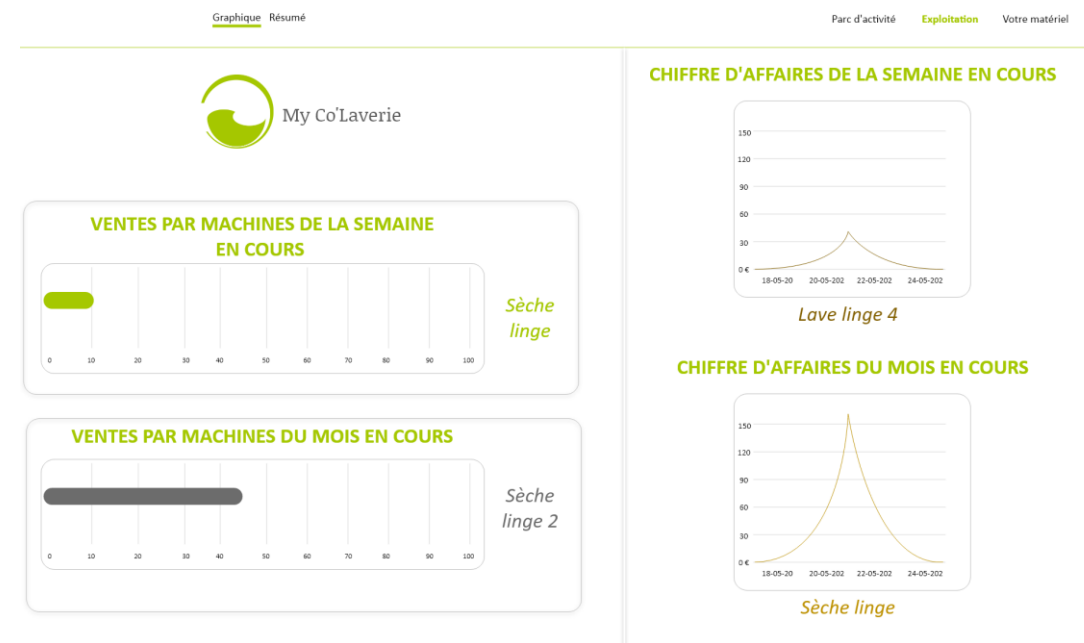
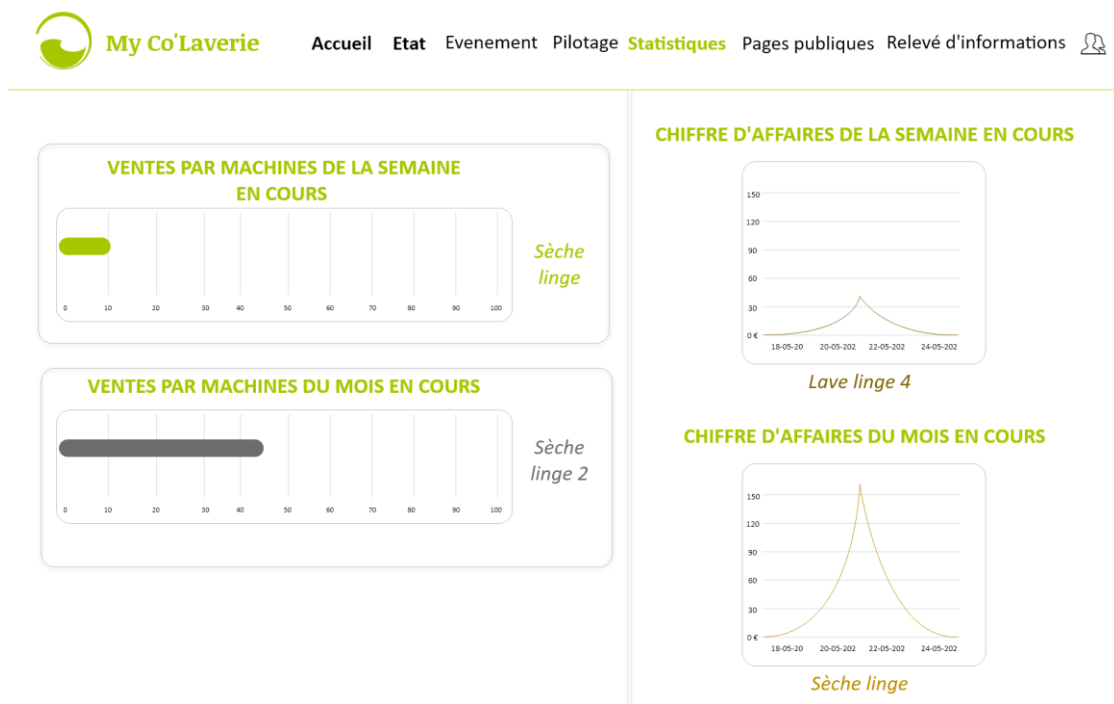
MAQUETTES

Je devais adapter différentes pages à la charte graphique du site My'Colaverie. La plupart de ces pages étaient constituées de graphiques accompagnées de données chiffrées. Il m'était également demandé de produire ces maquettes dans différents styles, qui ne se ressemblent pas tout en respectant la charte graphique. Voici un exemple d'une page qui n'était pas encore adaptée à la charte.




MAQUETTES

Et voici la page après mes modifications sur Adobe XD (deux propositions) :



MAQUETTES

Exemple avec une autre page :





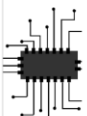

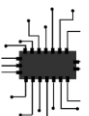

 My Co'Laverie


[Accueil](#) [Etat](#) [Evenements](#) [Pilotage](#) [Statistiques](#) [Page publique](#) [Relevé d'informations](#)


[Parc d'activité](#) [Exploitation](#) [Votre matériel](#)

Actualiser

←





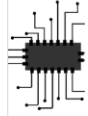

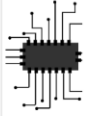

 Cashless 1 	 Cashless 2 
 Carte fille 1 	 Carte fille 2 

 My Co'Laverie

[Accueil](#) [Etat](#) [Evenement](#) [Pilotage](#) [Statistiques](#) [Pages publiques](#) [Relevé d'informations](#) 

←

Actualiser

 Cashless 1 	 Cashless 2 
 Carte fille 1 	 Carte fille 2 

WORDPRESS



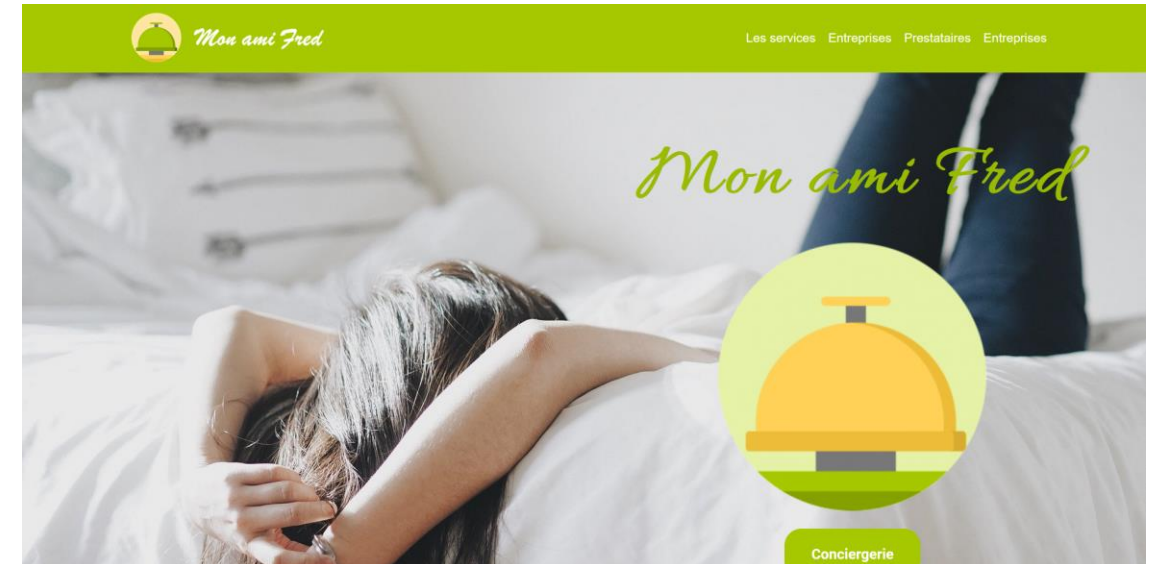
Après avoir validé les différentes maquettes réalisées sur Adobe XD, l'intégration sur Wordpress a pu démarrer. Mais avec mon binôme nous avons rencontré des difficultés pour reproduire ce qui était sur les maquettes. Certains éléments ne pouvaient pas être réalisables directement sur Wordpress sans plugin. Nous avons alors réalisé les pages en HTML/CSS puis nous l'avons intégré sur le CMS grâce à un plugin qui permet d'ajouter du code sur les pages.

Mais la réalisation des pages en HTML et CSS nous a également permis de faire des jets car on ne pouvait pas faire les modifications directement sur le site en ligne.

Par exemple, pour le menu du site, nous l'avons fait directement sur Wordpress, puis nous avons ajouté du code pour l'améliorer.

MISE À JOUR DES PAGES

Concernant le site Mon Ami Fred, il s'agissait principalement de mises à jour des pages existantes à adapter à la charte graphique et à l'ajout d'éléments en utilisant le plugin Elementor comme : des boutons, des formulaires, des modifications les footers et headers.



02. RUBECOM

Rubecom est une entreprise spécialisée en équipements de salle informatique. En tant que webmaster, j'avais pour rôle de faire une refonte du site et de le moderniser sur Wordpress.

Avec l'ensemble de l'équipe nous avons fait une réunion pour réaliser l'arborescence du site et réfléchir sur le contenu des différentes rubriques

Voici la page d'accueil avant et après la refonte :



03. PROJET UNIVERSITAIRE

LICENCE PROFESSIONNELLE

Le projet a été réalisé en groupe dans le cadre de nos études universitaires.

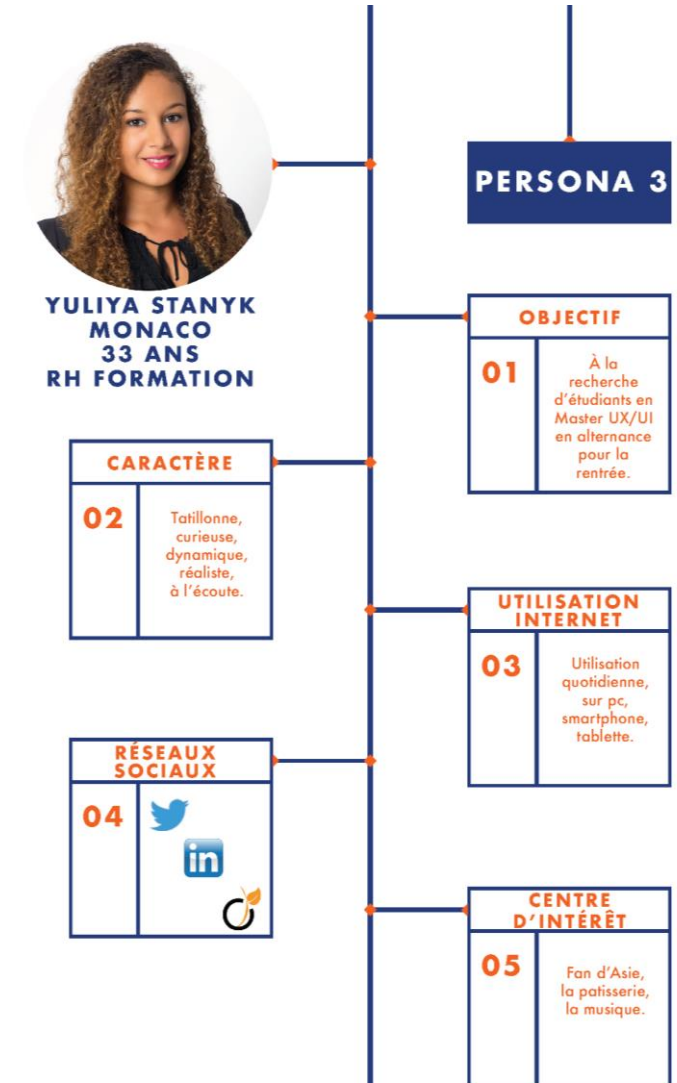
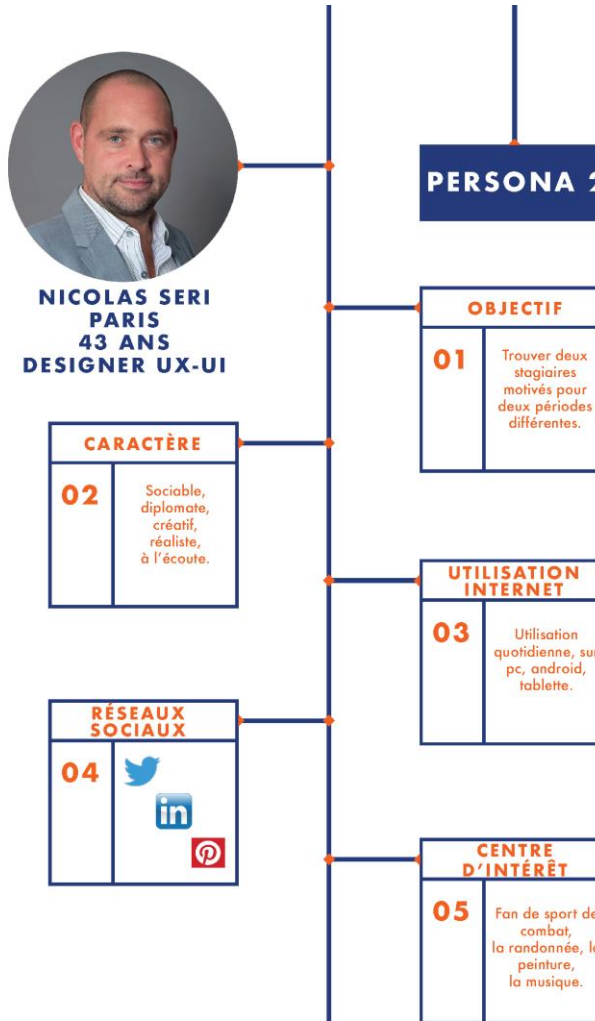
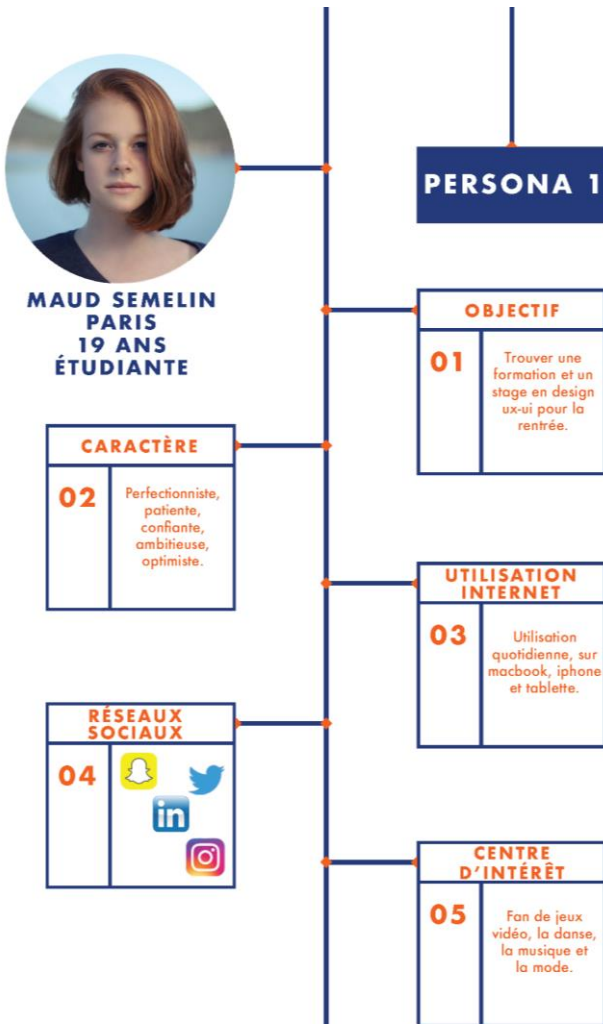
Les compagnons du numérique est un projet élu parmi une liste de 20 projets. Nous avons choisi ce projet pour deux raisons.

Dans un premier temps, nous avons eu une grande liberté de réalisation conceptuelle et graphique. Dans un second temps, nous avons pu faire preuve d'innovation grâce à une structure existante depuis des décennies.


De plus, nous avons remarqué que les entreprises, les étudiants et les centres de formation peinaient à trouver une plateforme synchronisée permettant la transmission de connaissances et d'informations dans le domaine du numérique.

En effet, les étudiants ont des difficultés à trouver un stage ou une formation tandis que les sociétés et les établissements scolaires doivent poster des offres sur de nombreux sites web sans réel suivi.

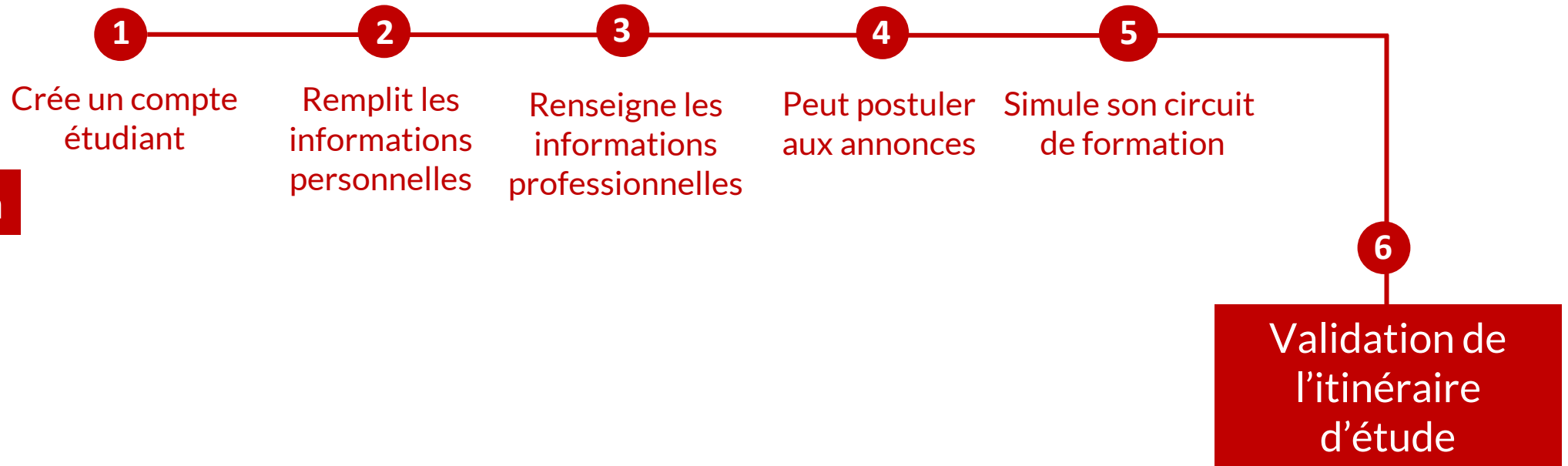
PERSONAS



PARCOURS UTILISATEUR



Maud Semelin



PARCOURS UTILISATEUR



Yuliya Stanyk



Nicolas Seri



RECHERCHE DU LOGO

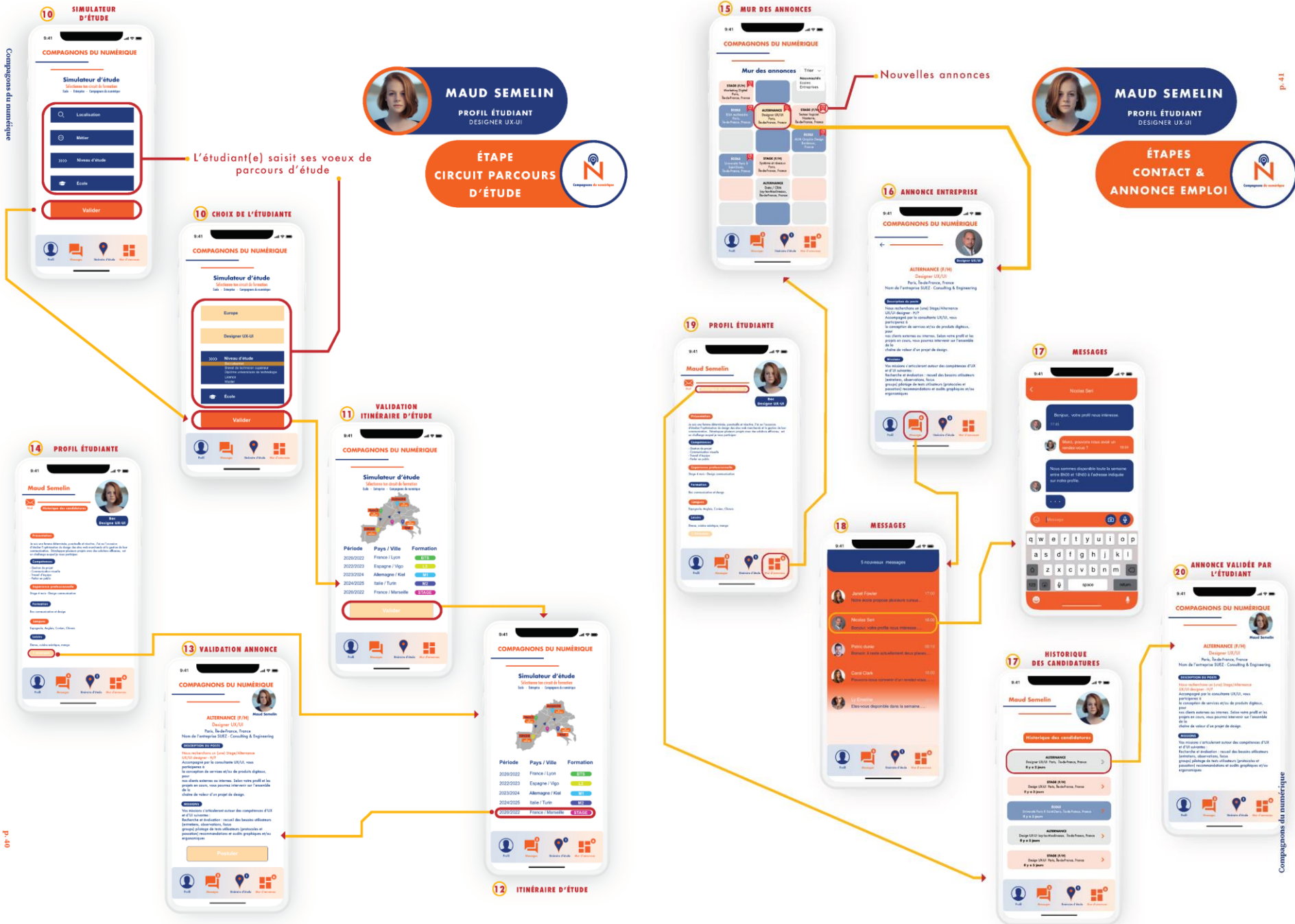


LOGO FINAL

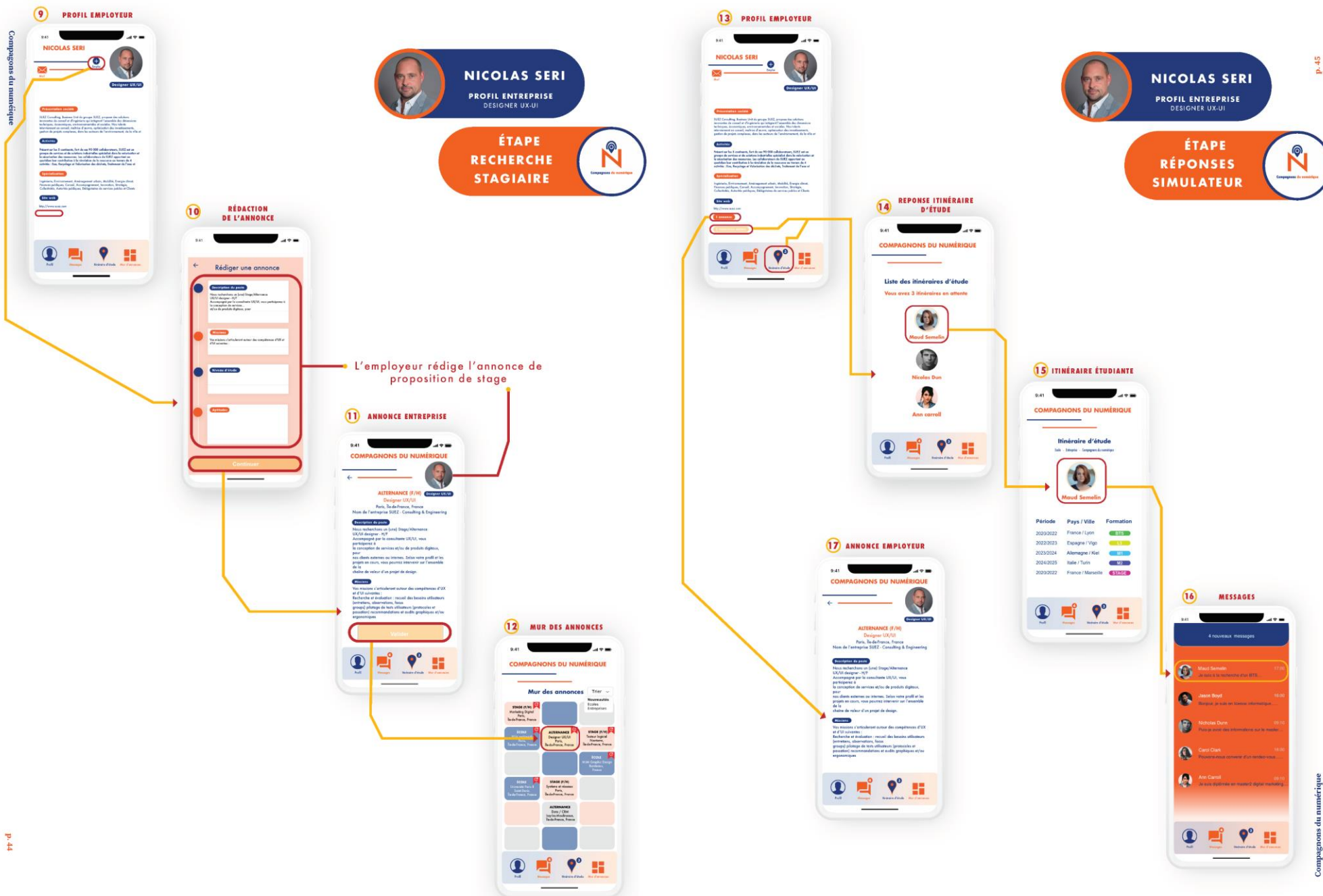


Compagnons du numérique









04. PROJET UNIVERSITAIRE

MASTER CRÉATION ET EDITIONS NUMÉRIQUE

Beyond Universe est un jeu qui se déroule dans l'espace, sur une planète où cohabitent humains et extraterrestres. Face à une minorité hostile à la coexistence et à la paix, entre les différentes espèces constituant ce monde, deux tribus ont émergé. Ces factions sont en continuel opposition.

Une révolution dévastatrice empreinte de haine voit le jour. Commence alors une éradication ethnocide. Les scientifiques Arcaniens de la division humaine D657 ont exposé publiquement que les nons-humains pouvaient représenter un éventuel danger.

En dévoilant leur expérience sur scène, ils ont pu prouver que les aliens avaient la capacité de muter.

Cette mutation aurait des conséquences sans précédent et devenir une menace pour le monde. Face à un danger des plus versatile les scientifiques n'ont pu contenir cette expérience mutante, celle-ci s'est échappée dans l'espace.

5

Aide Arcania

Tu es Sôreh notre citoyen Arcanien qui a perdu connaissance et nous venons t'aider. Suite à une morsure mutante tu as eu d'intenses douleurs mais grâce à ton courage légendaire connu de tous, tu es resté vivant. Déchiré par la souffrance tu t'es injecté sans le savoir la première expérimentation créée par les scientifiques de la division humaine D657. À cet instant précis, tes gènes se sont modifiés, ont muté ! Tu es devenu un humanolien.

Pendant tout ce temps, l'expérience s'échappe et détruit tout sur son passage.

Tu devras combattre les différents monstres que tu rencontreras.

**Le peuple Arcanien a besoin de toi Sôreh !
Libère-nous de cette emprise mutante maléfique !**

BEYOND UNIVERSE

Aide Jeu



UI DESIGN

MENU DE DÉMARRAGE ET MENU PAUSE

JOUER

REPRENDRE

OPTIONS

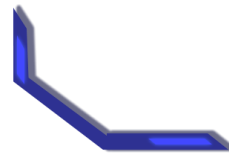
RECOMMENCER

TUTORIEL

QUITTER

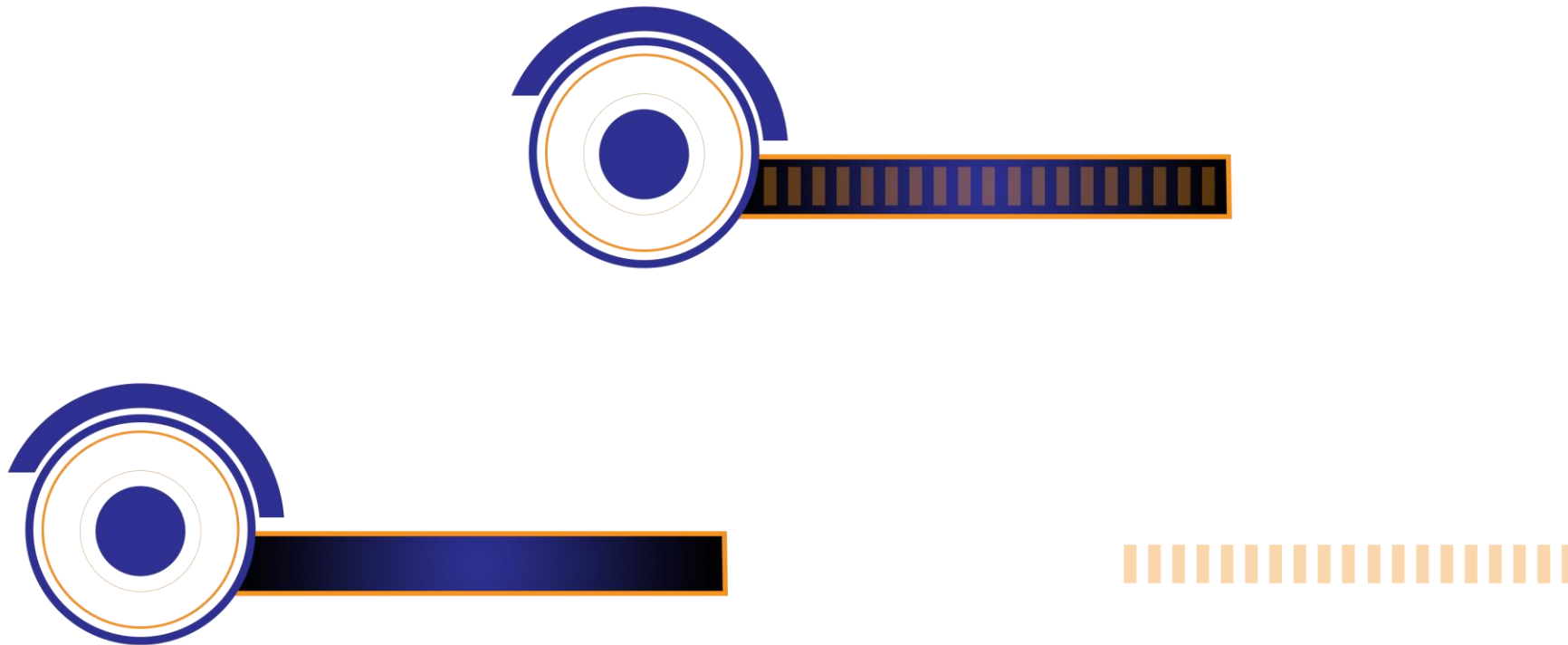
UI DESIGN

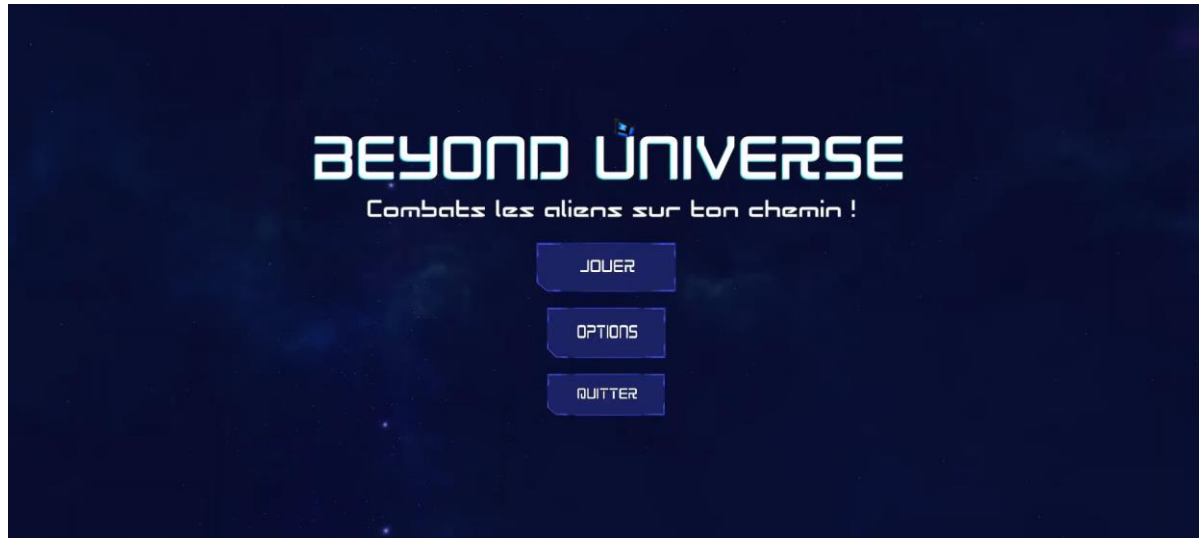
MENU DE DÉMARRAGE ET MENU PAUSE



UI DESIGN

BARRE DE VIE





MERCI

Portfolio en ligne : https://clocloh.github.io/cv_chloe/

Mail : henriques.chloe1998@gmail.com

Mobile : 07 86 12 10 31