

eduGalaxy <sup>app</sup> ⇒ apps로 바꾸는게 좋다 고함

config

settings.py

APP PY랑 충돌방지.

→ db.sqlite3

→ manage.py

templates

user

school

user

school

학생

apps

1. 기존 eduGalaxy 앱 삭제

기타 앱 삭제

eduGalaxy (app)

config

apps

init.py

user

school

학생

templates

user

school

Tibs

manage.py

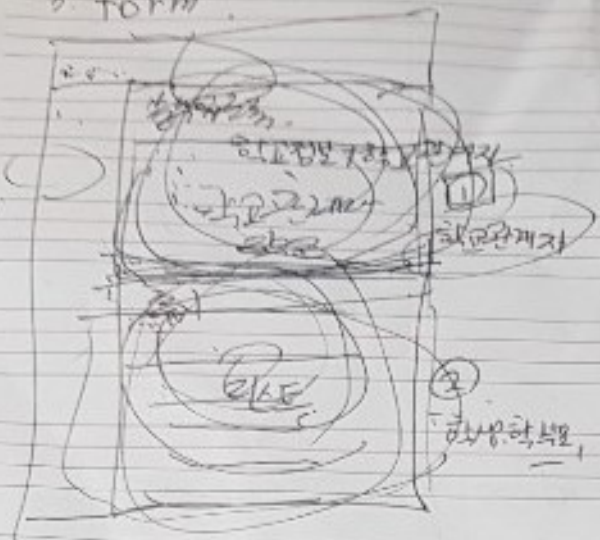
static

1. 게시판 tb

8/26(2)

2. 학교정보 tb

3. form



guest  
POSC

권한관리 - 학교관리자, 교사, 학생

학생관리부

1. 게시판명

2. user 관리 (학교 관리자) data

3. 학교정보 입력하기

4. pk => auto  
or  
code (custom)

5. 각 data 입력칸 (학교 관리자가 작성하는 수식)

6. 학생명, ip

7. 이미지 파일

8. 비밀번호 count는 필요한지 검토필요

6/17(2) 7/6(5)

School Info Modeling

학교정보관리

Environment

library

config (settings.py)

static

js

css

templates

libs (libraries)

user

school

apps

eduGalaxy

app.py를 위한 apps

11/13  
 7월 4주차 개발일지

index ↗

학교 관리자 로그인  
~~로그인~~

학생 게시판 관리

로그인 →

point

setting

index

즐거찾처 (추가)

학교 관리자 tb

- ① ~~아이디~~ 학교 로고 (이미지 필드)
- ② Schoolinfo 외 대키
- ③ ip, 수정일자
- ④ user 외래키
- ⑤ 학생 외래키  
 게시판

① 학교 관리자 리스트

② {  
 로그인  
 수정  
 삭제

③ detail

④ CSV 목록

별명



©10N

School

Update (x)

read().

Insert

(CSV reader

School info

7월 22일

(open & close)

load & import

CSV file

파일 3월 21일

(load)

10월 04/20

media

mysql import

post 2월

mysql

0월

path

2월 26일 3월 21일

17/20

CSV File Admin

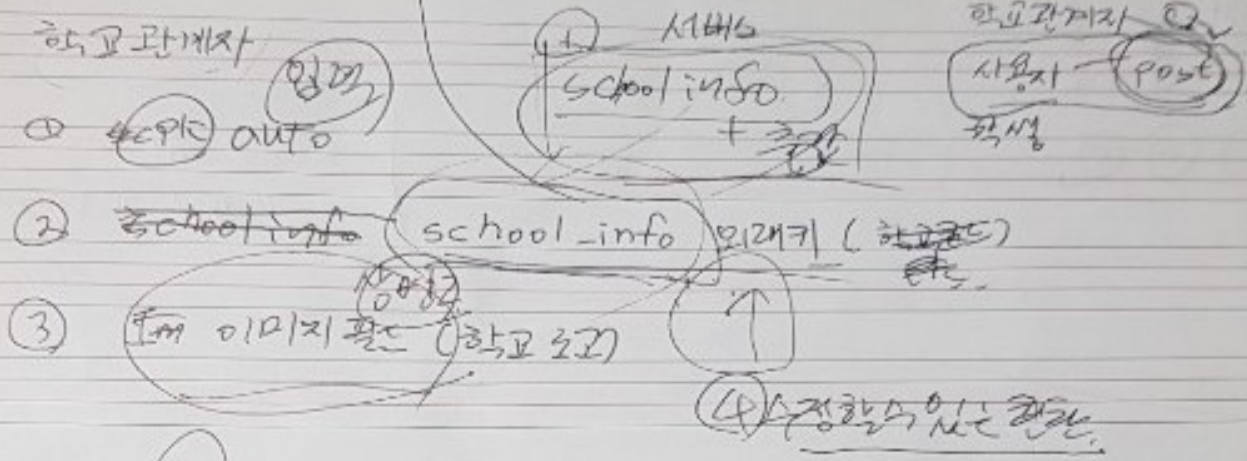
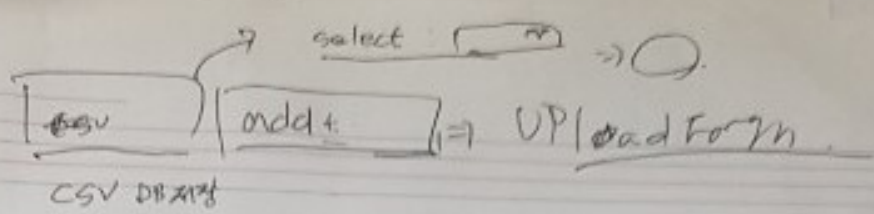
2월 11일

- ① 1월 20일 7월 21일
- ② school info 2월 21일
- ③ admin

7/20 (토)


Date AdminPost Page.

Model  
생성

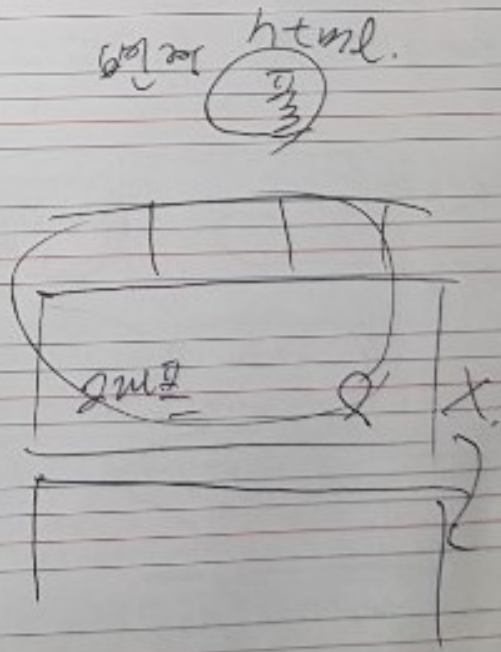


(5) IP, 비밀번호/스쿨로그인. model Form

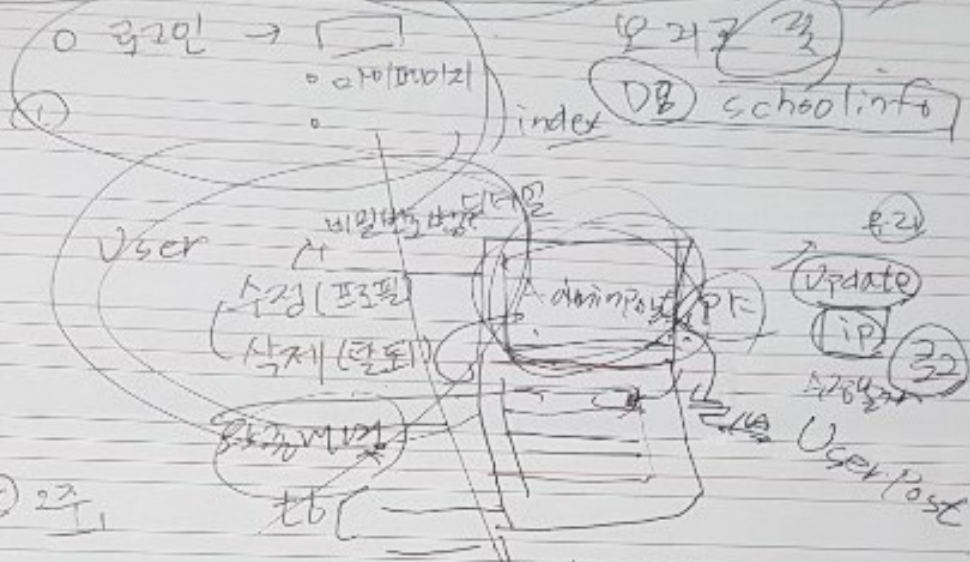
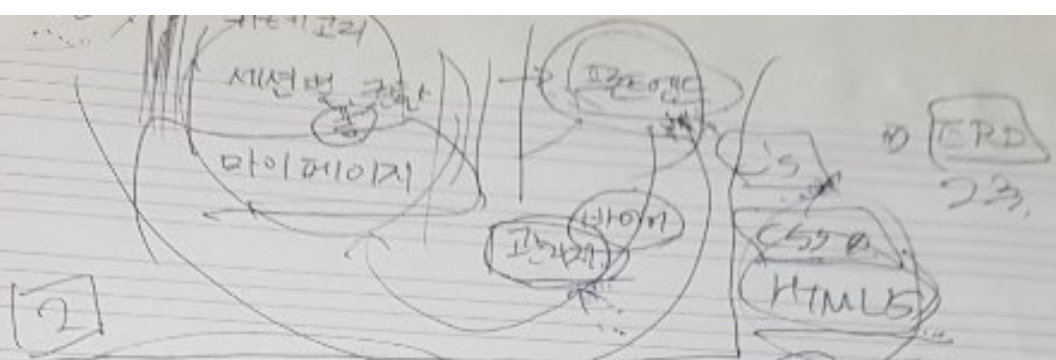
(6) user 외래키.



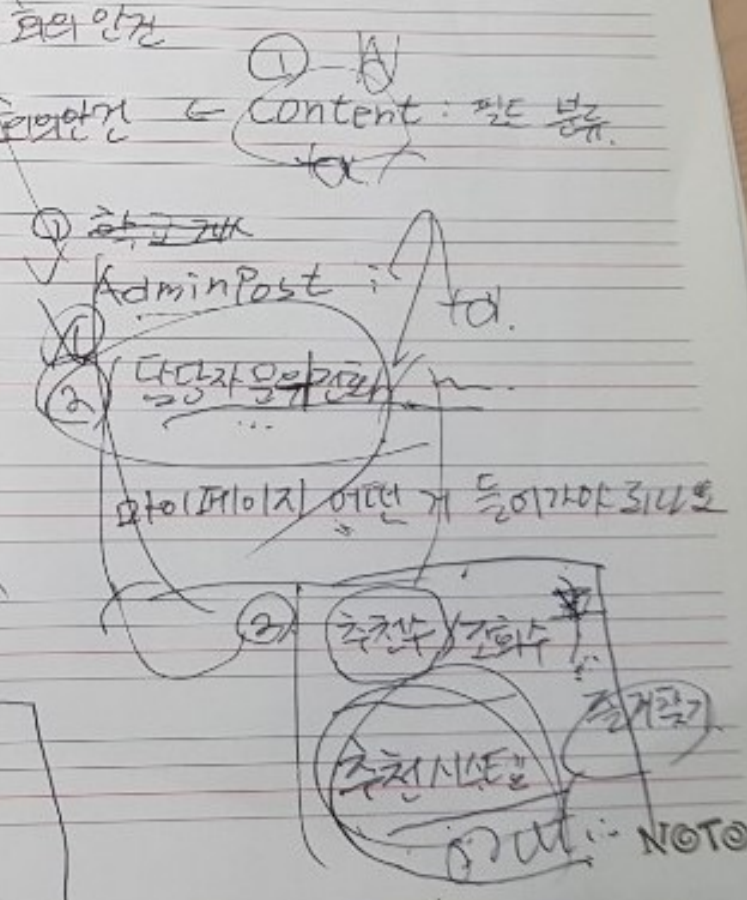
학교관계자, 수정, 삭제, 삭제, 삭제







- ① 학교 목록 (리스트)  
모델링 완료  
파라 data.
- ② 학교 목록 (리스트)
- ③ 학교 AdminPost 품  
(디테일)  
상세 품.



7/26(토) 회의 자료

AdminPost, UserPost 모델링 및  
개발 방향 모색