

햇갈리는 분리배출 기준, 서울시가 알려드립니다!



자치구마다 달라 햇갈리던 분리배출 기준!

서울시가 딱 정리했어요.

함께 알아볼까요?

## 혼란은 이제 그만! 분리배출 기준, 제대로 정리했어요

재활용을 잘하고 있다고 생각했는데..

? : "스티커를 떼야 하나요?"  
? : "자치구마다 배출 방식이 달라요!"

재활용, 늘 헛갈려서 번거로우셨죠?

서울시가 60여 개 품목에 대한

**표준 배출 기준**안을 마련했습니다.

이제 자치구마다 달랐던 기준을 하나로 통일한 것이죠!

**앞으로는 기준대로만 버리면 OK!**



혼란은 이제 그만!

**분리배출 기준**, 제대로 정리했어요!

재활용 잘하고 있다고 생각했는데..

"스티커는 떼야 하나? 자치구마다 배출 방식이 다른데?"

서울시가 60여 개 품목에 대한 **표준 배출 기준**안을 마련했습니다.

자치구마다 달랐던 기준을 하나로 통일한 것이죠!

앞으로는 제로서울이 알려드리는 대로만 버리세요!

## 골판지류&종이류



✓ 택배 상자도 무조건 재활용? 아니에요! ✕

- 일반 골판지 상자 : 테이프 제거 후 종이류로 분리배출
- 보냉용 택배 상자(비닐·알루미늄 안감) : 종량제봉투
- 양면 코팅 종이컵, 택배 전표, 영수증 : 종량제봉투

## 유리류



✓ 깨지면 재활용 안 돼요!

- 음료·소주병 등 유리병 → 행군 후 분리배출
- 깨진 유리 : 신문지로 싸서 소량은 종량제봉투, 다량은 특수규격마대
- 내열·크리스탈 유리, 도자기, 판유리 : 특수규격마대 또는 대형폐기물

☛ 택배 상자도 무조건 재활용? 아니에요!

### ☐ 골판지류&종이류

- ✓ 일반 골판지 상자 : 테이프 제거 후 종이류로 분리배출
- ✓ 보냉용 택배 상자(비닐·알루미늄 안감) : 종량제봉투
- ✓ 양면 코팅 종이컵, 택배 전표, 영수증 : 종량제봉투

☛ 깨지면 재활용이 안 돼요!

### ☐ 유리류

- ✓ 음료·소주병 등 유리병 : 행군 후 분리배출
- ✓ 깨진 유리 : 신문지로 싸서 소량은 종량제봉투, 다량은 특수규격마대
- ✓ 내열·크리스탈 유리, 도자기, 판유리 : 특수규격마대 또는 대형폐기물

## 금속캔

✓ 부탄가스는 바람이 잘 통하는 곳에서 노즐을 눌러 가스 제거 후 배출

- **일반 캔류** : 내용물 제거 후 분리배출
- **내용물 남은 락카, 부탄가스** : 특수규격마대 (※폭발 위험)
- **알루미늄 호일** : 종량제봉투
- **건전지** : '전지류'로 따로 분리배출

## 플라스틱 & 장난감

✓ 플라스틱 갈아도, 재활용 안되는 품목들!

- **플라스틱 완구·문구류(혼합재질)** : 종량제봉투
- **옷걸이, 칫솔, CD·DVD** : 종량제봉투
- **배터리 포함된 완구** : 초소형 전자제품 배출함
- **대형 플라스틱 제품(낚시대, 유모차, 여행용 캐리어 등)** : 대형폐기물 신고 후 배출

📍 부탄가스는 바람이 잘 통하는 곳에서 노즐을 눌러 가스 제거 후 배출!

### 📁 금속캔

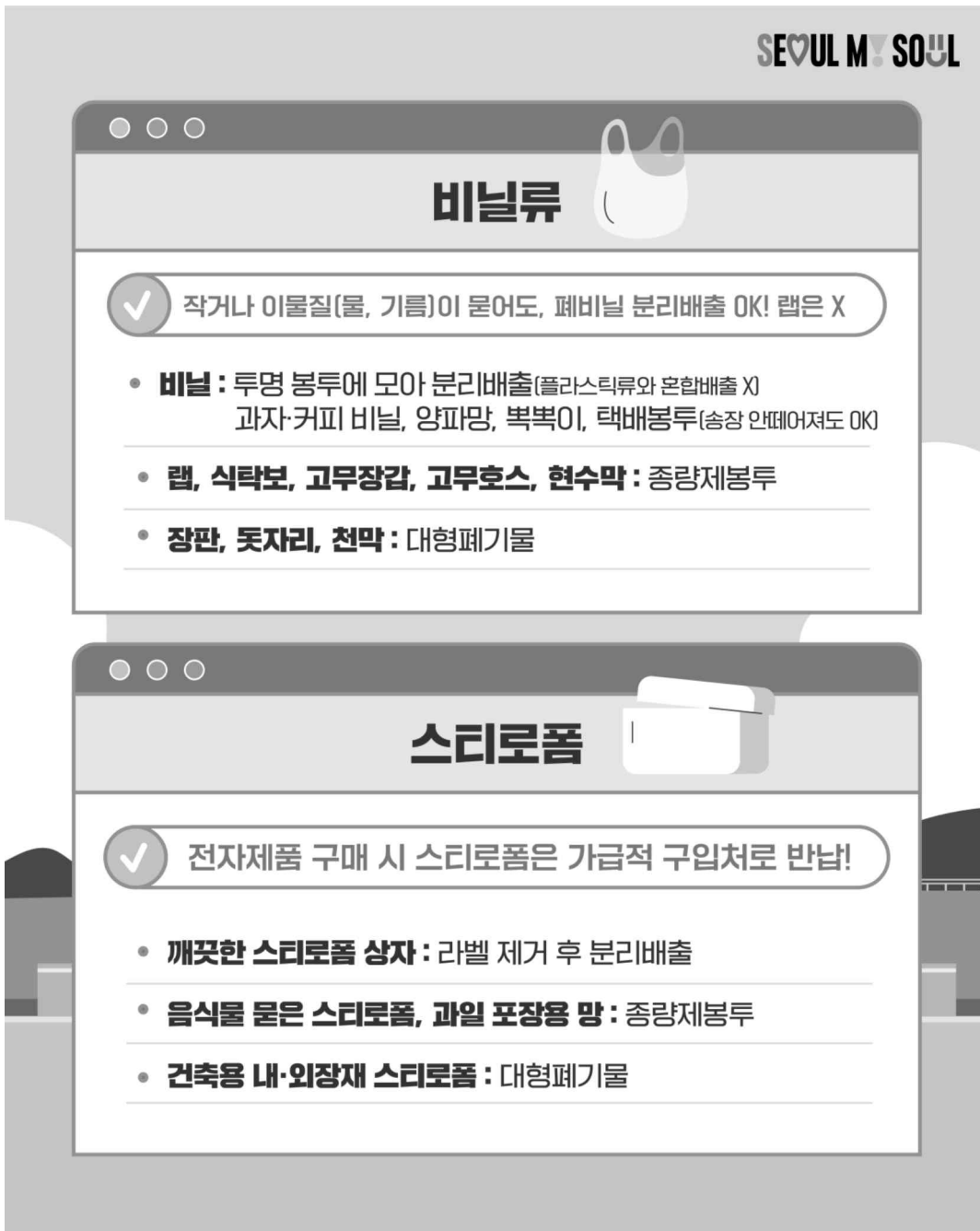
- ✓ 일반 캔류 : 내용물 제거 후 분리배출
- ✓ 내용물 남은 락카, 부탄가스 : 특수규격마대(※폭발 위험)
- ✓ 알루미늄 호일 : 종량제봉투
- ✓ 건전지 : '전지류'로 따로 분리배출

📍 플라스틱 갈아도, 재활용 안되는 품목들!

### 📁 플라스틱 & 장난감

- ✓ 플라스틱 완구·문구류(혼합재질) : 종량제봉투
- ✓ 옷걸이, 칫솔, CD·DVD : 종량제봉투
- ✓ 배터리 포함된 완구 : 초소형 전자제품 배출함

☑ 대형 플라스틱 제품(낱싯대, 유모차, 여행용 캐리어 등) : 대형폐기물 신고 후 배출



☛ 작거나 이물질(물, 기름)이 묻어도, 폐비닐 분리배출 OK! 랩은 X!

#### 🗑 비닐류

☑ 비닐 : 투명 봉투에 모아 분리배출 (플라스틱류와 혼합배출 X) 과자·커피 비닐, 양파망, 복백이, 택배봉투 (송장 안떼어져도 OK)

☑ 랩, 식탁보, 고무장갑, 고무호스, 현수막 : 종량제봉투

☑ 장판, 돗자리, 천막 : 대형폐기물

☛ 전자제품 구매 시 스티로폼은 가급적 구입처로 반납!

#### 🗑 스티로폼

☑ 깨끗한 스티로폼 상자 : 라벨 제거 후 분리배출

☑ 음식물 묻은 스티로폼, 과일 포장용 망 : 종량제봉투

SEOUL M! SOUL

## 헌옷·신발

☒ 버릴 땐 구분이 필요해요!

- 깨끗한 헌옷/신발 : 폐의류 전용 수거함에 젖지 않도록 배출
- 재활용 불가한 헌옷·헌신발·헌가방, 베개 : 종량제봉투
- 솜이불, 쿠션 : 대형폐기물

## 형광등·조명

☒ 깨졌다면 일반쓰레기!

- 형광등 : 형광등 전용 수거함에 분리배출
- 깨진 형광등/LED조명 : 종량제봉투(소량), 특수규격마대(대량)

## 음식물인데 일반쓰레기인 것들

- 어패류 껍데기
- 딱딱한 과일 껍데기와 씨앗
- 육류와 생선의 뼈
- 양파 껍질, 채소 뿌리
- 달걀, 메추리 등 알 껍질

📍 버릴 땐 구분이 필요해요!

👤 헌옷·신발

- ☒ 깨끗한 헌옷/신발 : 폐의류 전용 수거함에 젖지 않도록 배출
- ☒ 재활용 불가한 헌옷·헌신발·헌가방, 베개 : 종량제봉투
- ☒ 솜이불, 쿠션 : 대형폐기물

📍 깨졌다면 일반쓰레기!

💡 형광등·조명

- ☒ 형광등 : 형광등 전용 수거함에 분리배출
- ☒ 깨진 형광등/LED조명 : 종량제봉투(소량), 특수규격마대(대량)

● 음식물인데 일반쓰레기인 것들

- ☒ 어패류 껍데기
- ☒ 딱딱한 과일 껍데기와 씨앗
- ☒ 육류와 생선의 뼈
- ☒ 양파 껍질, 채소 뿌리
- ☒ 달걀, 메추리 등 알 껍질

SEOUL M! SOUL

## 분리배출 기준, 어렵고 외우기 힘들다면!?


정확한 품목별 배출 기준은  
**<내 손안의 분리배출> 모바일 앱에서!**

---

재활용품 구분이 어려울 땐  
내 손안의 분리배출 앱을 다운로드 해보세요.

---

**품목, 종류별 분리배출 요령과  
1:1 질문도 남길 수 있습니다!**



분리배출 기준, 어렵고 외우기 힘들다면?

정확한 품목별 배출 기준은 <내 손안의 분리배출> 모바일 앱에서!

<내 손안의 분리배출> 앱을 다운로드하고

품목, 종류별 분리배출 요령과 1:1 질문도 남겨보세요!



작은 실천이 우리의 일상을 바꿉니다!

**지금, 분리배출을 실천해보세요!**

**붙임 1** 서울시 재활용 비해당 품목 배출 요령

연 번	분리수거 품 목	재활용이 어려운 분리배출 비대상 품목	배출요령
1	골판지류	택배용 보냉 상자류 등 내부에 알루미늄박, 비닐 등이 부착되어 종이와 분리되지 않는 상자류	종량제봉투



2	골판지 외 종이류	양면이 코팅된 종이컵, 비닐코팅 된 광고지, 알루미늄 등 금속이 박힌 복합소재 종이, 택배 전표, 영수증 감열지, 사진용지, 종이호일, 색지, 사용한 화장지, 방수가공 포스터 등	종량제봉투
3	유리병	깨진 유리제품(신문지 등에 싸서 배출할 수 있는 정도)	(소량) 종량 제봉투,  (다량) 특수 규격마대
4	금속캔	코팅 및 다양한 색상이 들어간 유리제품, 내열 유리제품, 크리스탈 유리제품, 판유리, 조명기구용 유리류, 사기·도자기류  알루미늄 호일  내용물이 남아있는 캔류 (락카, 페인트통 등) ※ 폭발 및 화재 우려 있는 경우 한강유역환경청에 수거신청 별도처리	특수규격마 대 또는  대형폐기물  종량제봉투  특수규격마 대
5	합성수지 용 기·트레이류	폐배터리 (휴대용배터리, 1차 및 충전용 2차 전지 등)  플라스틱 이외의 재질이 부착된 완구·문구류(전지 미포함), 혼합재질 옷걸이, 칫솔, 파일 철, CD·DVD, 알약 포장재 ※ 배터리내장형은 일체로 초소형 분리배출함 배출	전지류로 배출  종량제봉투
6	합성수지 비닐류	낱싯대, 유모차·보행기, 여행용 트렁크(바퀴달린 가방), 골프가방, 우산  깨끗하게 이물질 제거가 되지 않은 랩필름, 비닐 식탁보, 고무장갑, 고무호스, 현수막, 노끈  장판, 돛자리, 천막	대형 폐기 물처리  종량제봉투  대형 폐기 물처리
7	발포 합성수지	타 재질과 코팅 또는 접착된 발포스티렌, 과일망, 음식물이 묻어 있거나 이물질을 제거하기 어려운 경우	종량제봉투
8	의류 및 원단류	건축용 내·외장재 스티로폼  재활용 불가한 헌옷, 재활용 불가한 헌신발, 재활용 불가한 헌가방, 베개 솜이불, 쿠션	대형 폐기 물처리  종량제봉투
9	형광등 및 LED조명	깨진 형광등, 깨진 LED조명	(소량) 종량 제봉투,  (다량) 특수 규격마대

10

기타

음식물류폐기물 중핵과류의 씨, 껍데기(갑각류, 어패류), 뼈(닭등의 뼈다귀, 생선뼈), 티백, 종량제봉투  
복어 내장

붙임 2 분리수거대상 재활용가능자원의 품목 및 분리배출 요령(환경부)

품목	세부 품목	배출 요령
가. 골판지류·골판지상자 등		- 비닐코팅 부분, 상자에 붙어있는 테이프·철핀, 알루미늄박 등을 제거하고 접어서 배출
		- 야외 별도 보관 장소마련 등 다른 종이류와 섞이지 않게 배출
		※ 비해당품목 : 택배용 보냉 상자류 등 내부에 알루미늄박, 비닐 등이 부착되어 종이와 분리되지 않는 상자류
		- 내용물을 비우고 물로 행구는 등 이물질질을 제거하고 말린 후 배출
나. 골판지 외 종이류	·종이팩 (살균팩, 멸균팩)	- 빨대, 비닐 등 종이팩과 다른 재질은 제거한 후 배출
		- 다른 종이류와 혼합되지 않게 종이팩 전용수거함에 배출
		- 종이팩 전용수거함이 없는 경우에는 종이류와 구분할 수 있도록 가급적 끈 등으로 묶어 종이류 수거함으로 배출
		※ 해당품목 예시 : 우유팩, 두유팩, 소주팩, 주스팩 등
다. 유리병	·신문지	- 물기에 젖지 않도록 하고 반듯하게 펴서 차곡차곡 쌓은 후 묶어서 배출
		- 비닐코팅된 광고지, 비닐류, 기타 오물이 섞이지 않도록 함
	·책자, 노트, 전단지 등	- 비닐 코팅된 종이, 공책의 스프링, 비닐포장지 등은 제거 후 배출
		- 내용물을 비우고 물로 행군 후 압착하여 봉투에 넣거나 한데 묶어서 배출
	·종이컵	※ 비해당품목 : 양면이 코팅된 종이컵
		- 자원순환보증금 대상 1회용컵은 보증금대상사업자 매장, 무인회수기 등 반납처에 반납시 보증금 환급
		※ 내용물을 비우고 뚜껑 등 부속품을 분리하여 물로 행군 후 반납
	·기타 종이류	- 물기에 젖지 않도록 하고, 크기별로 반듯하게 펴서 차곡차곡 쌓은 후 묶어서 배출
		※ 비해당품목 : 알루미늄 등 금속이 박힌 복합소재 종이, 택배전표, 영수증 감열지, 사진용지, 종이호일, 색지, 사용한 화장지, 방수 가공 포스터 등
	·음료수병, 기타 병류	- 내용물을 비우고 물로 행구는 등 이물질질을 제거하여 배출
		- 담배꽂초 등 이물질질을 넣지 않고 배출
		- 유리병이 깨지지 않도록 주의하여 배출
		- 색상별 용기가 설치되어 색상별로 배출이 가능한 경우 분리배출
		- 접착제로 부착되지 아니하여 상표제거가 가능한 경우 상표를 제거한 후 배출

- 소주, 맥주 등 빈용기보증금 대상 유리병은 소매점 등으로 반납하여 보증금 환급

※ 비해당품목 : 깨진 유리제품(신문지 등에 써서 종량제 봉투에 배출), 코팅 및 다양한 색상이 들어간 유리제품, 내열 유리제품, 크리스탈 유리제품, 판유리, 조명기구용 유리류, 사기·도자기류 등(특수규격마대 또는 대형폐기물 처리 등 지자체 조례에 따라 배출)

- 내용물을 비우고 물로 행구는 등 이물질질을 제거하여 배출

- 담배꽂초 등 이물질질을 넣지 않고 배출

·음료·주류캔, 식료품캔

- 플라스틱 뚜껑 등 금속캔과 다른 재질은 제거한 후 배출

※ 해당품목 예시 : 음료수캔, 맥주캔, 통조림캔 등

※ 알루미늄 호일은 종량제봉투 등 지자체 조례에 따라 제출

라. 금속캔

- 내용물을 제거한 후 배출

※ 가스용기는 가압적 통풍이 잘되는 장소에서 노즐을 누르는 등 내용물을 완전히 제거한 후 배출

·기타캔류

※ 해당품목 예시 : 부탄가스 용기, 살충제 용기, 스프레이 용기 등

(부탄가스, 살충제용기 등)

※ 비해당품목 : 내용물이 남아있는 캔류(락카, 페인트통 등)는 특수규격마대 등 지자체 조례에 따라 배출

※ 금속재질인 폐배터리(휴대용배터리, 1차 및 충전용 2차 전지 등)는 혼입되지 않도록 전지류로 분류하여 배출

마. 무색 폴리에틸렌테레프탈레이트(PET)병

·무색 투명한 먹는샘물, 음료 폴리에틸렌테레프탈레이트(PET)병

- 내용물을 깨끗이 비우고 부착상표(라벨) 등을 제거한 후 가능한 압착하여 뚜껑을 닫아 배출

※ 설탕, 유기물 등이 포함된 음료의 경우 물로 행군 후 배출

- 내용물을 비우고 물로 행구는 등 이물질질을 제거하여 배출

※ 물로 행굴 수 없는 구조의 용기류(치약용기 등)는 내용물을 비운 후 배출

·무색 투명한 먹는샘물, 음료 폴리에틸렌테레프탈레이트(PET)병을

제외한 PET 용기(병을 포함한다)

- 부착상표, 부속품 등 본체와 다른 재질은 제거한 후 배출

바. 합성수지 용기·트레이류

·트레이류

- 펌핑용기의 경우 내부 철제 스프링이 부착된 펌프는 제거하여 배출

※ 해당품목 예시 : 음료용기, 세정용기 등

·PVC, PE, PP, PS, PSP 재질 등의 용기·트레이류

※ 비해당 품목 : 플라스틱 이외의 재질이 부착된 완구·문구류, 옷걸이, 칫솔, 파일철, 전화기, 낚시대, 유모차·보행기, CD·DVD, 여행용 트렁크, 골프 가방 등은 종량제봉투, 특수규격마대 또는 대형폐기물 처리 등 지자체 조례에 따라 배출

- 내용물을 비우고 물로 행구는 등 이물질질을 제거하여 배출

- 흘날리지 않도록 투명 또는 반투명 봉투에 담아 배출

※ 해당품목 예시 : 1회용 봉투 등 각종 비닐류


사. 합성수지 비닐류

·비닐포장재, 1회용비닐봉투

※ 필름·시트형, 랩필름, 각 포장재의 표면적이 50cm<sup>2</sup> 미만, 내용물의 용량이 30ml 또는 30g이하인 포장재 등 분리배출 표시를 할 수 없는 포장재 포함

※ 비해당 품목 : 깨끗하게 이물질 제거가 되지 않은 랩필름, 식탁보, 고무장갑, 장판, 돗자리, 섬유류 등(천막, 현수막, 의류, 침구류 등)은 종량제봉투, 특수규격마대 또는 대형폐기물 처리 등 지자체 조례에 따라 배출

아. 발포 합성수지	·스티로폼 완충재	- 내용물을 비우고 물로 행구는 등 이물질 제거하여 배출 - 부착상표 등 스티로폼과 다른 재질은 제거한 후 배출 - TV 등 전자제품 구입 시 완충재로 사용되는 발포합성수지 포장재는 가급적 구입처로 반납 ※ 해당품목 : 농 · 수 · 축산물 포장용 발포스티렌상자, 전자제품 완충재로 사용되는 발포합성수지포장재 ※ 비해당 품목 : 타 재질과 코팅 또는 접착된 발포스티렌, 건축용 내·외장재 스티로폼, 음식물이 묻어 있거나 이물질을 제거하기 어려운 경우 등은 종량제봉투, 특수규격마대 또는 대형폐기물 처리 등 지자체 조례에 따라 배출
		·면의류 ·기타 의류
자. 의류 및 원단류	·식물성 섬유(면, 마 등) ·동물성 섬유(울, 모직 등)	- 지자체 또는 민간 재활용사업자가 비치한 폐의류 전용수거함에 배출하거나 문전수거 지역 등에서는 물기에 젖지 않도록 마대 등에 담거나 묶어서 대문 앞 배출
	·합성섬유(폴리에스테르, 나일론, 아크릴, 폴리우레탄 등) ·기타 합성섬유류	
차.전지류	·수은전지, 산화은전지, 니켈 ·카드뮴전지, 리튬 1차전지, 망간전지·알칼리망간전지, 니켈 수소전지	- 전지를 제품에서 분리하여 배출 - 전자제품 대리점 및 시계점 등 역회수 루트를 통하여 배출 - 주요 거점에 비치된 수거함에 배출하거나, 지정된 전지류 수거일 · 장소에 배출
		·직관형(FL), 환형(FCL), 안정기 내장형(CFL), 콤팩트형(FPL), 기타 수은을 함유한 조명제품
카.형광등		- 지자체별 형광등 분리배출용기에 배출

 영상으로도 확인해 보세요!

쓰레기 버릴 때마다 고민되신다구요? 이 영상으로 종결해 드리겠습니다 😊 #제로서울



인쇄

취소