

Manual dos Usuários

Portal de Transparência



Equipe Codenine API-2024 Segundo Semestre



Objetivo do Projeto :

Produzir um portal de transparência para uma fundação, visando a capacidade de inserção de dados dos projetos, busca utilizando filtros, portabilidade dos dados do sistema legado e a formulação de estatísticas acerca dos projetos cadastrados sendo exibidas em gráficos e contendo filtros aplicáveis.


Requisitos :

- 1 - Importar os dados dos projetos da ferramenta legado para o novo site
- 2 - Interface para cadastro de novos projetos onde esses possuirão apenas campos relacionados a planos de trabalho, contratos e termos aditivos
- 3 - Um mecanismo de busca para os projetos de uma forma que não separe por categoria como é feito no site antigo
- 4 - Criação de uma credencial pro usuário Administrador, que terá todas as permissões do site
- 5 - Relatórios/dashboards de projetos desenvolvidos, com diferentes tipos de filtros

SUMÁRIO

2	Página Inicial
3	Resultados
4	Visualizar Projeto
5	Login
6	Adicionar Projeto
7	Editar Projeto
8	Dashboard

Filtro



Referência do Projeto

Coordenador

Data Inicial

Data Final

Situação do Projeto
Todos

Procurar

Fechar Filtros

Ação de Busca

Diminuir a Quantidade de Filtro

Funcionalidades

O filtro de busca de página inicial serve para buscar pelos projetos desejados pelo usuário ou todos os projetos.

Referência do Produto : é um código numérico de um determinado projeto.

Exemplo de Busca : 004-2024

Coordenador : É o nome do Coordenador de um ou mais projetos.







Exemplo de Busca : João Gomes

Datas : As datas são usadas como períodos de tempo. Se você colocar uma data inicial ele vai pegar todos os projetos que começam nessa data pra frente, já a data final pega todos os projetos que finalizaram dessa data e datas anteriores, se colocar as duas ele filtra todos nesses período de tempo.

Exemplo de Busca : 20/09/2024 - 20/09/2025

Situação Projeto : busca por status do projeto

Exemplo de Busca : Em Andamento ou Concluídos

	Titulo	Data inicial	Data Final	Valor
	Titulo do contrato	01/10/2024	01/10/2025	10000
	Sistema Luminous	10/01/2024	10/12/2024	15000.5
	Projeto NovaSoft	15/02/2024	15/11/2024	25000
	CloudMove	20/03/2024	20/09/2024	12000.75
	Suporte Futura	05/04/2024	05/08/2024	18000.2
	Plataforma Alfa	10/05/2024	10/10/2024	22000

Resultados

Os resultados da busca retorna o projeto com uma pré-visualização mostrando o Título, Data Inicial e Final e valor do projeto.

Quando clicado no projeto desejado você será redirecionado para página de visualização daquele projeto em específico, mostrando todas as informações desse projeto.

Título do contrato

Título
Título do contrato

Referencia
Referência123

Contratante
Nome do Contratante

Objeto
Objeto do contrato

Descrição
Descrição do contrato

Valor
10000

Coordenador
Nome do Coordenador

30/09/2024

30/09/2025

Ver resumo pdf

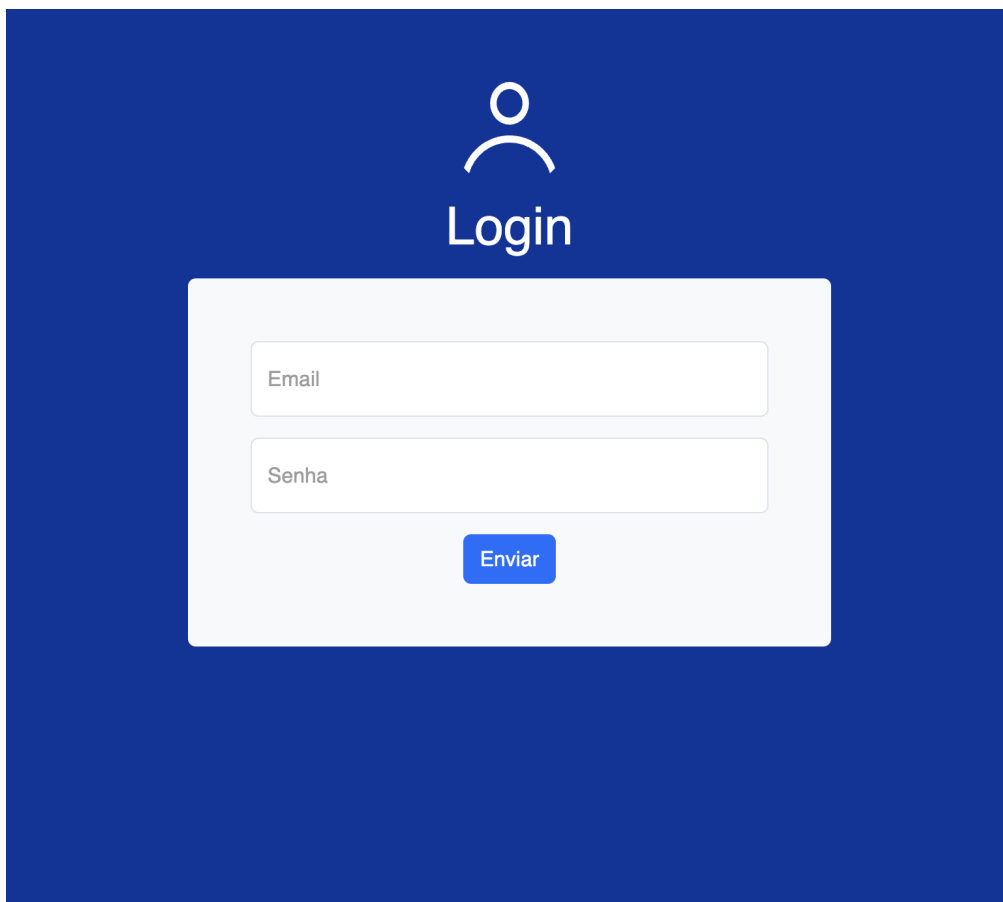
Ver resumo excel

Proposta
Não há nenhuma proposta

Contrato
Não há nenhum contrato

Itens do Projeto

- Título :** Mostra o Título do projeto
- Referência :** Mostra o código numérico do projeto
- Contratante :** Nome do Contratante do projeto
- Objeto do Contrato :** Texto descritivo do objeto do projeto
- Descrição :** Descrição do Projeto
- Valor do Projeto :** Valor total do projeto
- Integrantes :** Pessoas que participaram do projeto
- Links :** Links referentes ao projeto
- Coordenador :** Nome da pessoa que coordenou o projeto
- Data Inicial :** Mostra o dia inicial do projeto
- Data Final :** Mostra o dia que terminou o projeto
- Ver Resumo PDF :** Mostra o PDF anexado ao projeto
- Ver Resumo Excel :** Mostra o Excel anexado ao projeto
- Proposta :** Proposta anexado ao projeto em formato de PDF
- Contrato :** Contrato anexado ao projeto em formato de PDF

A mockup of a login page with a dark blue background. At the top center is a white icon of a person and the word "Login". Below this is a white rectangular box containing two input fields: "Email" and "Senha". A blue button labeled "Enviar" is positioned below the "Senha" field.

Login

Email

Senha

Enviar

Página Login

A página de login é destinada para o administrador do site da FAPG. Ela possui campos para verificação do usuário.

E-mail : o email do ADM

Ex : admfapg@gmail.com

Senha : Senha da conta

Ex : admfapg123!

Após o login você consegue deslogar do site indo no botão sair no canto superior direito da página, dentro do header do site.

Enviar

Adicionar Projeto

Logado como administrador voc possui a permisso de adicionar novos projetos. Sendo obrigatrios os campos do Ttulo, Referncia do Projeto, Coordenador e Data Inicial.

Depois de Enviado, o projeto estar disponvel no site.

Ttulo : Mostra o Ttulo do projeto

Referncia : Mostra o cdigo numrico do projeto

Contratante : Nome do Contratante do projeto

Coordenador : Nome da pessoa que coordenou o projeto

Data Inicial : Mostra o dia inicial do projeto

Data Final : Mostra o dia que terminou o projeto

Editar Deletar

Editar Deletar

Sistema Luminous

Título	Sistema Luminous
Referencia	RefLUM2024
Contratante	Empresa Luminosa
Objetivo	Consultoria em sistemas
Descrição	Contrato para consultoria de TI
Valor	15000,5
Integrantes	
Links	
Coordenador	Ana Oliveira

09/01/2024 

09/12/2024 

Proposta
Não há nenhuma proposta

Contrato
Não há nenhum contrato

Editar Projetos

Aqui você pode alterar os campos e adicionar e anexar os arquivos em formato de PDF e Excel e também pode deletar o projeto do site.

Dashboard

Dashboard

O dashboard é exclusivo do Administrador, nele você pode visualizar a quantidade de projeto por contratante, coordenador, ano, valor mínimo e máximo e por situação do projeto.

Contratante - Mostra os gráficos de todos os projetos por contratante

Coordenador - Mostra os gráficos de todos os projetos por coordenador

Ano - Mostra todos os projetos de cada mês desse ano

Valor Mínimo e/ou Máximo - Mostrao gráficos de os projetos baseado no valor mínimo e/ou máximo.

Situação do projeto - Mostra o gráficos de todos os projetos pela situação selecionada