

V5.6 印尼地区 Release报告

1. 【优化】运营管理的功能越来越多，对运营管理的菜单进行了优化排版，请逐个查看，运营管理部分页面使用了新的权限默认给超级管理员。需要请给相关角色增加授权来查看页面。



2. 【新增】**自主打渠道包**。甲方可以在运营管理--渠道链接管理--渠道包管理选择包名和渠道名，自主打渠道包。并且给出了该渠道包的下载短链以及该渠道包的H5专属链接，为甲方推广APK提供便利。ps:1. 甲方总共有10个渠道包额度，10个之后将不被支持；2. 打出的包都是带权限的apk包，不能直接上谷歌；3.渠道包依赖H5页面已经完成；4. 原先的apk链接管理已经下线，由该功能来替代

首页 / GA APK Link Management

App 包名: 请选择

查询

生成渠道包

温馨提示

构建的包名:evskp.rojtuy.ocelng.dczo
构建渠道:A,B
构建结果:任务成功提交, 请等待大约10分钟查询。

确定

渠道包总共最多只可以打10个!

APP 包名	渠道名	状态	渠道包下载地址	包含渠道包的下载地址的页面	构建成功时间
evskp.rojtuy.ocelng.dczo	B	COMMIT_SUCCESS	复制	复制	
evskp.rojtuy.ocelng.dczo	A	COMMIT_SUCCESS	复制	复制	

total: 2 < 1 > 10 条/页

3. 【新增】接入新的风控数据提供商IZI，本次接入的功能是wa认证、一人多号、在网时长、手机实名认证 需要对接的甲方请联系jim。

IZI

wa认证: The phone number supplied is not a number. (更新时间: 2019-04-02 13:12:47)

一人多号详情: +6281218289679 (更新时间: 2019-03-29 10:40:12)

在网时长: 3~5个月 (更新时间: 2019-03-29 10:40:10)

手机实名认证: NOT_MATCH (更新时间: 2019-03-29 10:40:07)

4. 【新增】三方收费数据集中显示优化，并且甲方可以自主配置是否启用某项服务数据，以及是自动请求服务还是手动请求服务。

集中显示：集中在收费数据标签页展示，另外爬虫数据作为一个单独的标签页展示；操作员通过点击每项服务的多选框来快速查看某项要查看的数据

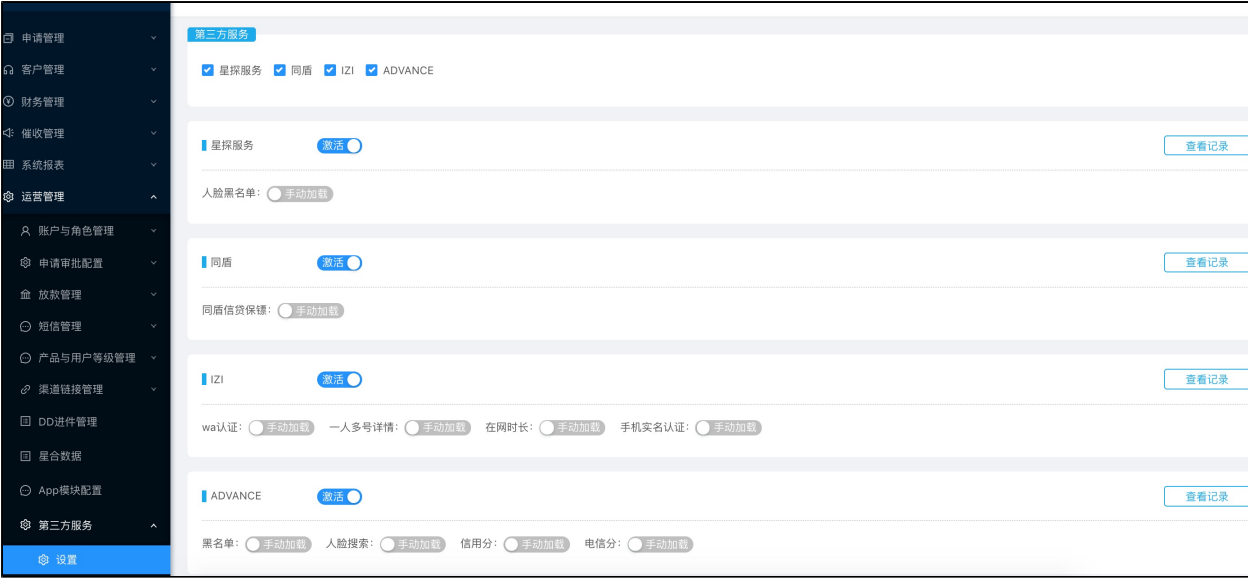


三方配置：运营管理--第三方服务-设置 可以对每项服务进行配置。

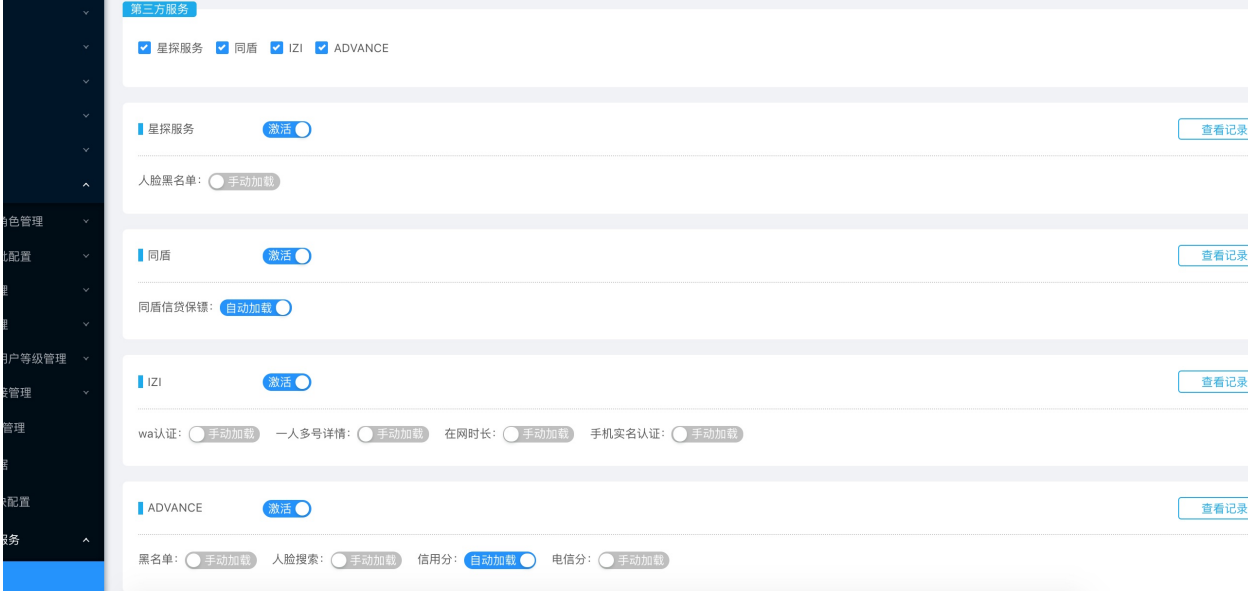
1) 是否启用。激活即为启用，会在案件详情页面显示对应的服务模块；2) 手动加载/自动加载 判断页面打开的时候是人工点击获取服务数据，还是自动去请求服务数据

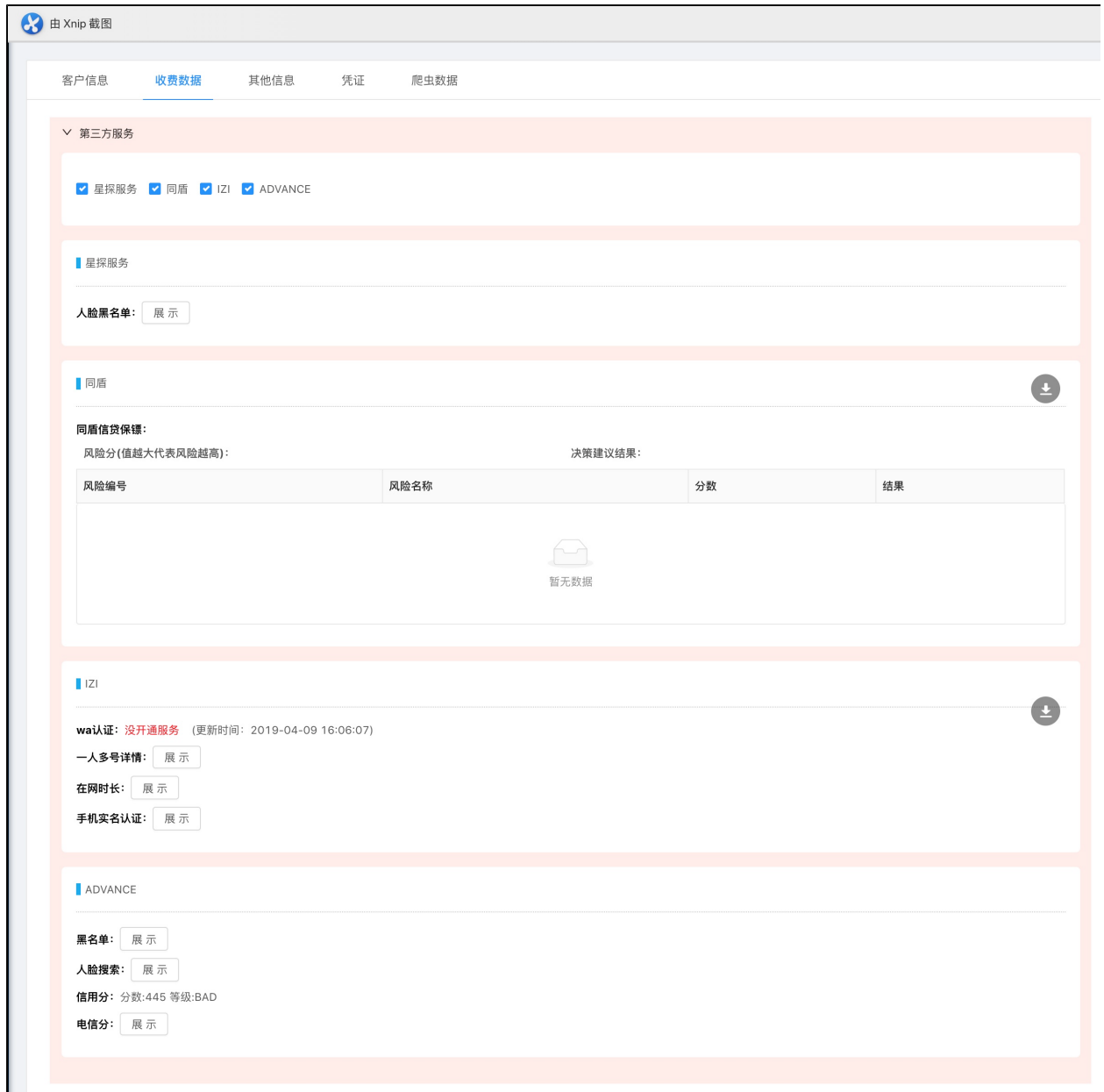
ps: 1. 针对一笔贷款已经请求过的数据，不会重复请求，重复收费；2.

如果启用了某项服务，并且某笔贷款的该项服务数据已经请求过，即使设定了手动加载，也会自动的在页面打开的时候显示出来，并且在对应的服务数据后面有显示更新时间，用于说明该笔贷款对应的服务请求数据返回时间。



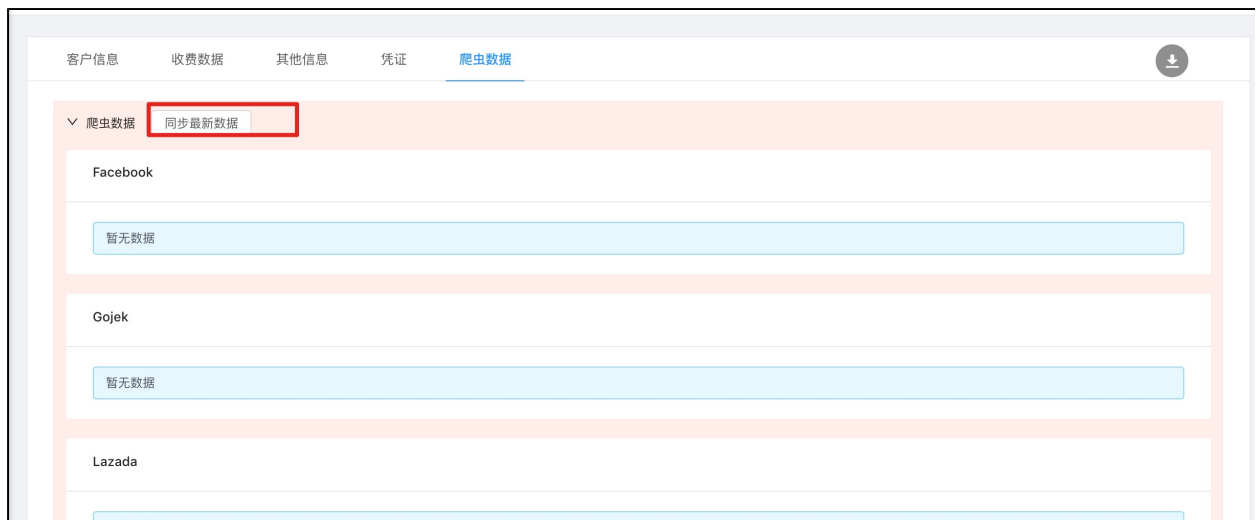
下图是否启用配置了同盾信贷保镖和Advance的信用分自动加载后的效果





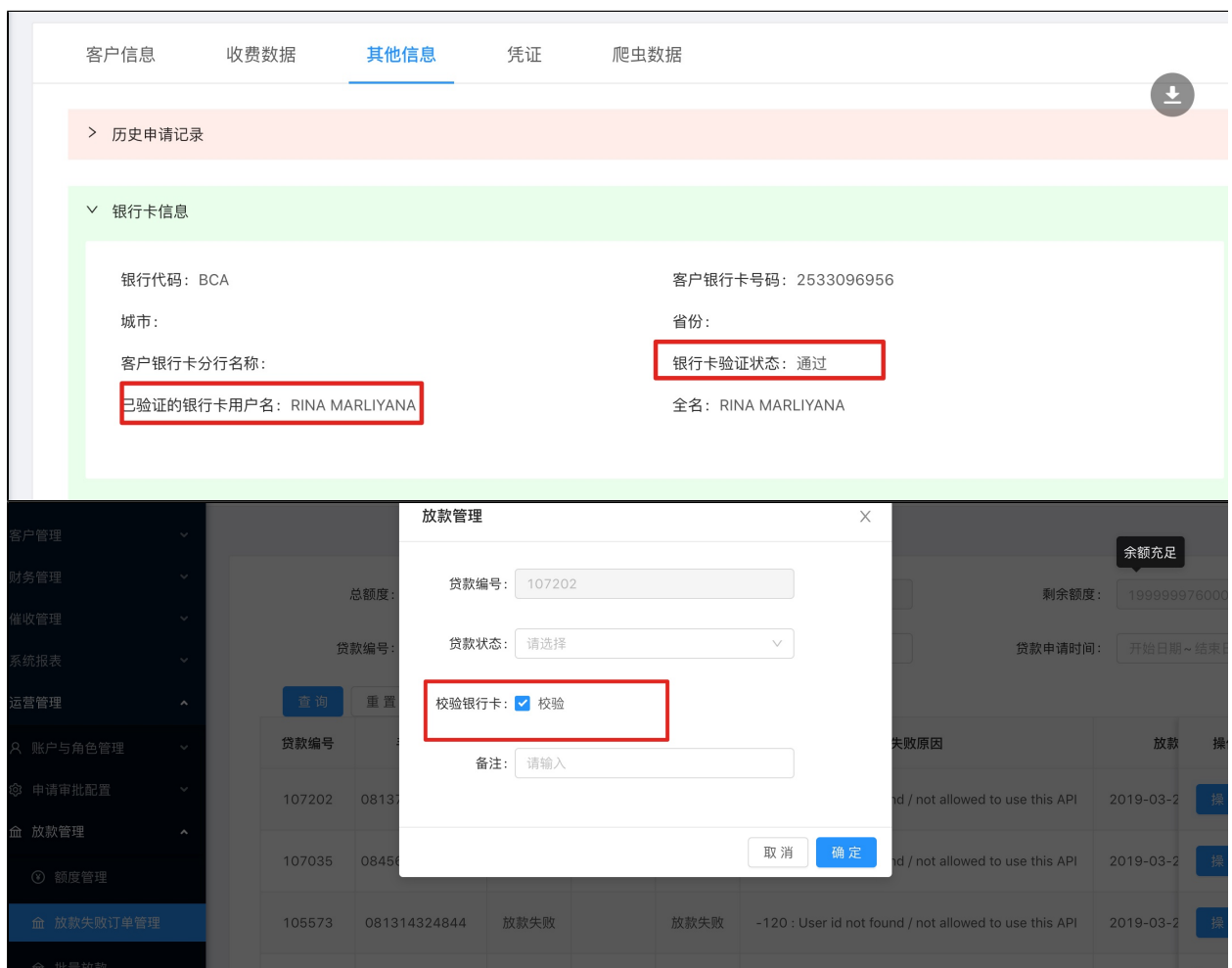
5. 【优化】实时同步爬虫数据。与借款人沟通，让借款人重新授权爬虫数据后，点击同步最新数据来刷新贷款对应的最新的爬虫数据，而无需关闭后重新申请，减少流量损失。

ps: 依赖APP更新



6. 【优化】接入DK银行卡实名认证。在每笔订单首次放款的时候会先进行实名认证，认证不通过的会流入到运营管理—放款管理—放款失败订单管理下，需要人工处理。在人工处理的时候，可以选择是否需要再次进行实名认证。如果确认可以重新放款，去掉认证选项即可。

ps: 1. 默认首次放款的时候不进行实名认证，需要开启的请通知星合来开启；2. 银行卡认证状态有3种结果：通过、未通过、待认证



7. 【优化】其他优化和BUG修复

