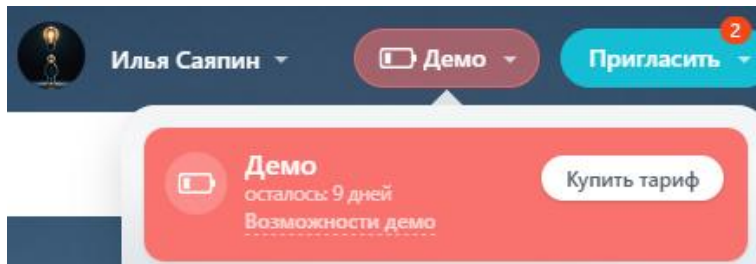
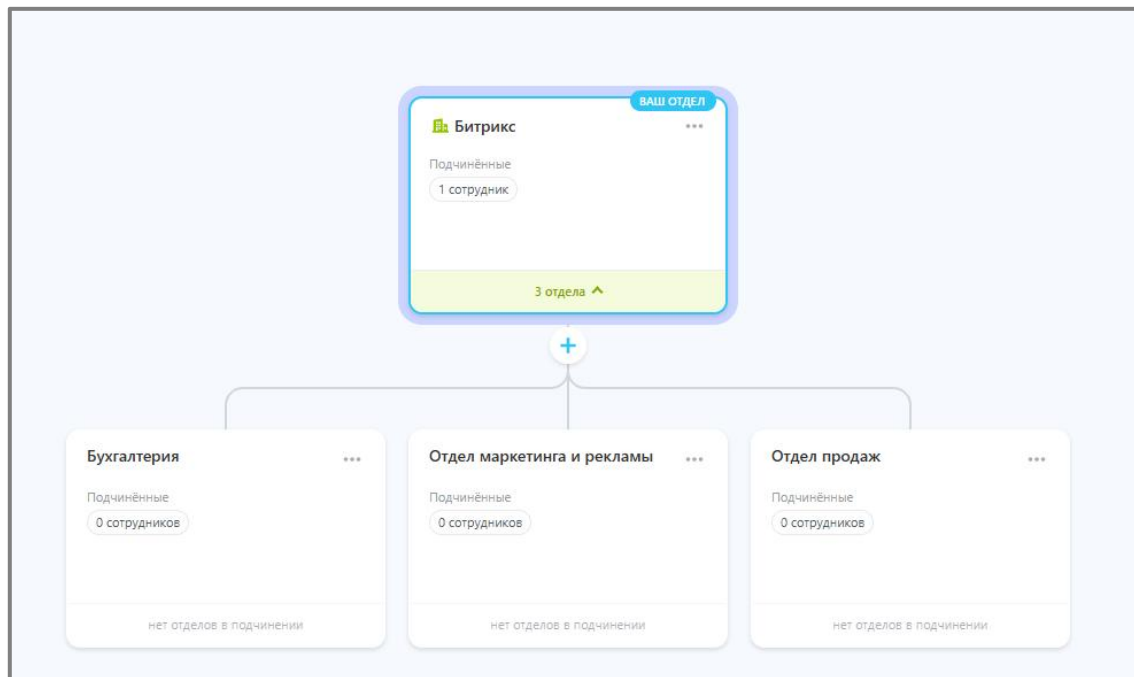


Практическая работа 2 Bitrix24 - Виртуальный офис

- ♦ Перешёл в демо-режим:



- ♦ Структура компании:



- ♦ Способы приглашения:

1. По ссылке - скопировать ссылку и отправить её коллегам. Сотрудник перейдёт по ссылке и зарегистрируется в Битрикс24. Этот способ приглашения доступен, если включена настройка Разрешить быструю регистрацию.
2. С помощью Email или номера телефона сотрудника - ввести e-mail или телефон и отправьте приглашение сотрудникам. Указанный телефон или e-mail будет логином сотрудника для входа в Битрикс24.
3. Массовое приглашение - когда нужно пригласить сразу много сотрудников. Ввести e-mail и телефоны через запятую или пробел. Для каждого пользователя указать только один вид контакта: e-mail или номер телефона.

4. Приглашение с привязкой к отделу или группе - пригласить пользователей и сразу добавить их в нужный отдел или группу. Можно использовать этот вариант, если в Битрикс24 уже созданы отделы или группы.

5. Зарегистрировать сотрудника - заполнить данные о сотруднике: имя, фамилию, e-mail, должность и отдел. На указанный e-mail придёт ссылка для входа в Битрикс24. Чтобы пользователь мог войти в Битрикс24 без подтверждения администратора, включите опцию Без подтверждения.

6. Пригласить интегратора – (интегратор — сотрудник компании-партнёра, который помогает настраивать инструменты Битрикс24). Нужно указать e-mail интегратора и нажать «Пригласить». Битрикс проверит, что e-mail принадлежит партнёру, и только тогда сотрудник сможет войти в Битрикс24.

♦ Пригласил 2 участников в отдел с помощью «Зарегистрировать»:

Приглашение ОБРАТНАЯ СВЯЗЬ

Приглашение по ссылке
Email или номер телефона
Массовое приглашение
С привязкой к отделу и г...
Зарегистрировать
Пригласить интегратора
Active Directory

На вашем тарифном плане доступно пользователей **неограниченно**
Сейчас в вашем Битрикс24 зарегистрировано уже **1**

Зарегистрировать сотрудника

Имя: Альберто

Фамилия: Джайда

Email: albertodjaja@protonmail.com

Должность: Аналитик по продажам

Выбрать отдел или группу: + Добавить

☒ Без подтверждения

Приглашение ОБРАТНАЯ СВЯЗЬ

Приглашение по ссылке
Email или номер телефона
Массовое приглашение
С привязкой к отделу и г...
Зарегистрировать
Пригласить интегратора
Active Directory

На вашем тарифном плане доступно пользователей **неограниченно**
Сейчас в вашем Битрикс24 зарегистрировано уже **2**

Зарегистрировать сотрудника

Имя: Илон

Фамилия: Маск

Email: elonmask@gmail.com

Должность: Торговый представитель

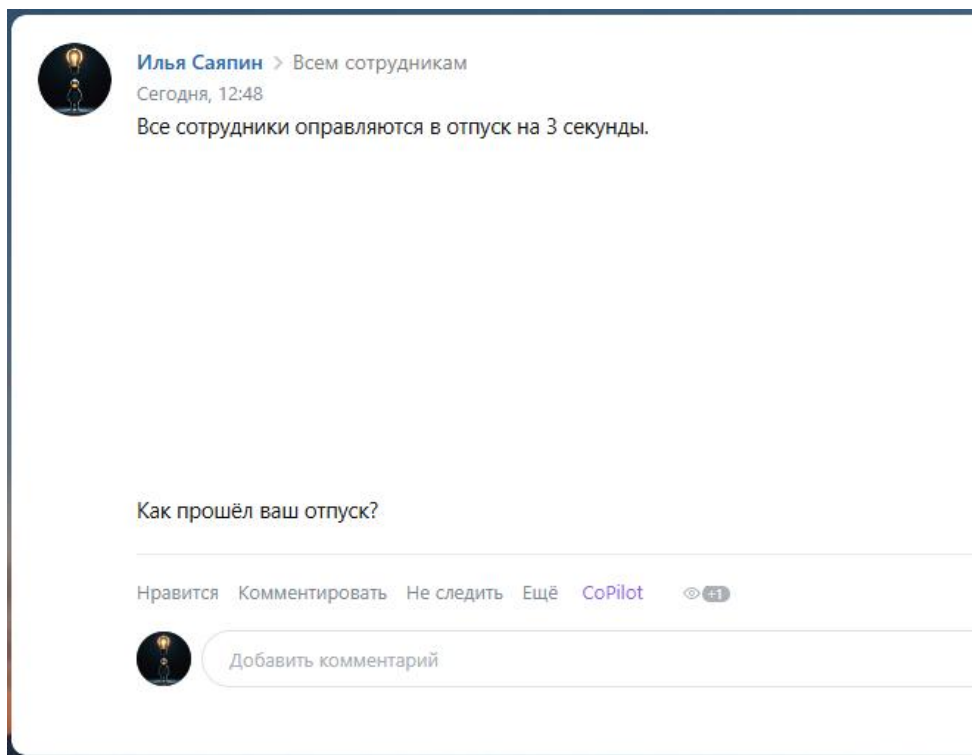
Выбрать отдел или группу: + Добавить

☒ Без подтверждения

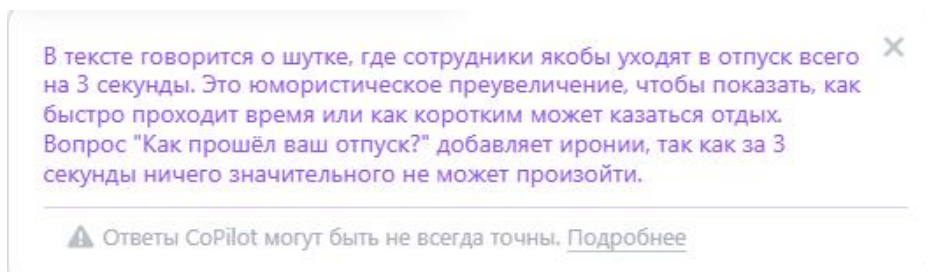
◆ Пригласил сотрудника:



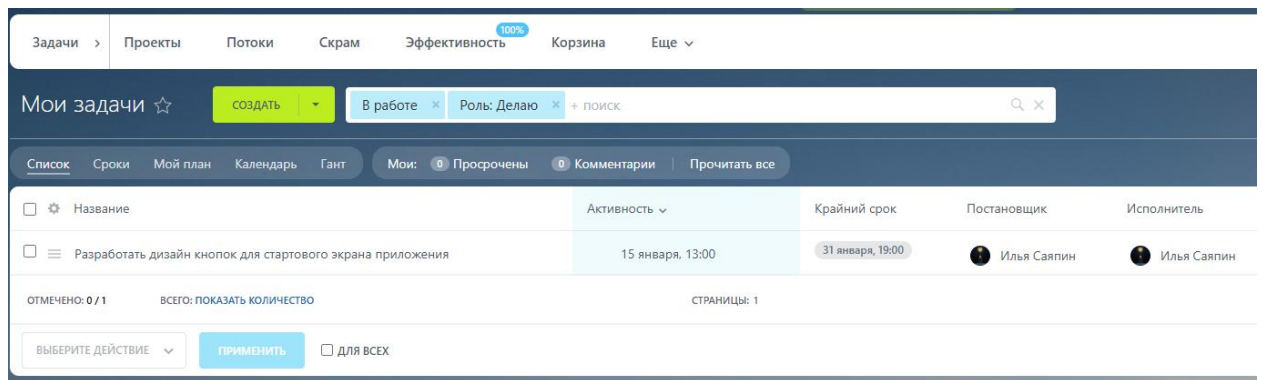
◆ Добавил событие в ленту:



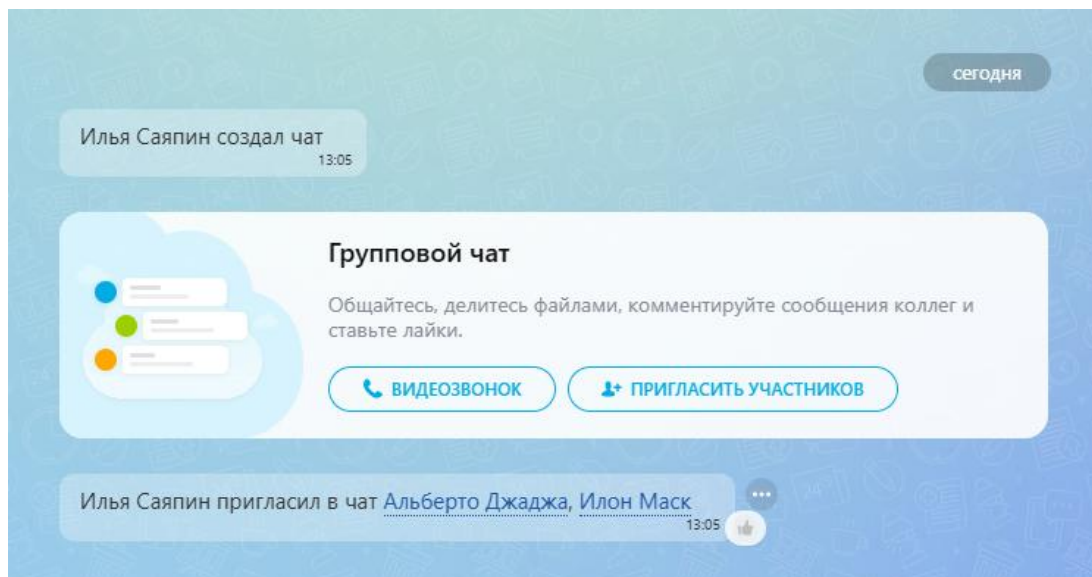
◆ Попробовал CoPilot:



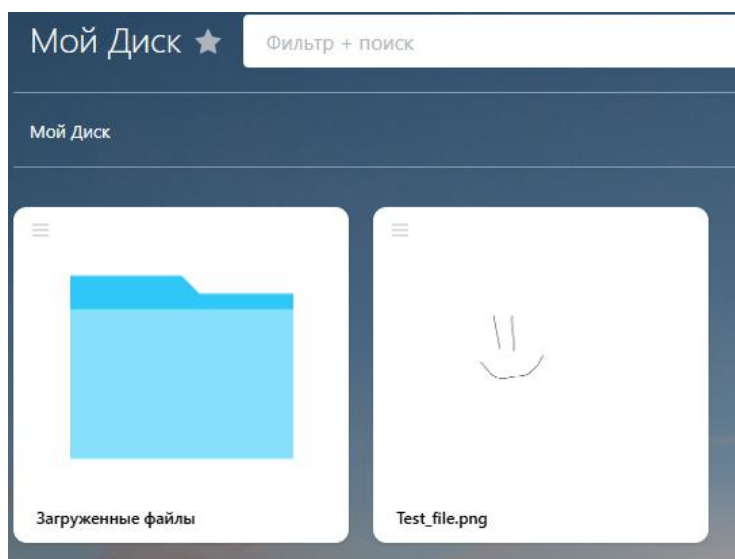
◆ Добавил задачу:

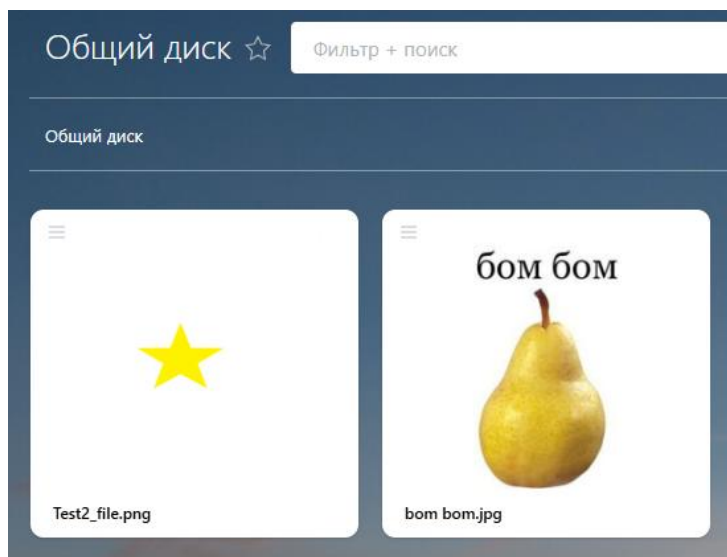


♦ Создал общий чат с двумя сотрудниками:

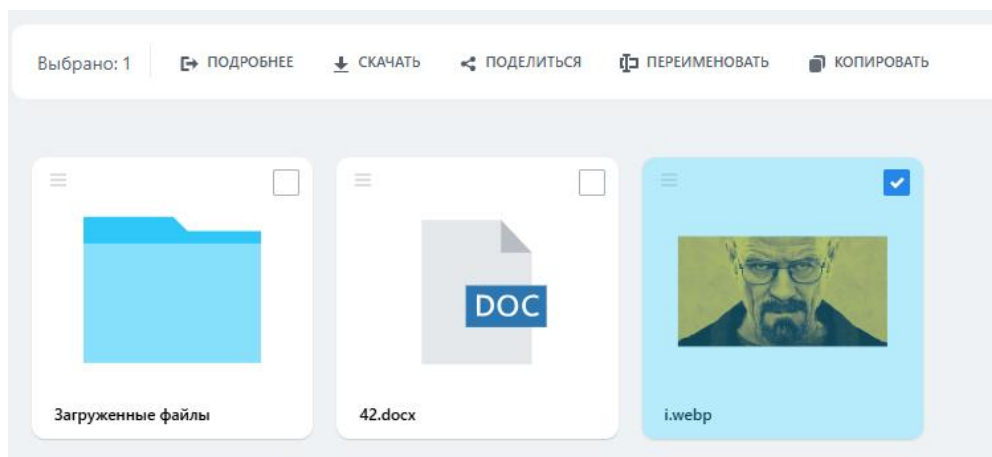


♦ Добавил файл Test_file в мой диск и файл Test2_file в общий:

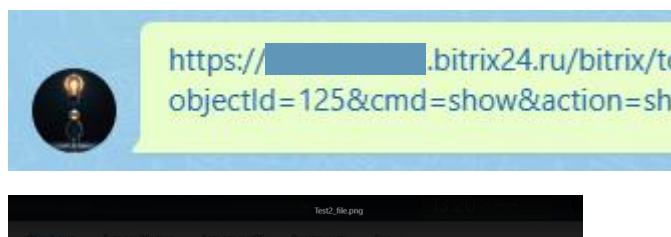




♦ Скачал файл сотрудника:



♦ Скопировал внутреннюю ссылку на мой файл и отправил в чат:



♦ Загрузил файл в формате doc и отредактировал:

