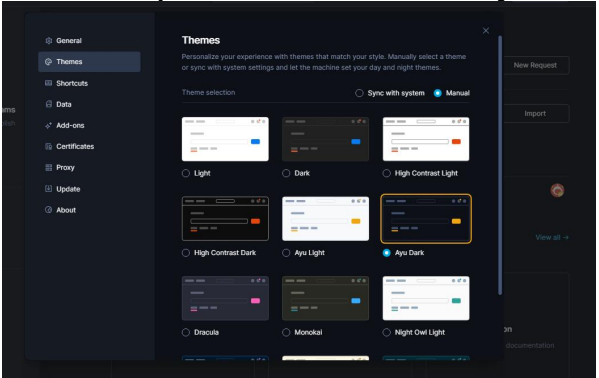
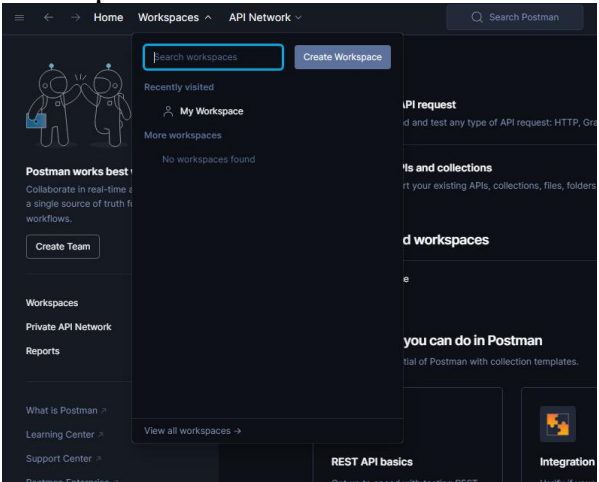
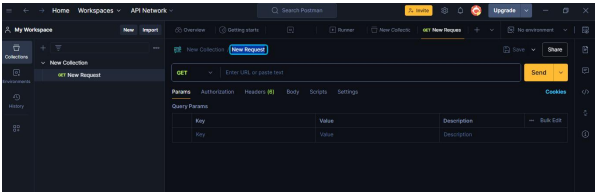


Тема лабораторной работы	1b_0
Выполняющий	Саяпин Илья
Помогающий	Тен Игорь
Ход работы	<p>1- Мы рассмотрели 18 пунктов работы с интерфейсом postman.</p> <p>2 - В настройках поменяли тему</p>  <p>3 - Зашли в my workspace</p>  <p>4 - Создали новую коллекцию и пустой запрос в ней.</p>  <p>5 - Изучили основные функции</p> <p>Кнопка Import - позволяет импортировать файлы.</p> <p>Search - поиск коллекций, запросов и т.п.</p> <p>Environment - сменить окружение.</p> <p>Комментарий - оставить комментарий.</p>

	<p>Code snippet - отображение отправленного запроса.</p> <p>History - история запросов.</p> <p>Collections - группировка запросов.</p> <p>Console - работа с консолью.</p> <p>Runner - запуск запросов и коллекций.</p>
Результат	<p>В ходе данной лабораторной работы мы ознакомились с интерфейсом postman и его базовыми функциями, сменили тему интерфейса, научились создавать новые коллекции и окружения.</p>

Критерий оценивания

Отлично	Четко, лаконично, по факту, гитхаб на ура
Хорошо	Небольшие корректировки
Удовлетворительно	С вопросами, и комментариями
Неудовлетворительно	Ничего непонятно