




Cómo usar e-cienciaDatos

Encontrar datos

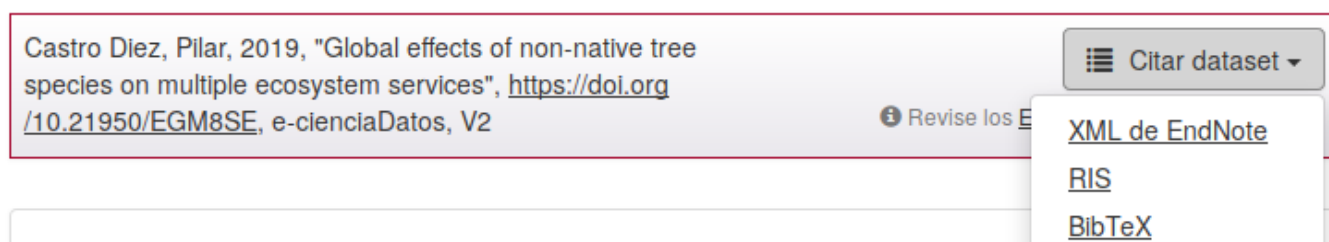
Navegación	<div></div> <p>Puede navegar por los dataverses de las universidades del Consorcio Madroño o por facetar. Si está dentro de un dataverse, la búsqueda simple y la búsqueda avanzada se restringen a ese dataverse y el formulario de contacto se dirigirá al responsable del dataverse.</p>
Búsqueda simple	<div><input type="text" value="Buscar en este dataverse..."/><input type="button" value="Q Buscar"/></div> <p>Busca en todos los metadatos: nombre, autor, fecha de publicación, entre otros. Se puede entrecomillar para que se recupere la frase exacta. Aparecerán resultados con cualquiera de las palabras buscadas.</p>
Búsqueda avanzada	<p>Búsqueda avanzada</p> <p>Permite seleccionar los campos en los que se realizará la consulta.</p> <p>Una vez realizada la búsqueda, pueden modificarse sus criterios en el recuadro de texto de la parte superior izquierda (tanto en la búsqueda simple como en la avanzada).</p> <div><input type="text" value="(title:world AND authorName:tena)"/><input type="button" value="Q Buscar"/></div> <p>Se puede cambiar el orden de los resultados o se pueden compartir copiando la URL de la misma.</p>
Facetas	<div><div><p>Puede restringir el número de registros resultado de una búsqueda o de una navegación seleccionando valores de una o varias facetar (por ejemplo autor: Federico, Giovanni) en la columna izquierda del portal e-cienciaDatos. Puede eliminar la faceta seleccionada pulsando la “x” que se encuentra a su lado.</p><p>Si no encuentra la faceta buscada para un campo, puede pinchar el enlace Más... debajo de la última opción de la misma.</p></div><div><p>Fecha de publicación</p><p>2018 (275)</p><p>2019 (71)</p><p>2017 (7)</p><p>2015 (5)</p><p>2016 (5)</p><hr/><p>Autor: Nombre</p><p>Federico, Giovanni (163)</p><p>Tena Junguito, Antonio (163)</p><p>Álvarez Pérez, Xosé Afonso (coord.) (153)</p><p>Ledesma Larrea, Pablo (4)</p><p>Leverkus, Alexandro B. (3)</p><p>Más...</p></div></div>
Mapa	<p>Puede acceder al mapa de todos los datos geolocalizados desde el enlace Ver mapa </p> <p>Desde los registros con información geolocalizada también se puede acceder al mapa.</p>

Depositar datos

Quién	Si es investigador de una de las universidades del Consorcio Madroño, puede archivar los datos finales o que prueben su investigación, en e-cienciaDatos.
Cómo	Mediante archivo delegado. Tendrá que contactar con el responsable del dataverse de su institución en http://www.consorciomadrono.es/investigam/depositar-datos/ para que le diga informe de los detalles concretos de cómo hacerlo, o puede consultar la guía de depósito y la política de archivo. http://www.consorciomadrono.es/investigam/licencias .

Citar datasets

Desde la vista de dataset, puede copiar la cita del mismo o descargársela en los formatos EndNote, RIS y BibTex.



Contacto

Se puede contactar con los administradores de e-cienciaDatos, los responsables de un dataverse y el autor del dataset mediante los siguientes enlaces:

[Soporte](#)

[✉ Contacto](#)

- Utilice el enlace [Soporte](#) en la cabecera para pedir información general sobre e-cienciaDatos, sugerencias, incidencias, etc.
- El enlace [Contacto](#) de las vistas de cada dataverse y dataset permite ponerse en contacto con el responsable de la institución del dataverse (para preguntar dudas sobre políticas de la institución, por ejemplo) o con el autor del dataset (para cuestiones concretas de ese dataset).