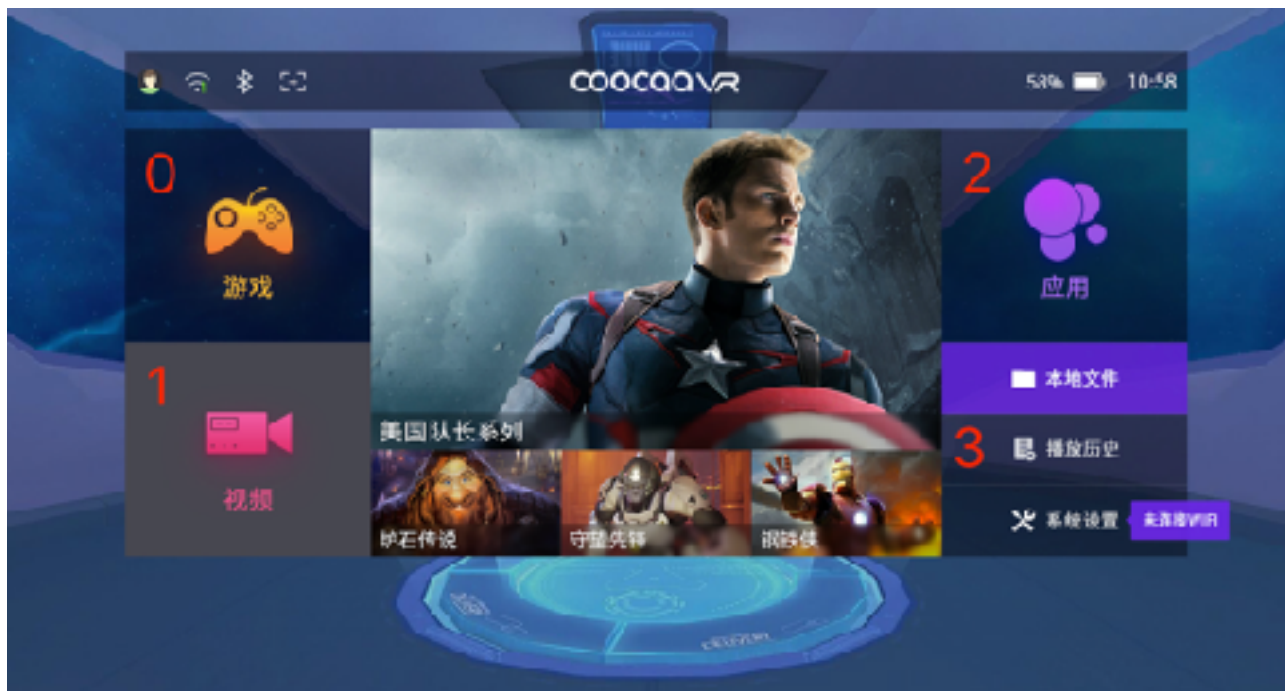


# 首页个性化功能

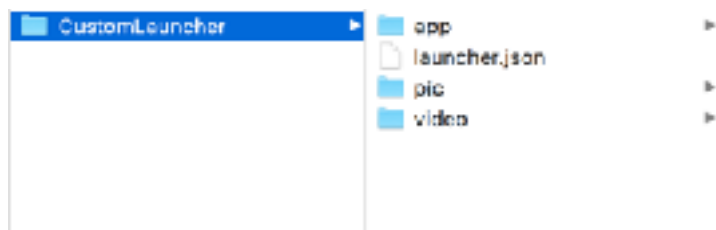
## 简介：

首页个性化功能，可让用户自定义首页开放的item，包括item的图片、标题和点击事件，满足用户个性化定制首页的需求（如下图中0、1、2、3为可自定义的item）。



## 使用方法：

1、创建CustomLauncher文件夹，在文件夹里面分别创建app/video/pic三个文件夹，文件夹下放置好所需资源（“app”用于存放apk，“video”用于存放视频内容，“pic”用于存放首页item的图片）；



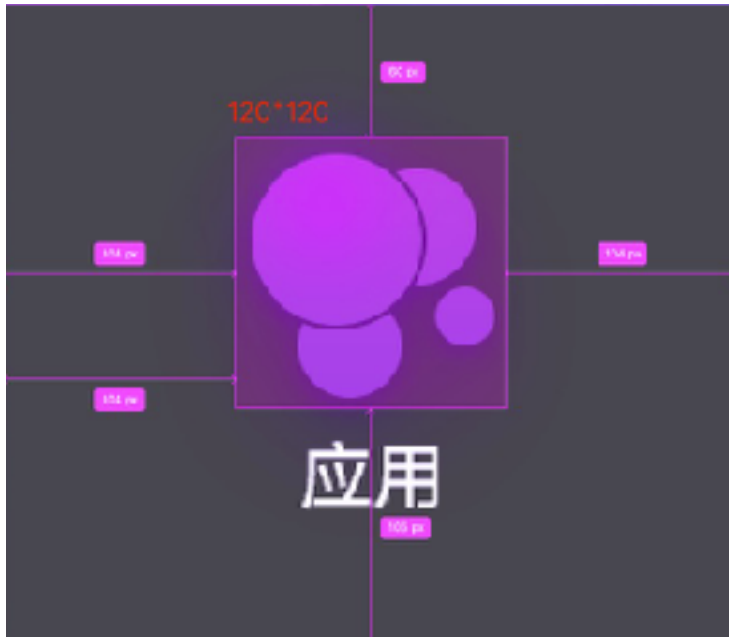
2、在CustomLauncher文件夹下创建launcher.json文件，按要求编辑内容，可参考附件和附录的注解；

3、把CustomLauncher文件夹及其目录下所有文件，拷贝到设备根目录(/sdcard/)；

4、重启设备看效果。

## 设计规范：

1、Item id 为0、1、2的图片大小为328\*328，中间图案为120\*120，中间图案外100%透明；



2、Item id 为3的图片大小为32\*32，白色；

## 附录：

/CustomLauncher/launcher.json

```
{
  "data":
  [
    {
      "id": 0,                // 首页item id, 从左到右, 从上到下
      "name": "test1",       // item名称, 会显示在item上
      "type": "app",         // item类型, 有app/ video
      "path": "/sdcard/CustomLauncher/apk/a.apk", // 内容路径, http开头的为网络地址
      "pic": "/sdcard/CustomLauncher/pic/s1.png", // item海报路径
      "param1": "com.coocaa.test1", // 参数1, 当type为app时, 参数为应用包名; type为
                                   // video时, 参数为播放类型, 可填normal/3d/vr/vr3d
      "param2": "",         // 备用参数2
      "visible": true        // 控制item是否显示
    },
    {
      "id": 1,
      "name": "test2",
      "type": "app",
      "path": "/sdcard/CustomLauncher/apk/a.apk",
      "pic": "/sdcard/CustomLauncher/pic/s2.png",
      "param1": "com.coocaa.test2",
      "param2": "",
      "visible": true
    },
    {
      "id": 2,
      "name": "test3",
      "type": "video",
      "path": "/sdcard/CustomLauncher/video/a.mp3",
      "pic": "/sdcard/CustomLauncher/pic/s3.png",
      "param1": "vr",
      "param2": "",
      "visible": true
    },
    {
      "id": 3,
      "name": "test4",
      "type": "video",
      "path": "/sdcard/CustomLauncher/video/a.mp4",
      "pic": "/sdcard/CustomLauncher/pic/s3.png",
      "param1": "normal",
      "param2": "",
      "visible": true
    }
  ]
}
```