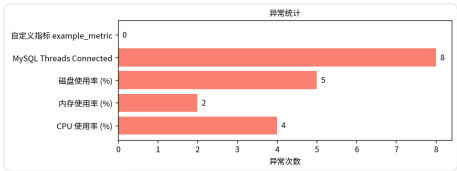


[Daily Monitor Report] 2026-01-04

部门	运维部	报告时间范围	2026-01-04 00:00 - 2026-01-04 18:00
生成时间	2026-01-03 20:38:28	关注点	异常为主要关注项，具体明细见下方

摘要

下列为 00:00 至 18:00 期间的异常摘要：重点展示超阈值的指标和主机/实例。

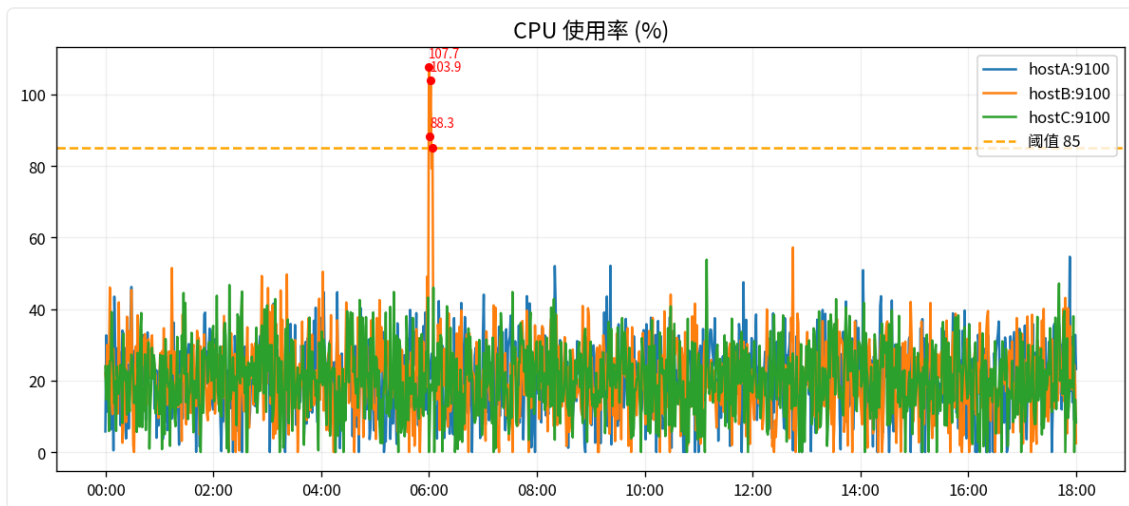


- CPU 使用率 (%): 异常次数 4
- 内存使用率 (%): 异常次数 2
- 磁盘使用率 (%): 异常次数 5
- MySQL Threads Connected: 异常次数 8
- 自定义指标 example_metric: 异常次数 0

明细

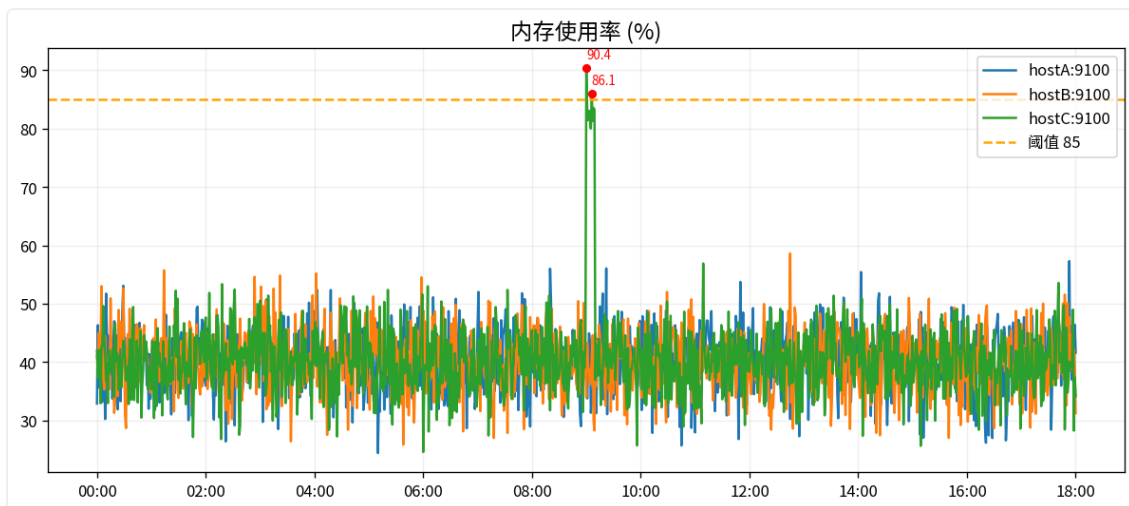
CPU 使用率 (%)

查询: `100 - (avg by(instance)(irate(node_cpu_seconds_total{mode='idle'}[5m])) * 100)` 阈值: 85



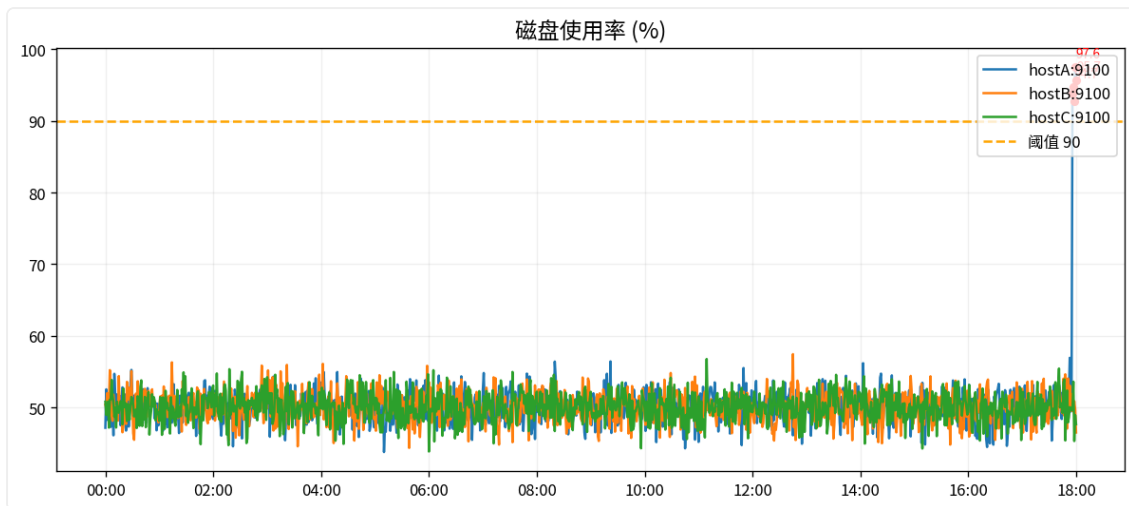
内存使用率 (%)

查询: $(1 - (\text{node_memory_MemAvailable_bytes} / \text{node_memory_MemTotal_bytes})) * 100$ 閾值: 85



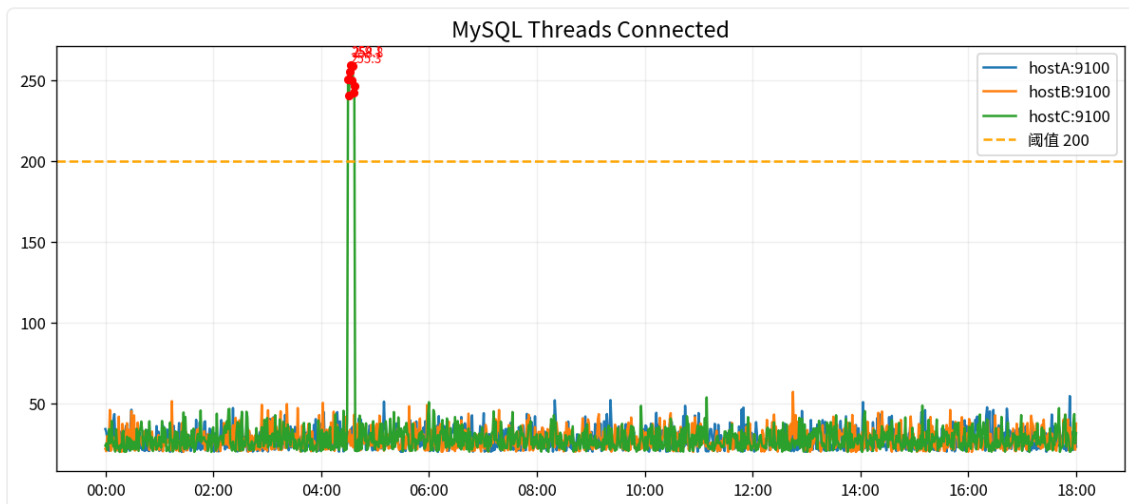
磁盘使用率 (%)

查询: $100 - (\text{node_filesystem_avail_bytes}\{\text{fstype!}\sim\text{"tmpfs|overlay"}\} / \text{node_filesystem_size_bytes}\{\text{fstype!}\sim\text{"tmpfs|overlay"}\} * 100)$ 閾值: 90



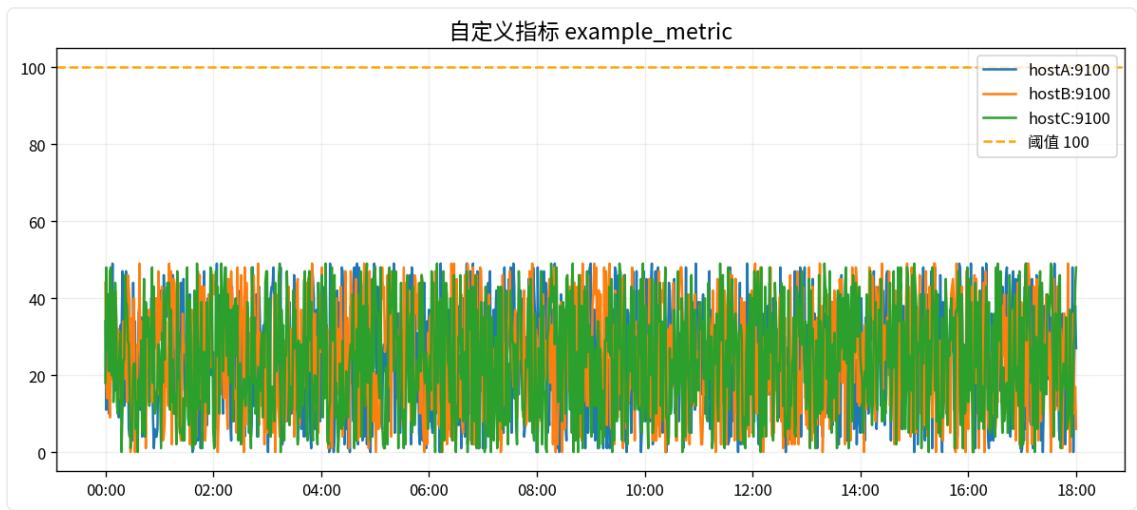
MySQL Threads Connected

查询: mysql_global_status_threads_connected 阈值: 200



自定义指标 example_metric

查询: example_metric_total 阈值: 100



本报告由监控平台自动生成。如需调整告警阈值或监控项，请联系运维团队。