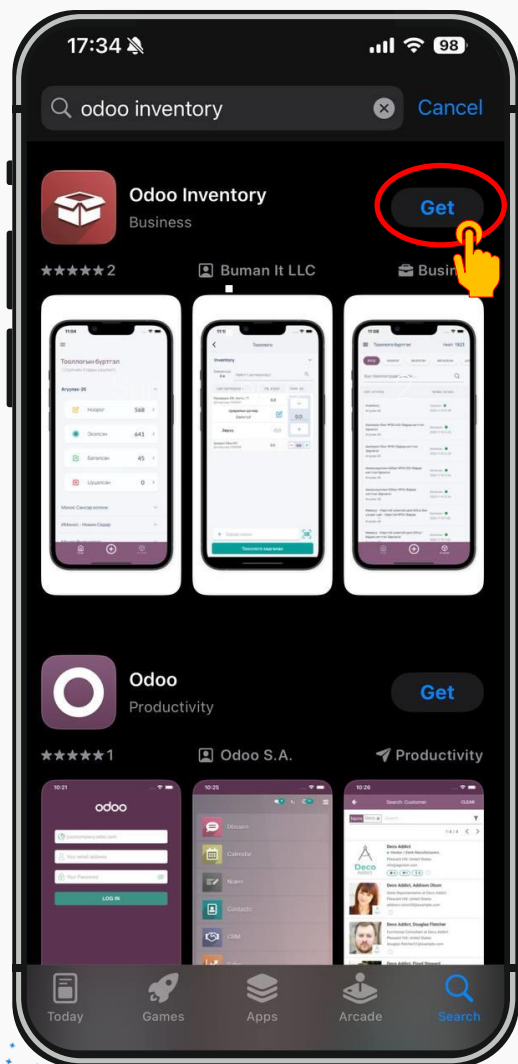


ТООЛЛОГЫН АППЛИКЭЙШН ХЭРЭГЛЭГЧИЙН ГАРЫН АВЛАГА



- ✓ Хэрэглэгч өөрийн гар утасны Appstore, эсвэл PlayStore-оос Odoo Inventory аппликэйшнийг татаж, гар утсандаа суулгана.
- ✓ Android утастай хэрэглэгч нар доорх QR кодыг уншуулж илүү хялбараар татаж аваарай.

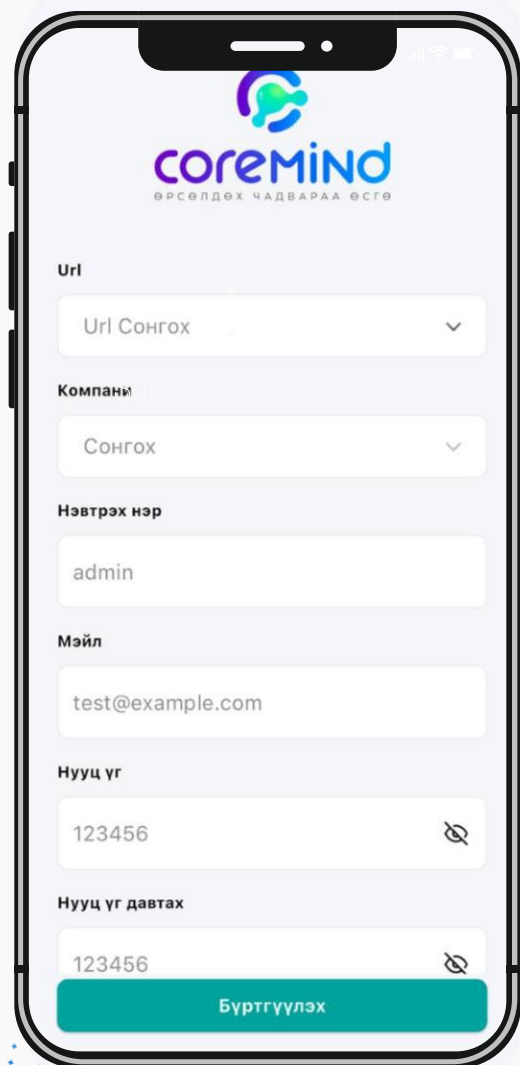


Playstore



Appstore

1.Тооллогын апп-д бүртгүүлэх



coremind
ӨРСӨЛДӨХ ЧАДВАРАА ӨСГӨ

Url
Url Сонгох

Компани
Сонгох

Нэвтрэх нэр
admin

Мэйл
test@example.com

Нууц үг
123456

Нууц үг давтах
123456

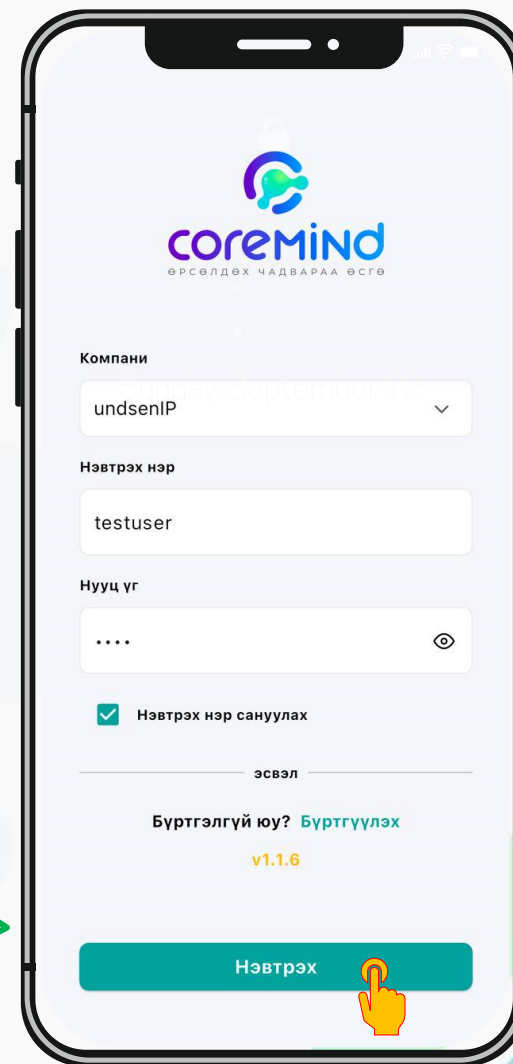
Бүртгүүлэх

Шинээр бүртгэл үүсгэхийн тулд зураг дээрх талбаруудыг бүрэн бөглөөрэй.

Ажлын имэйл хаяг, компанийн нэр болон URL-г зөв сонгохыг анхаарна уу.

Бүртгүүлэх дээр дарж үүсгэсэн мэдээллээрээ нэвтрэн орно.

/Компаниас урьдчилан үүсгэсэн нэвтрэх нэр, нууц үгийг өгсөн тохиолдолд бүртгэл үүсгэх шаардлагагүйгээр нэвтрэн орно.



coremind
ӨРСӨЛДӨХ ЧАДВАРАА ӨСГӨ

Компани
undsenIP

Нэвтрэх нэр
testuser

Нууц үг
....

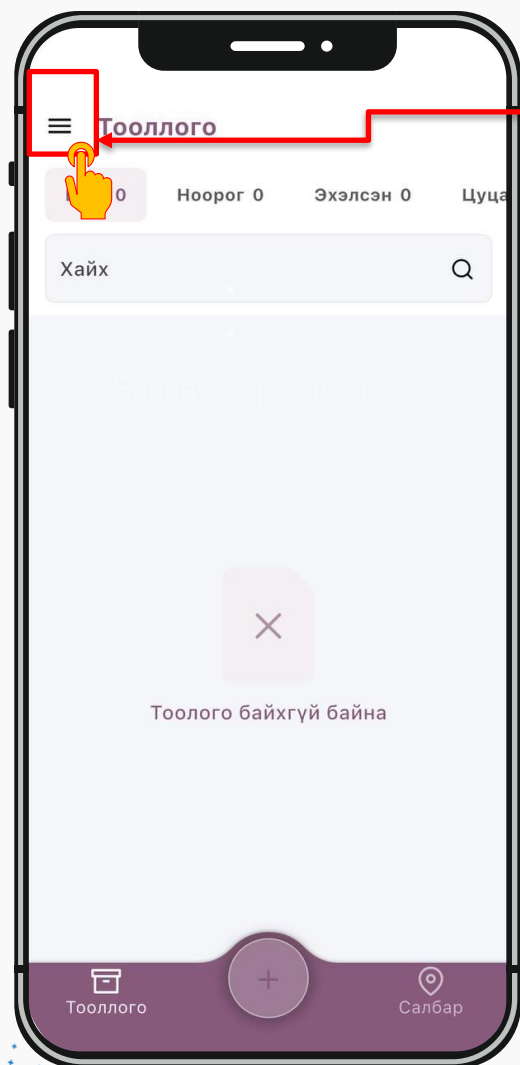
☒ Нэвтрэх нэр сануулах


эсвэл

Бүртгэлгүй юу? [Бүртгүүлэх](#)

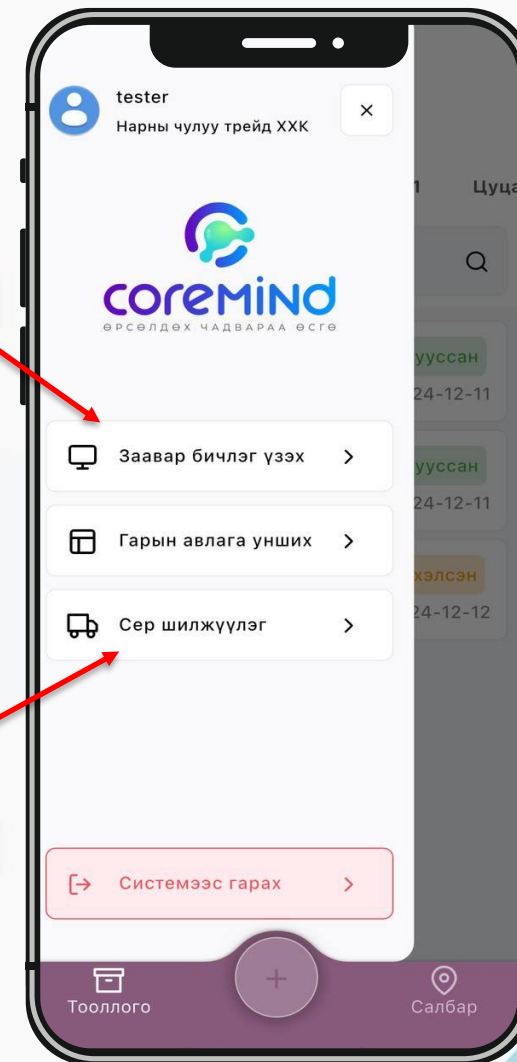
v1.1.6

Нэвтрэх



Нэвтрэн орсоны дараа үндсэн хуудасны зүүн талын  эвхэгддэг хуудас дээр даран аппликэйшний заавар видео бичлэг болон гарын авлага үзэх боломжтой.

Уг хуудасны толгой хэсэгт нэвтэрсэн хэрэглэгчийн нэр болон компанийн мэдээлэл харагдаж байна. Мөн энэ хуудаснаас сери шилжүүлэг хийх боломжтой.

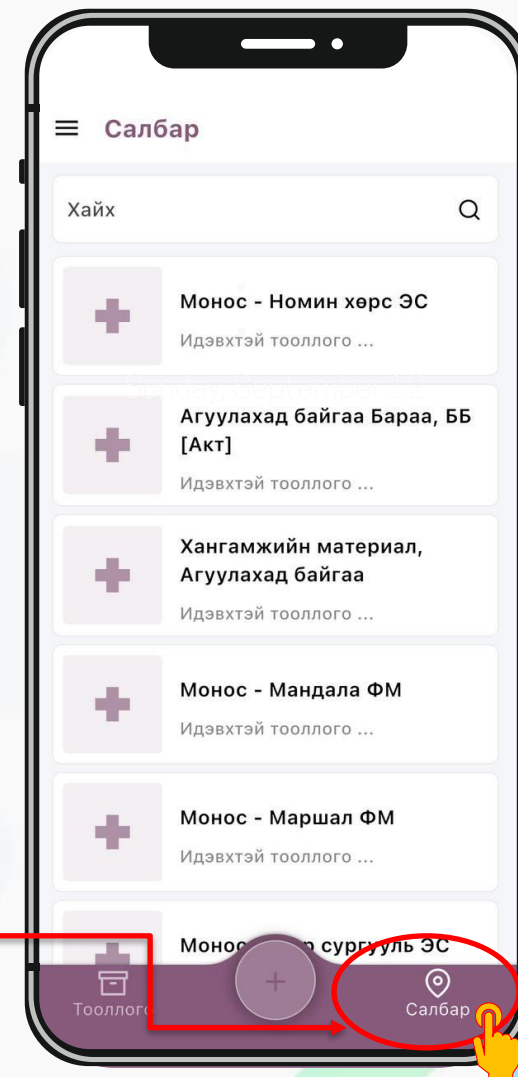




Үндсэн хуудас дараах байдлаар харагдах бөгөөд хэрэглэгч өөрийн агуулах дээрх ноорог тооллого, явагдаж байгаа тооллого мөн цуцлагдсан болон дууссан тооллогын мэдээллийг дээрх табуудаас тус тусад нь харж болно.

Хэрэв хэрэглэгч олон агуулахын эрхтэй бол бүгд табын хайлт хэсгээс дурын тооллогыг нэрээр нь хайх боломжтой.

Салбарын хуудас дээр дарж өөрийн харах эрхтэй бүхий агуулахуудын мэдээлэл болон тухайлсан агуулах сонгон дарж ороод бүх тооллогын мэдээллийг нь харах боломжтой.



2.Шинээр тооллого үүсгэх

← Тооллого үүсгэх

Тооллогын нэр

Тооллогын нэр...

Агуулах

Сонгох

Байрлал

Сонгох

Санхүүгийн огноо

Сонгох

Тооллогын төрөл

Сонгох

Үргэлжлүүлэх

Тооллогын нэр үүсгэж, тооллого хийх гэж буй агуулах болон байршлийг сонгож өгнө. Мөн Тооллого хийж буй санхүүгийн огноог тохируулаарай.

Огноо сонгох

12-р сарын 1...

2024 оны арван хоёр...

Ня	Да	Мя	Лх	Пү	Ба	Бя
1	2	3	4	5	6	7
8	9	10	11	12	13	14
15	16	17	18	19	20	21
22	23	24	25	26	27	28
29	30	31				

Цуцлах ОК

Тооллогын төрөл

Сарын эцсийн тооллого

Бусад тооллого

Тооллогын төрөл нь 2 төрөлтэй байх бөгөөд:

- Сарын эцсийн тооллогоор агуулахад байгаа бүх барааг
- Бусад тооллогоор явцын тооллого хийж болно. Үүнд: Тодорхой үйлдвэрлэгч, нийлүүлэгч болон барааны ангилалаар шүүлтүүрдэж тооллогоо үүсгэх боломжтой.

2.1 Бусад тооллого хийх

← Тооллого үүсгэх

Тооллогын нэр

МФТ-н барааны үлдэгдэл шалгах

Агуулах

✓ Монос - Мандала ФМ ×

Байрлал

✓ Mndla/Бараа ×

Санхүүгийн огноо

✓ 2024-12-12 ×

Тооллогын төрөл

✓ Бусад тооллого ×

Үргэлжлүүлэх

Мандала салбарт МФТ-н барааны үлдэгдэл шалгах явцын тооллого хийцгээе.

Өмнө дурьдсанчлан явцын буюу бусад тооллогын үед: Барааны ангилал, үйлдвэрлэгч, нийлүүлэгчээр нь шүүлтүүрдэж өөрт хэрэгтэй барааны жагсаалтыг үүсгэх боломжтой.

Бидэнд МФТ-с ирсэн барааны мэдээлэл хэрэгтэй тул нийлүүлэгч таб дээр дарж Моносфарм Трейд ХХК-г сонгоно.

← Бүтээгдэхүүн сонгох

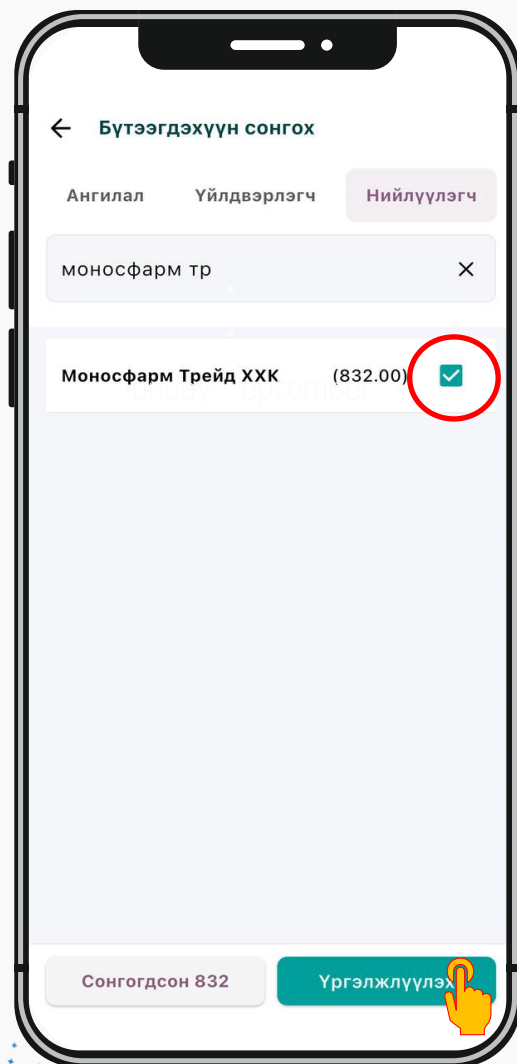
Ангилал Үйлдвэрлэгч Нийлүүлэгч

Хайх

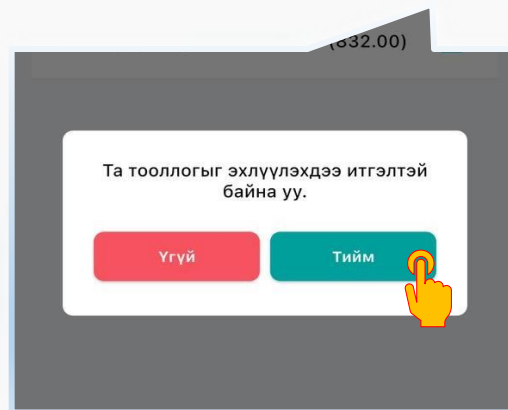
AII / ЭМ / АТС / жоргүй / M Булчин, тулгуур эрхтэний эмийн бэлдмэлүүд	(18.00)	■
AII / ЭМ / АТС / жоргүй / R Амьсгалын тогтолцоонд нөлөөлөх бэлдмэлүүд	(132.00)	■
AII / ЭМ / ОТС / Эрэгтэйчүүд	(4.00)	■
AII / ЭМ / АТС жортой / C Зүрх судасны системд нөлөөлөх эмийн бэлдмэлүүд	(68.00)	■
AII / ЭМ / АТС жортой / S Мэдрэхүйн эрхтэн тогтолцоонд нөлөөлөх бэлдмэлүүд	(12.00)	■
AII / ЭМ / АТС жортой / G Шээс бэлгийн замын	(28.00)	■

Сонгогдсон 0 Үргэлжлүүлэх

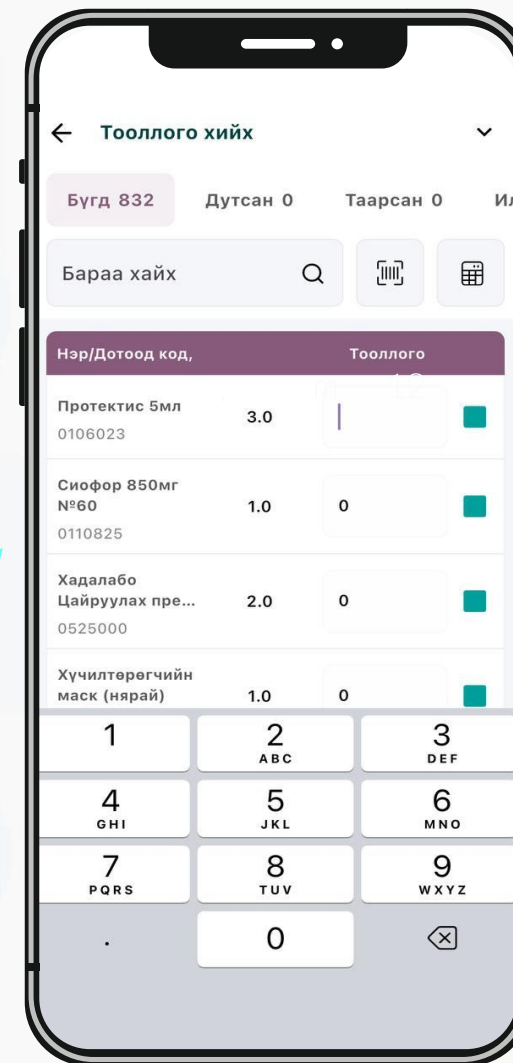
2.1 Бусад тооллого хийх

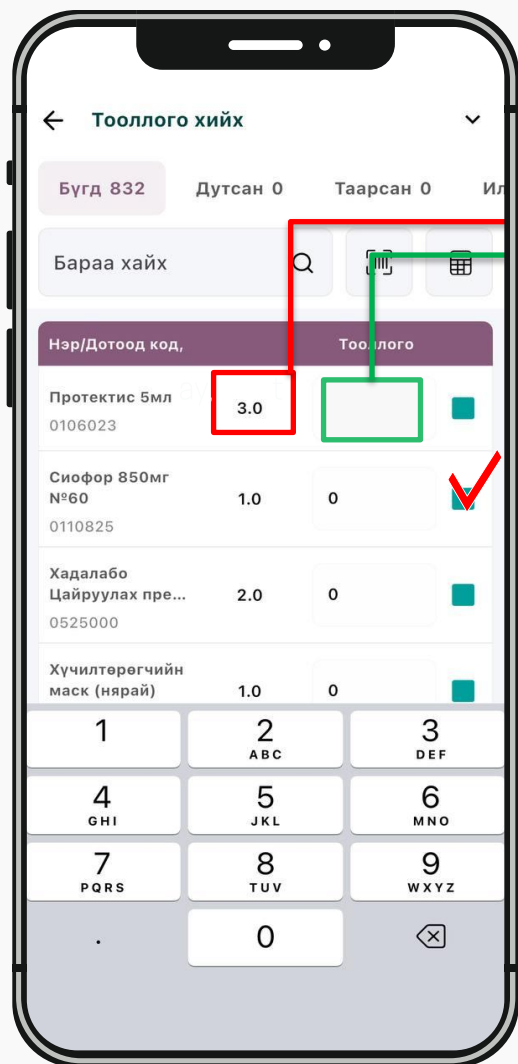


Мандала туршилтын агуулах дээр МФТ-н нийт 832 мөр бараа үлдэгдэлтэй байгаа ба чекийг нь идэвжүүлээд үргэлжлүүлэх дарна.



Тийм товч дарахад тооллого маань эхэлсэн буюу явагдаж буй төлөвтэй болох ба барааг тоолоход бэлэн болсон байна.





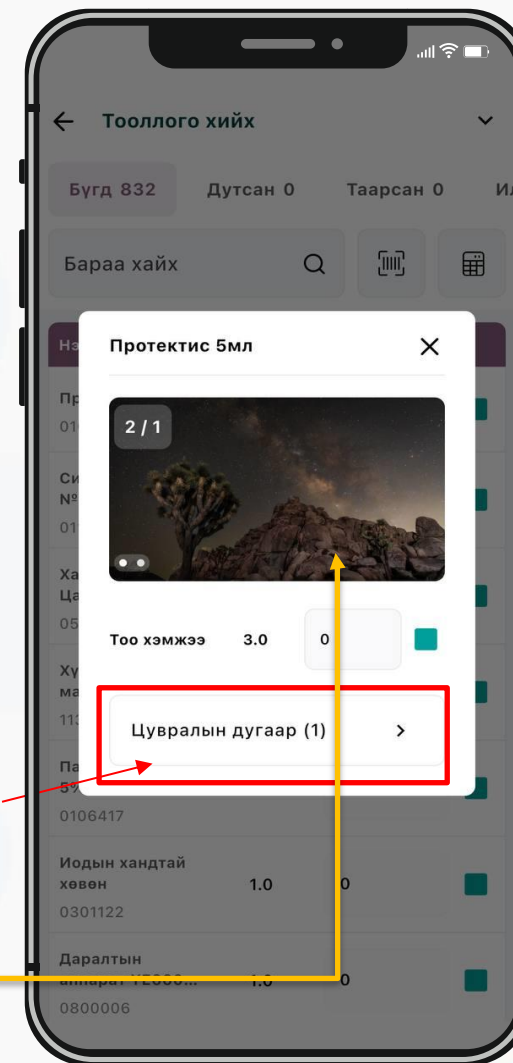
Уг баганад агуулах дээрх үлдэгдэл тоо хэмжээг харуулна

Энд тоолсон буюу бодитоор гарт байгаа тоог оруулна. /Оронгийн нарийвчлал цэгээс хойш 4 оронтой байна/

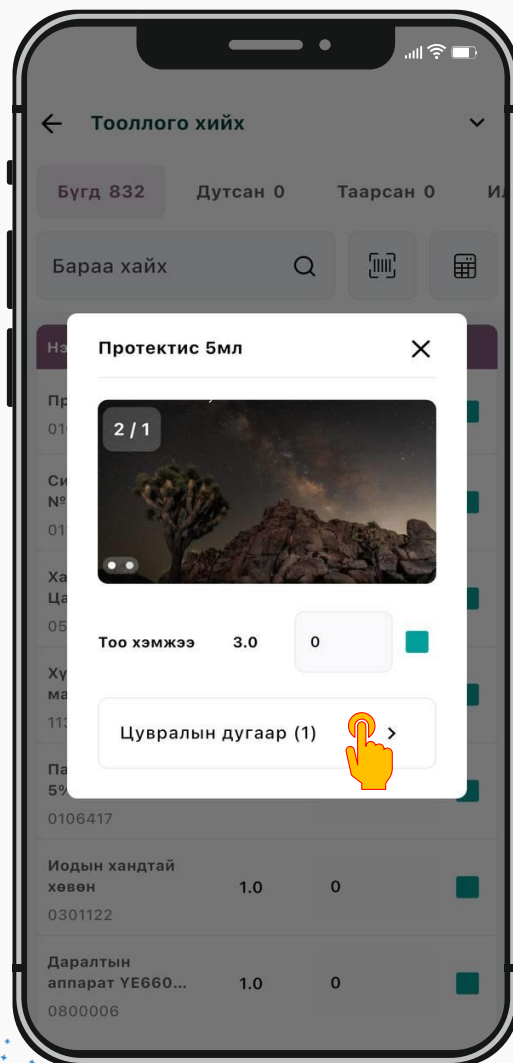
Тоолж дууссан гэж үзвэл мөрийн хойно байгаа чекийг идэвжүүлнэ. Ингэснээр тоолсон тоо хэмжээ хадгалагдах ба барааны жагсаалтын доор орно. Энэ нь тоолоогүй барааг илэрцийн эхэнд сануулах давуу талтай юм.

Барааны хөтлөлт цувралаар үед бараан дээр дарахад үлдэгдэлтэй цувралын тоон мэдээллийг харуулна. **Протектис 5мл** бараа нь мандала туршилтын агуулахд нэг л цуврал дээр үлдэгдэлтэй байгааг харуулж байна.

Зураг хэсэгт бодит барааны зураг харагдах болно.



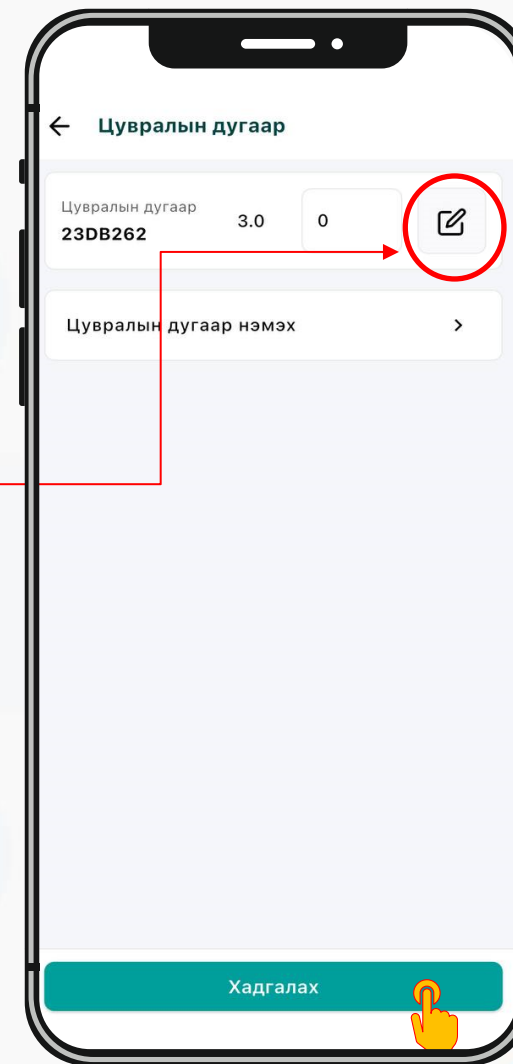
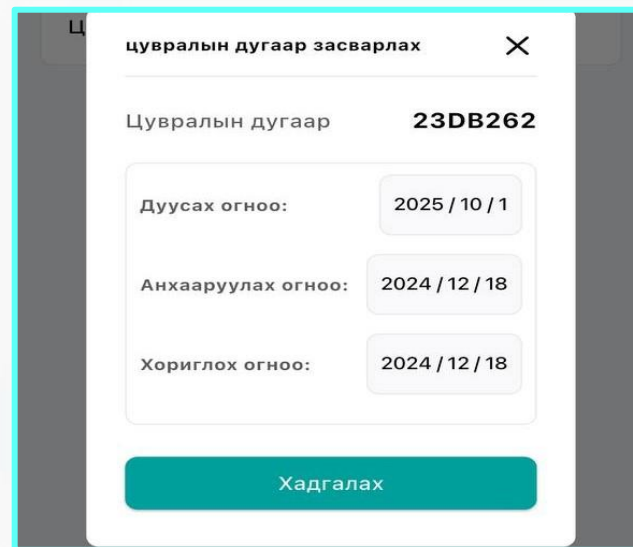
2.1 Цувралын дугаар үүсгэх/засах:



Цувралын дугаар товчин дээр дарж цувралын нэр харах ба тоо хэмжээг оруулаад хадгална.

Хэрвээ дуусах, анхааруулах, хориглох огноогүй цуврал дээр тооллого хийсэн бол аппликэйшн цувралын анхааруулах огноог өнөөдрөөр тооцон автоматаар дуусах огноог тооцно.

Тухайн цувралын огнооны мэдээллийг засах товч ашиглан өөрчлөх боломжтой.



2.1 Цувралын дугаар үүсгэх/засах:

Цувралын дугаар нэмэх

Шинээр үүсгэх Сонгох

Цувралын нэр

Дуусах огноо: 2024 / 12 / 18

Анхааруулах огноо: 2024 / 12 / 18

Хориглох огноо: 2024 / 12 / 18

Үүсгэх

Илэрцэд гарч ирсэн цувралаас өөр цуврал дээр тооллого хийсэн бол цувралын дугаар нэмэх дээр дарж шинэ цуврал үүсгэх болон бараанд бүртгэлтэй цувралуудаас сонгоод тоо хэмжээ оруулах боломжтой.

Цувралын дугаар нэмэх

Шинээр үүсгэх Сонгох

Цувралын нэр сонгох

XX9090

Үүсгэх

Барааны цуврал бүрээр тоолсон тоог оруулаад хадгалах дарна уу.

Цувралын дугаар

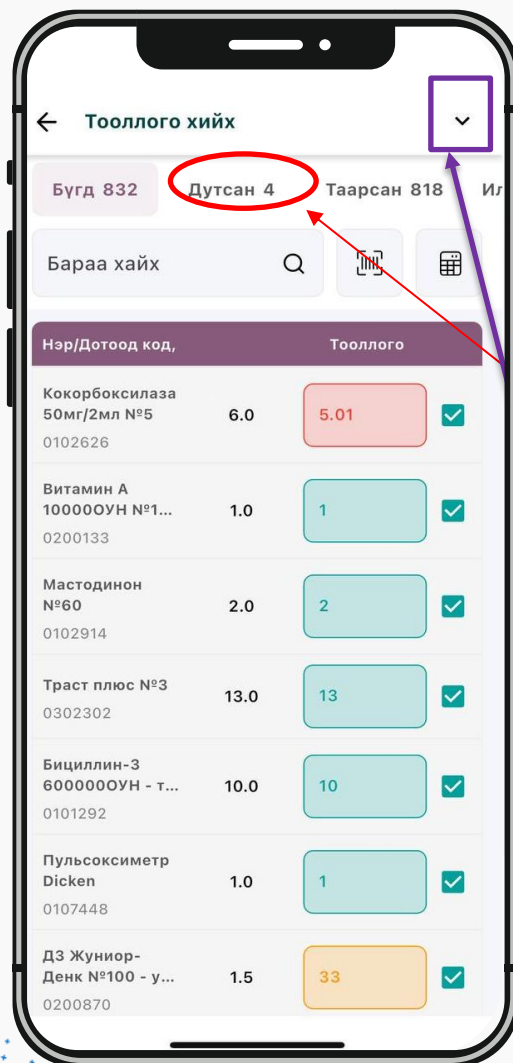
Цувралын дугаар 23DB262 3.0 2

Цувралын дугаар 2025/12/18 0.0 1

Цувралын дугаар нэмэх

Хадгалах

2.1 Бусад тооллого хийх

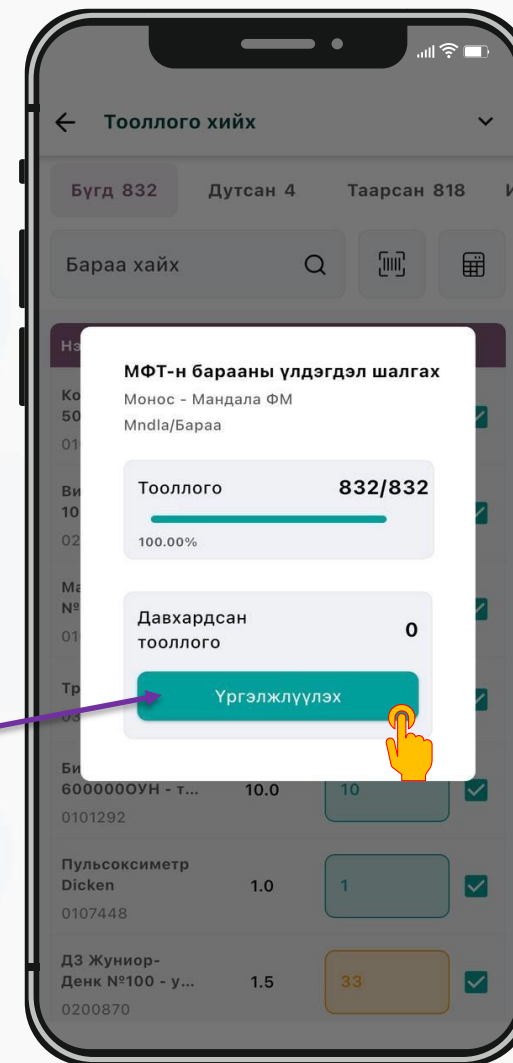


Тооллогоор МФТ-н нийт 832 бараа тоолсон бөгөөд:

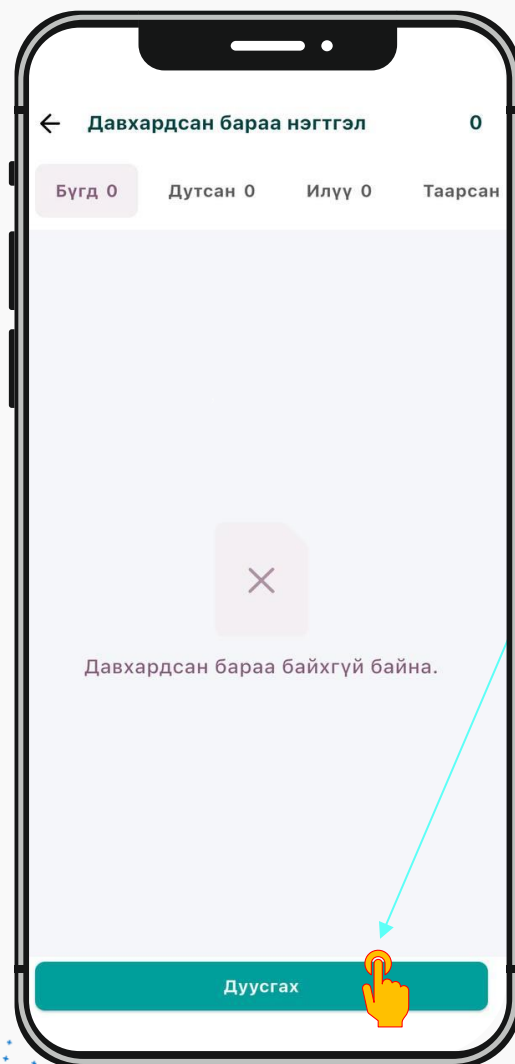
- **Дутсан:** Улаан өнгөөр
- **Илүү:** Шар өнгөөр
- **Таарсан:** Ногоон өнгөөр тус тус харагдаж байна.

Барааны жагсаалтаас өнгөөр ялган танихаас гадна, дээд хэсэгт буй дутсан, илүү, таарсан табаас багцалж харах болон засах боломжтой.

Тооллогоо дуусгахдаа баруун дээд булан дээрх сум дээр дарахаар дараах цонх нээгдэнэ.
832 бараанаас 832-г тоолсон тул тооллогын явц 100% давхар тооллого үүсээгүй 0 гэж харагдаж байна.

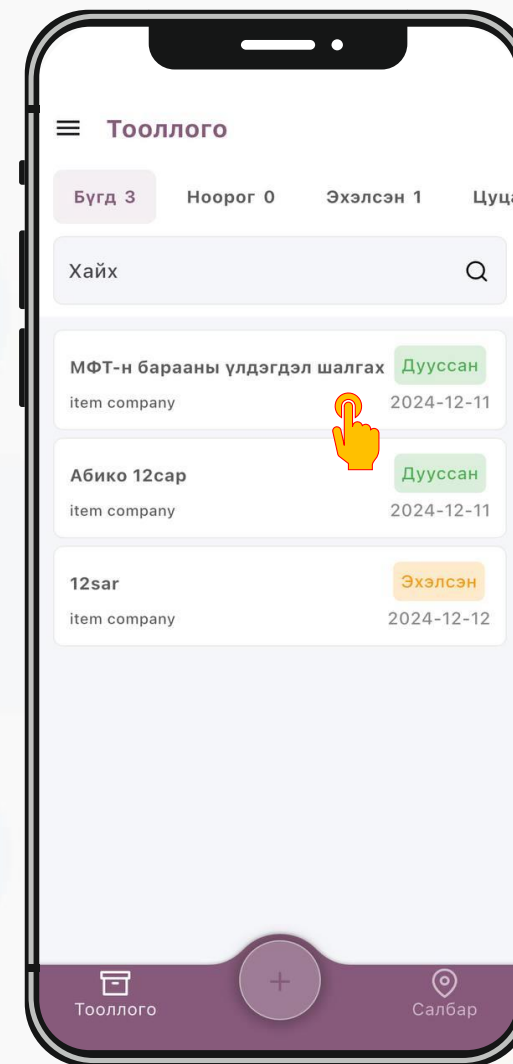


2.1 Бусад тооллого хийх

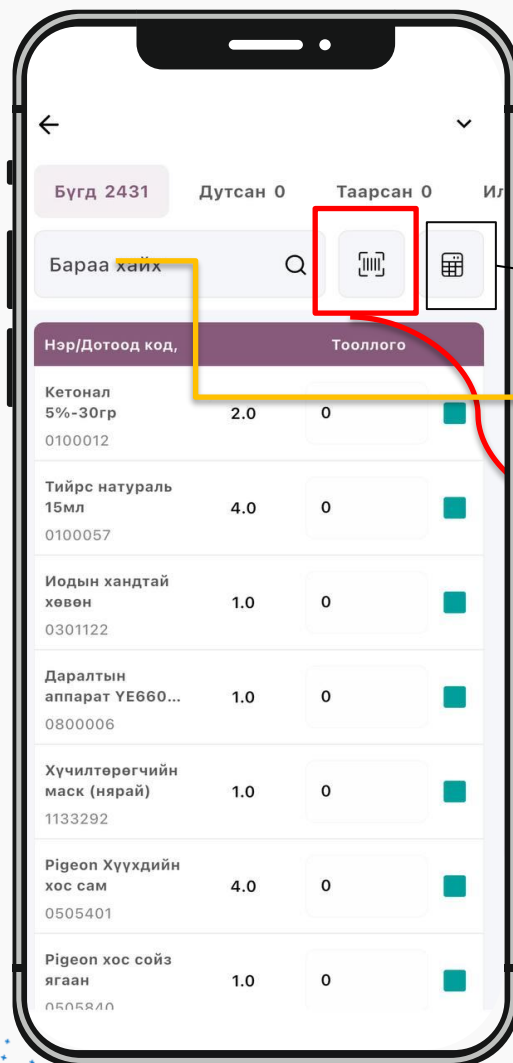


Уг тооллогод 1 байрлал дээрх 832 барааг 1 ажилтан тоолсон тул одоогоор давхар тооллого үүсээгүй байна. Бодит байдал дээр 1 агуулах дээр олон физик байрлал байж болох ба олон ажилтан зэрэг 1 барааг олон байрлалд тоолох боломжтой. Энэ тухай бид удахгүй үзэх болно. Харин одоогийн тооллогоо дуусгах дээр дарж тооллогыг дуусгах боломжтой.

Дууссан тооллого маань дараах байдлаар харагдах бөгөөд тооллого дээрээ товшиж барааны тоолж дууссан эцсийн тоо хэмжээ болон цувралын мэдээлэлтэй танилцах боломжтой.



2.2 Сарын эцсийн тооллого хийх

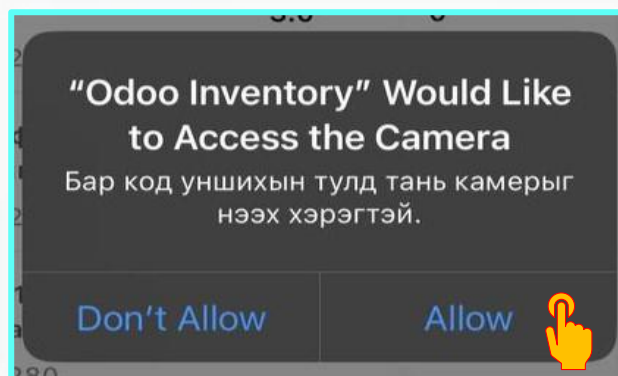


Сарын сүүлийн тооллогын төрлийг сонгон тооллого хийхэд тухайн сонгосон агуулах дээрх бүх үлдэгдэлтэй барааг илэрцэд жагсаалт хэлбэрээр харуулна.

Барааны савлагааны тоонд суурилж тоо хэмжээг тооцоолно.

Барааг дотоод кодоор нь хайна.

Барааг баркод буюу зураасан кодоор хайна. Уг товчин дээр анх дарх үед доорх асуулт гарах бөгөөд "Allow" дарж камер ашиглах зөвшөөрөл өгнө.



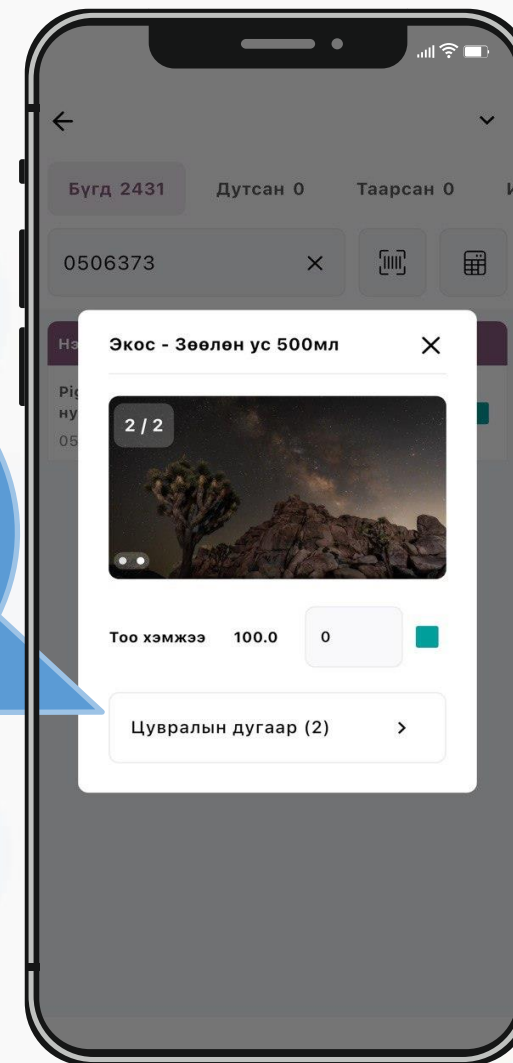
2.2 Сарын эцсийн тооллого хийх



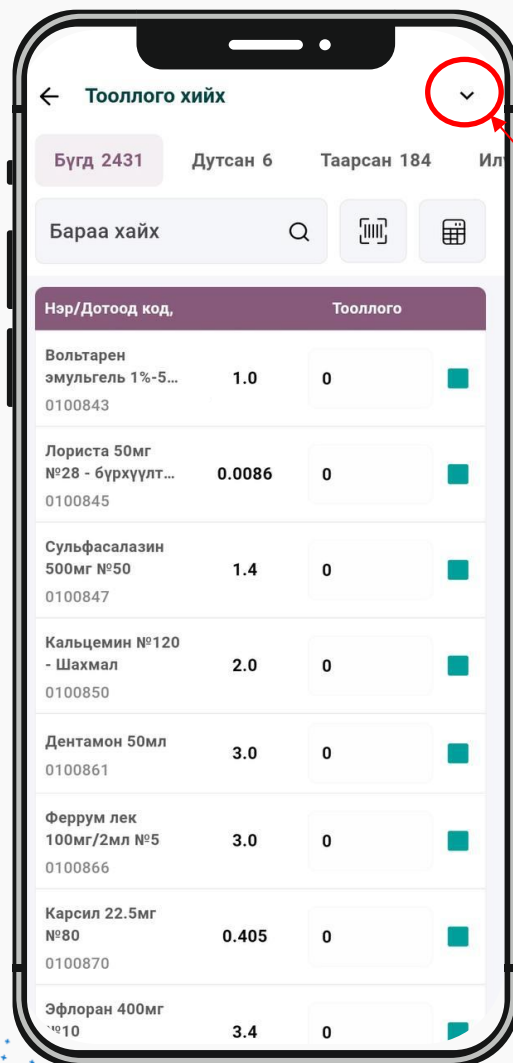
Барааны баркодыг амжилттай уншсан тохиолдолд тухайн барааны мэдээллийг харуулах үндсэн хуудасруу шилжинэ.

Уншуулсан баркод маань
ЭКОС - Зөөлөн ус 500мл барааных байна.
Тооллого хийж буй агуулах дээр уг бараа 2 цувралын
дугаар дээр үлдэгдэлтэй байгаа бөгөөд бодит тоо
ширхэгийг цувралын дугаар дээр дарж тус бүрд нь зөв
тоогоор оруулна. Эсвэл өмнө үзсэнчлэн шинэ цуврал
үүсгэх болон байгаа боломжит цувралуудаас сонгож
тоо хэмжээг оруулах боломжтой.

! Санамж: Агуулахд үлдэгдэлгүй барааг баркод
уншигчаар хайх боломжгүй юм. Баркод уншигчаар
явагдаж байгаа тооллогын жагсаалтад ороогүй
барааны илэрц гарч ирэхгүй гэдгийг анхаараарай.



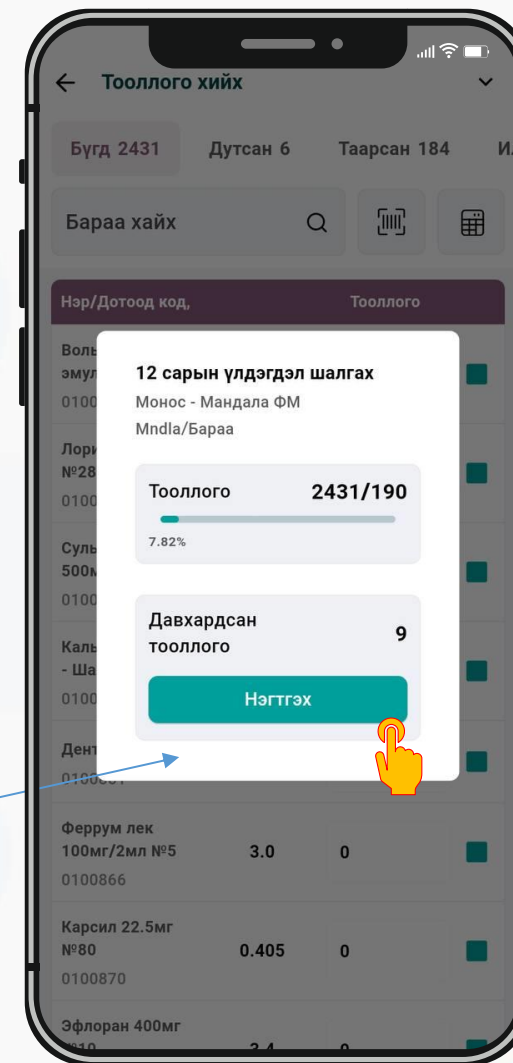
2.2 Сарын эцсийн тооллого хийх



Барааны тоолсон тоо хэмжээг оруулаад тоолж дууссан гэж үзвэл тооллогын ерөнхий цонхийг нээнэ.

Сарын эцсийн тооллогоор нэг агуулахын хэд хэдэн физик байрлалд өөр өөр ажилтан нэг барааг тоолох боломжтой ба энэ удаагийн тооллогоор 2 ажилтан салбарынхаа 2 өөр давхарт зэрэг тоолсон гэж үзье.

Нийт 190 бараа тоолсон бөгөөд үүнээс 9 бараа нь давхар тоологдсон байна. Нэгтгэх дээр дарж давхар тоолсон барааны мэдээлэлтэй танилцъя.



2.2 Сарын эцсийн тооллого хийх

← Давхардсан бараа нэгтгэл 9

Бүгд 9 Дутсан 0 Илүү 9 Таарсан

Pigeon хос сойз ягаан 0505840	1.0	2.0
tester	1.0	
Номин-Эрдэнэ	1.0	
Тийрс натураль 15мл 0100057	4.0	8.0
tester	4.0	
Номин-Эрдэнэ	4.0	
Даралтын аппарат ҮЕ660В залгууртай 0800006	1.0	2.0

Дуусгах

Нийт 9 барааг давхар тоолсон бөгөөд уг 9 бараа нь агуулах дээрх үлдэгдэл тоо хэмжээнээсээ илүү тоотой тоологдсонг харуулж байна.

Тухайлбал [0505840] Pigeon хос сойз ягаан барааны агуулах дээрх үлдэгдэл 1 байсан бөгөөд уг тооллогоор 2 болгон тоолсон байна. Ө.Х tester болон Номин-Эрдэнэ гэсэн 2 ажилтан тус бүрийн давхартаа 1-г тоолсон гэсэн үг.

Давхардсан барааг нэгтгээд дуусгах товч салбарын эрхлэгчид харагдах бөгөөд салбарын эрхлэгч болон менежерүүд тооллогыг зөв гэж үзвэл дуусгах товч дарна. Энгийн ажилтнуудад дуусгах товч харагдахгүй.

← Давхардсан цуврал нэгтгэл

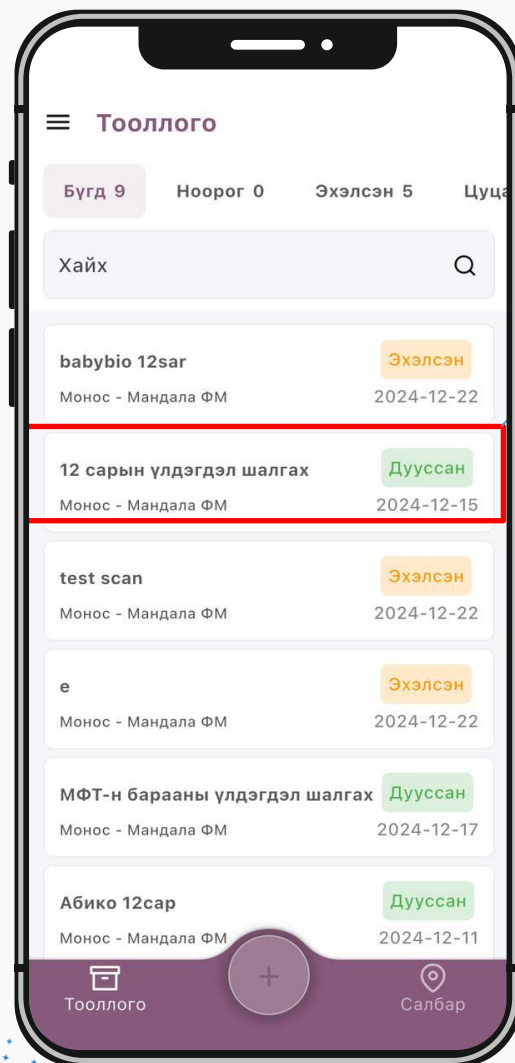
Pigeon хос сойз ягаан

1.0	2.0
tester	1.0
default	1.0
Номин-Эрдэнэ	1.0
default	1.0

Дуусгах

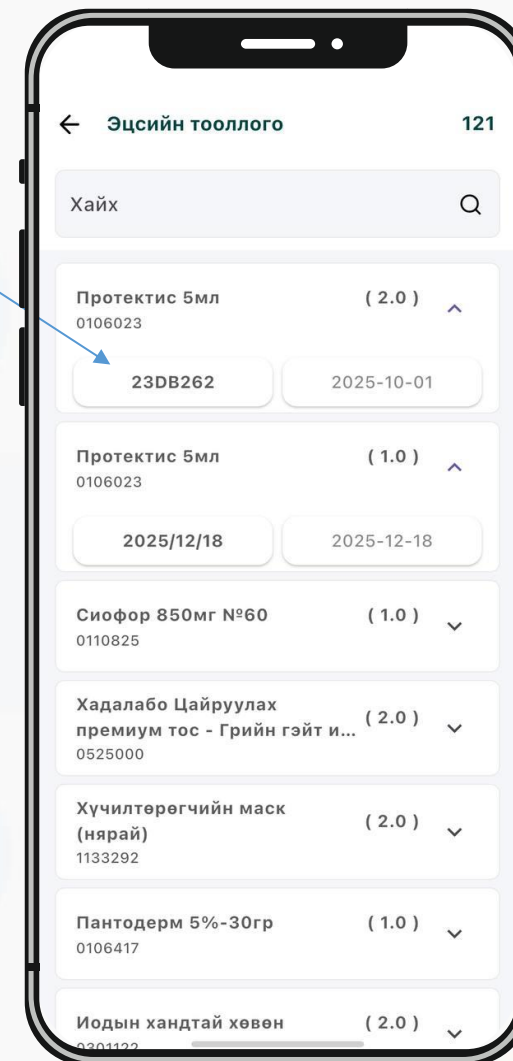
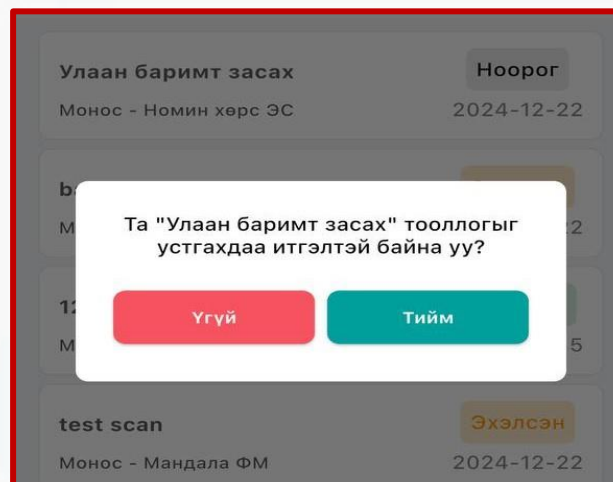
Барааны мөр дээр дарахад тоолсон цувралын мэдээлэл дараах байдлаар харагдана. Ажилтан тус бүр default нэртэй цуврал дээр 1-г тоолсон байна.

2.2 Сарын эцсийн тооллого хийх



Дууссан тооллого дээр дарж тоолсон барааны мэдээллийг шалгах боломжтой. Үүнд барааны дотоод код, нэр, тоолсон цуврал болон цувралын дуусах огноог харуулна.

Ноорог төлөвтэй тооллогыг устгах боломжтой бөгөөд тооллогын нэр дээр удаан дарж устгана.



АНХААРАЛ ХАНДУУЛСАНД БАЯРЛАЛАА