





























| A ESTIMER | A FAIRE 6 | EN COURS | A MERGE | HOMOLOGATION | FINI 15  |
|-----------|--|----------|---------|--------------|--|
| | <div> Conception de l'interface utilisateur pour l'inscription <div> <div>ADVANCED-FUNCTIONALITIES</div> <div>BASIC-FUNCTIONALITIES</div> </div> <div> <div> KAN-5</div> <div> </div> </div> </div> | | | | <div> Implémentation de l'interface utilisateur pour l'inscription <div> <div>BASIC-FUNCTIONALITIES</div> <div>BASIC-FUNCTIONALITIES</div> </div> <div> <div> KAN-6</div> <div> </div> </div> </div> |
| | <div> Conception de l'interface utilisateur pour la connexion <div> <div>ADVANCED-FUNCTIONALITIES</div> <div>BASIC-FUNCTIONALITIES</div> </div> <div> <div> KAN-8</div> <div></div> </div> </div> | | | | <div> Implémentation de la fonctionnalité d'ajout de photo de profil via la caméra <div> <div>BASIC-FUNCTIONALITIES</div> </div> <div> <div> KAN-13</div> <div>  </div> </div> </div> |
| | <div> Conception de la page de la liste des chaussures sur Figma <div> <div>ADVANCED-FUNCTIONALITIES</div> </div> <div> <div> KAN-19</div> <div></div> </div> </div> | | | | <div> Implémentation de l'ajout de chaussures au panier et récupération du panier utilisateur <div> <div>BASIC-FUNCTIONALITIES</div> </div> <div> <div> KAN-26</div> <div>  </div> </div> </div> |
| | <div> Conception de la page de description de la chaussure avec le bouton "Ajouter au panier" sur Figma <div> <div>ADVANCED-FUNCTIONALITIES</div> </div> <div> <div> KAN-21</div> <div></div> </div> </div> | | | | <div> <div>Projet accessible via codemagic</div> <div> <div>PREREQUIS</div> <div>PREREQUIS</div> </div> <div> <div> KAN-4</div> <div>  </div> </div> </div> |
| | <div> Conception de la page du panier avec la liste des chaussures et bouton "Payer" sur Figma <div> <div>ADVANCED-FUNCTIONALITIES</div> </div> </div> | | | | <div> Implémentation de l'interface utilisateur pour la connexion <div> <div>BASIC-FUNCTIONALITIES</div> <div>BASIC-FUNCTIONALITIES</div> </div> <div> <div> KAN-9</div> <div> </div> </div> </div> |

☒ KAN-22

Conception de la page de profil avec la possibilité de mettre une photo de profil sur Figma

ADVANCED-FUNCTIONALITIES

☒ KAN-23

+ Créer un ticket

Créer un README

PREREQUIS PREREQUIS

☒ KAN-3

Utiliser les règles de lint dans le fichier analysis_options

PREREQUIS PREREQUIS

☒ KAN-2

Implémentation de la modification des informations utilisateur avec gestion de la photo de profil sur Firebase

BASIC-FUNCTIONALITIES

☒ KAN-24

Ajout de rôles pour les utilisateurs

BASIC-FUNCTIONALITIES

☒ KAN-12

Implémentation de l'ajout d'une paire de chaussures dans la base de données avec gestion des tailles et de la photo

BASIC-FUNCTIONALITIES

☒ KAN-25

Vous devez utiliser un système de gestion d'état global (Redux, BloC, Provider, GetX,...)



BASIC-FUNCTIONALITIES

✓ KAN-14



Implémentation de l'animation "Mettre dans le panier" sur la carte produit lors d'un clique sur l'icone "cart"

BASIC-FUNCTIONALITIES

✓ KAN-15



Refonte graphique connexion

BASIC-FUNCTIONALITIES

✓ KAN-27



Refonte graphique de la page
Création de chaussures

BASIC-FUNCTIONALITIES

✓ KAN-28



Ajout des icones
correspondantes dans
l'application

BASIC-FUNCTIONALITIES

✓ KAN-29



+ Créer un ticket