

Instalação Python

1. BASTA APENAS CLICAR NO LINK:

<https://www.python.org/ftp/python/3.12.6/python-3.12.6-amd64.exe> este link leva direto pro download correto para o seu computador

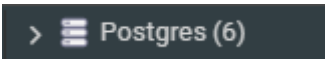

OBS: Detalhes serão aplicados com ajuda do desenvolvedor. Isso é apenas para acelerar o processo.


PostgreSQL

1. Instel o postgreeSQL por este link:

<https://sbp.enterprisedb.com/getfile.jsp?fileid=1259129> irá fazer download do software correto!

2. Assim que prosseguir com a instalação e ter colocado uma senha para o seu

banco local,  você vai dar de cara com o grupo dos bancos de dados, basta apenas expandir:  e derá de cara com o grupo de banco de dados LOCAIS, logo após. Basta apenas clicar com botão direito e selecionar a opção create:



Crie sua database com nome de JackJonnyDB

OBS: Isto é apenas um documento para passos iniciais. Passos mais complexos como configuração DENTRO da aplicação será feito sob vigilância do desenvolvedor com o cliente.