



# **The Final Melon**

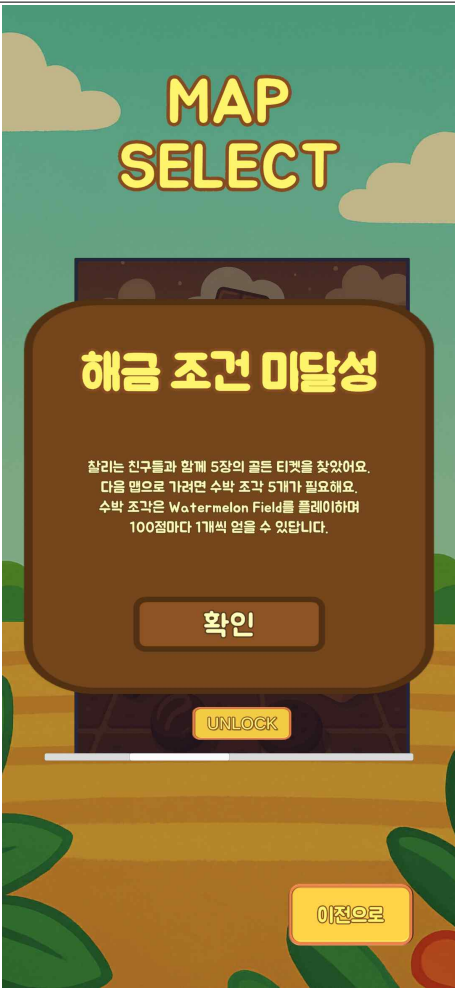
## **사용자 매뉴얼**

**작성자 : 배근준**

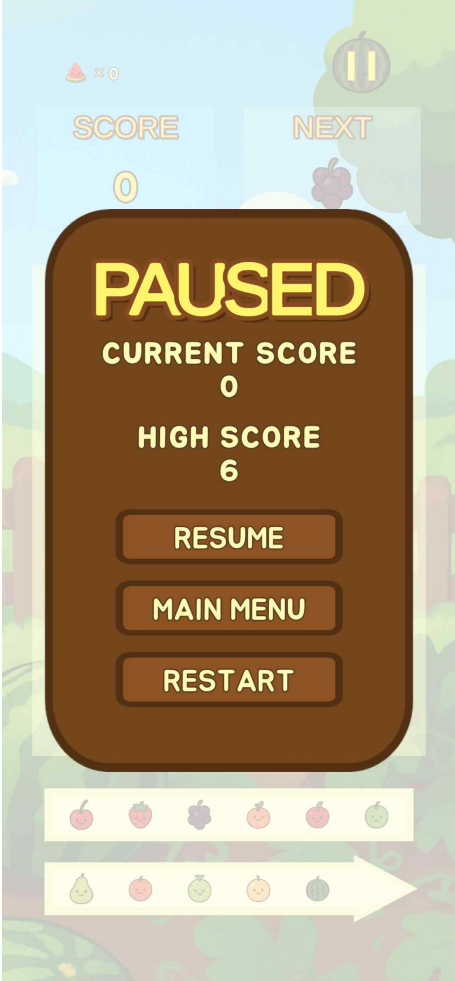
페이지 분류	설치 방법
화면	
설명	<p>1. 설치 방법</p> <ul style="list-style-type: none"><li>- 본 앱은 현재 Google Play 비공개 테스트를 통해 제공되고 있습니다.</li><li>- 테스트에 참여하기 위해서는 테스터의 Google 이메일 주소를 미리 수집하여 등록하는 과정이 필요합니다.</li><li>- 등록이 완료된 테스터는 초대 링크를 통해 앱을 다운로드할 수 있으며, 일반적인 Google Play 앱 설치와 동일한 방식으로 설치가 진행됩니다.</li></ul>

페이지 분류	오프닝 화면
화면	
설명	<p>1. 게임 시작</p> <ul style="list-style-type: none"><li>- Play 버튼을 클릭하여 맵 선택 화면으로 전환</li></ul>

페이지 분류	맵 선택 화면
화면	
설명	<ol style="list-style-type: none"><li>1. 게임 시작 기능<ul style="list-style-type: none"><li>- Play 버튼을 클릭하여 게임 시작</li></ul></li><li>2. 맵 선택 기능<ul style="list-style-type: none"><li>- 맵 카드를 좌우로 드래그하면 맵 선택 가능</li></ul></li><li>3. 돌아가기 기능<ul style="list-style-type: none"><li>- 이전으로 버튼을 눌러 오프닝 화면으로 전환</li></ul></li></ol>

페이지 분류	맵 선택 화면
화면	
설명	<p>1. 맵 해금 기능</p> <ul style="list-style-type: none"><li>- 조각을 모으고 해금 달성한 후, Unlock 버튼을 누르면 맵 해금 가능</li><li>- 위 그림은 해금 조건 미달성 시 화면에 표시되는 문구</li></ul>

페이지 분류	게임 화면
<p>화면</p>	
<p>설명</p>	<ol style="list-style-type: none"> <li>1. 과일 드롭 기능 <ul style="list-style-type: none"> <li>- 화면을 누르면 과일을 이동시킬 수 있으며, 원하는 위치에서 과일을 드롭함</li> </ul> </li> <li>2. 일시정지 기능 <ul style="list-style-type: none"> <li>- 화면 우측 상단의 일시정지 버튼을 눌러 게임 일시 정지</li> </ul> </li> </ol>

페이지 분류	일시정지 화면
화면	 A screenshot of a game's pause screen. The background is a colorful, cartoonish landscape with green hills, a blue sky, and a sun. In the center, a large brown rounded rectangle contains the word "PAUSED" in large yellow letters. Below it, "CURRENT SCORE" is followed by "0", and "HIGH SCORE" is followed by "6". At the bottom of this rectangle are three buttons: "RESUME", "MAIN MENU", and "RESTART". Above the "PAUSED" text, there are two smaller boxes: "SCORE" with "0" below it, and "NEXT" with a small fruit icon below it. At the top left, there is a small icon of a fruit with "x0" next to it. At the top right, there is a pause icon (two vertical bars) inside a circle. At the bottom of the screen, there are two horizontal rows of fruit icons. The top row has six icons: a red apple, a red apple, a purple grape, a red apple, a red apple, and a green apple. The bottom row has five icons: a green apple, a red apple, a green apple, a red apple, and a green apple, followed by a large white arrow pointing to the right.
설명	<ol style="list-style-type: none"><li>1. 게임 재개 기능<ul style="list-style-type: none"><li>- Resume 버튼을 눌러 게임 재개</li></ul></li><li>2. 메인 메뉴 기능<ul style="list-style-type: none"><li>- Main Menu 버튼을 눌러 오프닝 씬으로 전환</li></ul></li><li>3. 게임 재시작 기능<ul style="list-style-type: none"><li>- Restart 버튼을 눌러 게임 재시작</li></ul></li></ol>