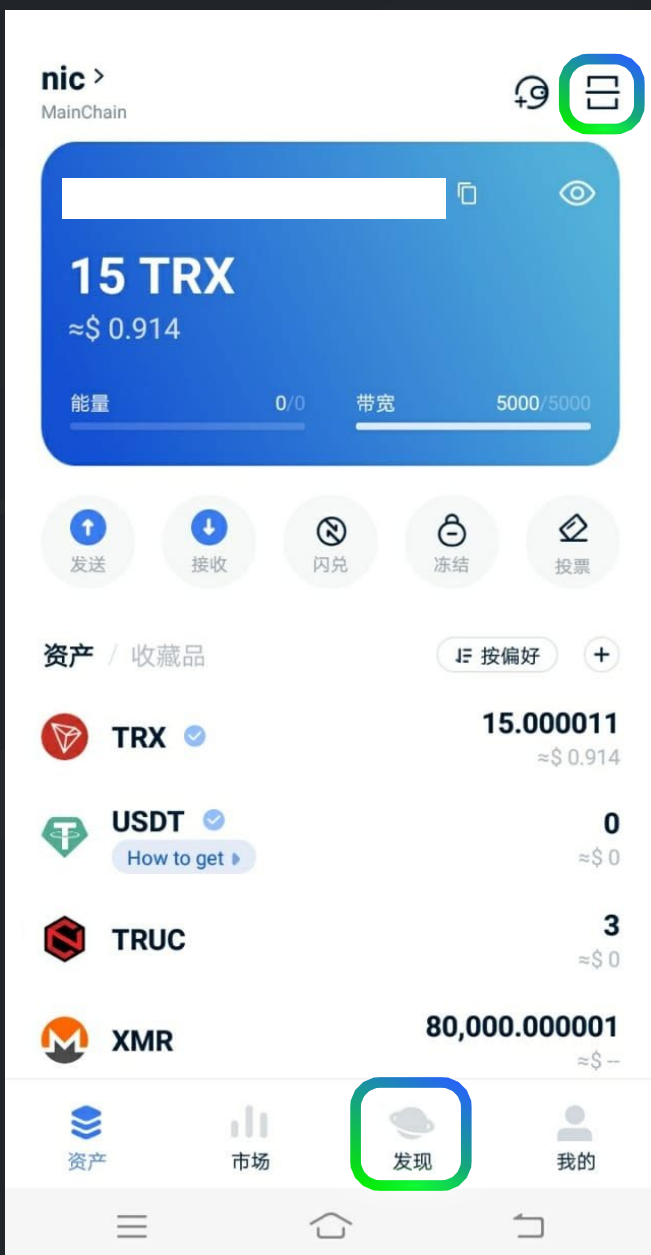




CFROG X TRX 空投激活指南

Tronlink Pro



第一步


进入 Dapp 页面

可选择点击右上角扫描或点击发现, 复制链接进入 **Dapp**

选项:

- 1) 选择扫描会直接进入 Dapp 页面
- 2) 选择复制链接将进入输入地址页面

温馨提示: 请您在领取空投钱包内, 存有少量 TRX, 约 5-10 TRX, 作为领取空头白名单的矿工费。



第一步

在此处输入或粘帖此链接
<https://www.crazyfrog.io/index.html>

(选择扫描者忽略此页)



第一步

点击显示链接进入 Dapp 页面

(选择扫描者忽略此页)



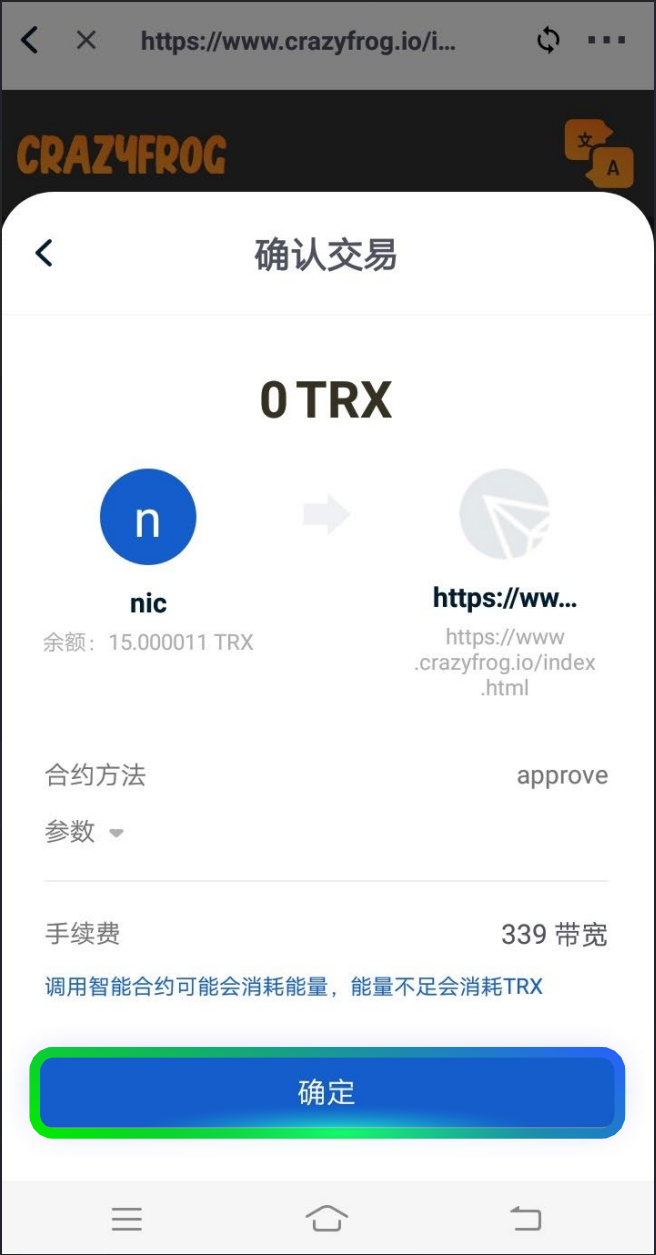
第二步

点击领取 CFROG 空投领取空投

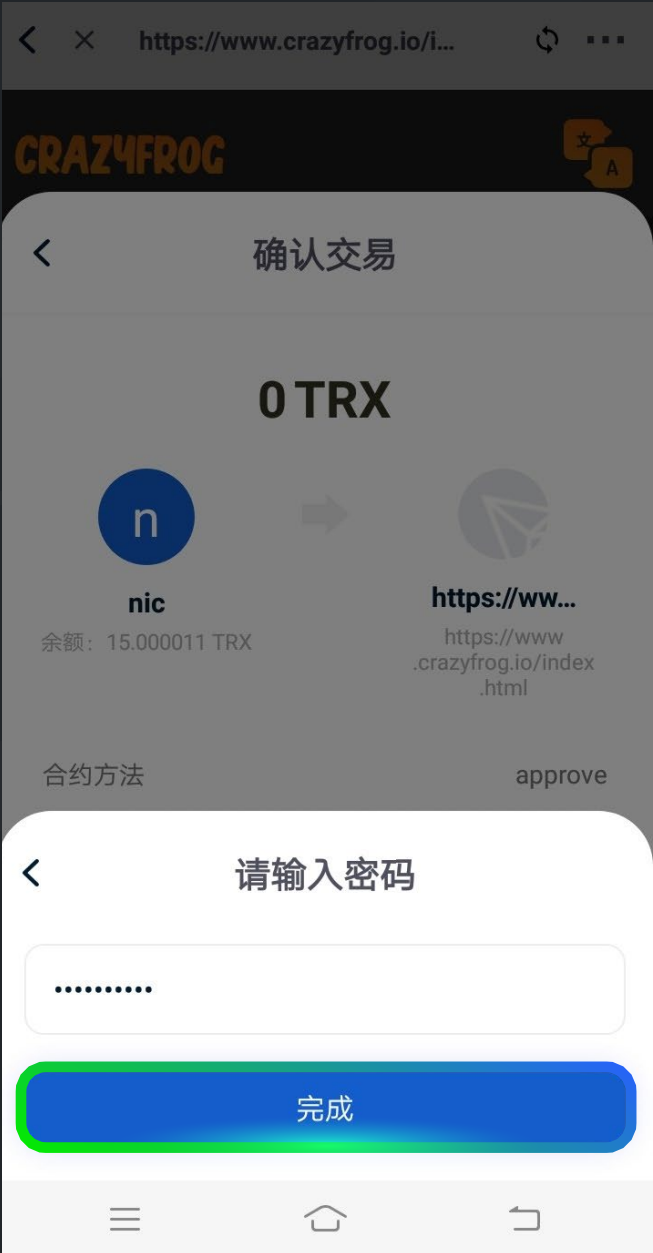


第三步

选择快捷模式并点击继续



点击确定



输入密码并点击**完成**

恭喜完成领取空投!



谢谢



CRAZYFROG